

Leichter Irodatechnika Kft

2200. Monor, Virág u. 39. tel./fax: +36-29-410-550 email: leichter@leichter.hu

Számlázóprogram Androidra

Ebben a kézikönyvben egy Android 5.0 feletti operációs rendszeren futó számlázó alkalmazásról lesz szó, amivel a NAV 2020.07.01 utáni kötelező számlafeltöltését is elvégezheti. A program egyszerűsített, kp és átutalásos számla elkészítésére alkalmas, bruttó árral dolgozik, a lehető legkevesebb felesleges adat bevitelével.

A program regisztrálás nélkül is működik, ekkor a NAV feladás csak a tesztfelületre ad fel számlákat. A demó módot a menüpontok háttérben megjelenő 'demó mód' szöveg jelzi.

A program regisztrálása a cégalapítás kitöltése után regisztráció kéréssel történik. A regisztráció kérés egy cég adatokat tartalmazó állomány elküldését jelenti a program forgalmazója felé. A forgalmazó által készített válasz regisztrációs állományt a programmal be kell olvasztani (automatikusan letöltve a gyártó tárhelyéről), ami után teljes értékű NAV feladás készíthető.

A program kezelése egyszerű, a [saját cégalapítás](#) és [NAV regisztrációs adatok](#) (A regisztrálás menetéről kimerítő leírás található a NAV oldalán:

https://onlineszamla.nav.gov.hu/tajekoztatas_a_regisztraciorol) bevitel után máris kezdheti a számlázást. Számlakészítés közben, vagy előzőleg felvitt termék és partneradatok kiválasztása csak egy kattintás. A program az elkészített számlát azonnal nyomtatja és internetelérés esetén felküldi a NAV-nak. Internetelérés nélkül az elkészített számlákat tárolja és hálózati kapcsolat létrejöttkor a NAV feladást elkészíti. A számlákról kimutatást jelenít meg és csv formátumban exportál is az RLB könyvelőprogramba.

A program az 1.0.44 verziótól kezdődően induláskor figyelmeztet, ha új verzió érhető el. Ezeket érdemes is telepíteni, mert hibajavítások, vagy a használatot kényelmesebbé tevő funkciókkal gazdagodhat!

A program telepítése

A program telepítője ingyenesen letölthető a www.leichter.hu oldalról, az LSZÁMLA menüpontból. Itt megtalálható egy rövid videó is a számlázás menetéről és ez a leírás. Ha android készülékre töltjük le, akkor vigyázzunk arra, hogy legalább 5.0 verziójú legyen, különben a NAV kommunikáció nem fog működni. Figyelni kell arra is, hogy egyes androidos készülékek böngészője szereti a telepítőprogramot zip fájlként menteni, így a letöltött telepítőre koppintva nem a telepítés indul el, hanem megjelenik a letöltött fájl tartalma. Ilyenkor a letöltött telepítőt könnyen átnevezheti .apk-ra. A telepítéshez előtt még be kell állítani, hogy az android engedélyezze idegen forrásból származó programok telepítését és ha mindezzel végeztünk, akkor az induló program háttértár elérését. A program demó módban indul el, ami semmilyen korlátozást nem tartalmaz, kivéve, hogy a számla fejléce DEMÓ SZÁMLA lesz. A programban tetszőleges számú terméket, partnert és saját céget vihet fel. Igen, ha több saját cége van, akkor azt külön-külön is képes kezelni a program, de a terméktörzs és a partnertörzs közös minden cég esetén!

A demó módban a program a NAV teszt felületére is felküldi a számlákat, ebben sincs korlátozás. Arra kell csak figyelni, hogy ilyenkor a programba a [NAV tesztfelületén kell regisztrálni](#) és több cég esetén ezt mindegyik cégre külön kell elvégezni!

Összefoglalásul:

Leichter Irodatechnika Kft

2200. Monor, Virág u. 39. tel./fax: +36-29-410-550 email: leichter@leichter.hu

| | |
|----|---|
| 0. | Az androidos terminálon be kell állítani a saját WIFI adatokat, az időzónát (és esetleg, ha beépített nyomtató van (Alps Q2 típus), akkor a cp852-es kódlapot). |
| 1. | töltse le a telepítő programot - akár közvetlenül az eszközre, amire telepíti - a leichter.hu -ról. (leichter.hu Irszámla->Irszámla demó program, de itt egyéb oktató anyag is van). Egyes androidok a letöltött telepítőnek .zip kiterjesztést adnak, ezt át kell nevezni .apk-ra! |
| 2. | Futtassa a letöltött telepítőt. Előfordulhat, hogy az idegen forrásból telepítést engedélyezni kell. A program hozzáférést kér háttértár írásra, mindenképpen meg kell adni! |
| 3. | Telepítés után indítsa el és azonnal frissítse a programot a törzsek -> beállítások -> program regisztrálása -> program frissítése szerverről gombbal. |
| 4. | Futtassa a telepítőt! |
| 5. | Állítson be egy céget! A törzsek -> beállítások -> cégem menüpontban az új cég gombbal. A mezőket figyelmesen töltse ki, mert az adószám regisztrálás után már csak az utolsó három jegyében módosítható (47.verziótól)! |
| 6. | A cég mentése után menjen vissza a cég adataiba, mintha módosítani akarna, mert most már van ott egy NAV gomb is, amire kattintva beviheti a cég NAV regisztrációkor kapott adatait. A teszt login gombbal ellenőrizze, hogy jól írta-e be? |
| 7. | Most jöhet a regisztrálás (licenz). törzsek -> beállítások -> program regisztrálása. A regisztráció kérése gombot lenyomva ki kell jelölni a cége(ke)t, amire regisztrálni akar, majd a választ gombot lenyomva a program regisztráció kérést indít. A regisztráció a szerveren történik, az eredménye a regisztráció szerverről gomb lenyomásával ellenőrizhető. |

Ha másik céget is felvinne ugyanarra a készülékre, akkor az 5-7 pontokat kell futtatni.

Ha cége adózási módja változik, vagy másik megyébe kerül át, akkor az adószáma utolsó három jegyét szabadon módosíthatja!

Változásjegyzék

| | |
|----------------------|--|
| 2020. szeptember 9. | A változásjegyzék indítása. |
| 2020. szeptember 9. | Mai naptól kezdve egy számlára többféle ÁFA% is felvihető, a kinyomtatott számlára ÁFA összesítő kerül. |
| 2020. szeptember 16. | A NAV regisztrációs felületen látható QR kódot, amiben a regisztrációs adatok vannak, a program már be tudja olvasni. |
| 2020. szeptember 24. | Átutalásos számlát is ki lehet állítani, a saját cég karbantartóban beállítható alapértelmezett naptári nap, a partner karbantartóban is be lehet állítani céghez kapcsolt alapértelmezett naptári napot. Ha mindkettő be van állítva, akkor a partner beállítás számít, ha az nem nulla. Átutalásos számlánál nincs már a kp-nél megszokott 1.5mFt-os figyelmeztetés. Számlák küldhetők emailben, pdf formátummal, vagy adathordozóra másolhatók. |
| | |

Leichter Irodatechnika Kft

2200. Monor, Virág u. 39. tel./fax: +36-29-410-550 email: leichter@leichter.hu

| | |
|--------------------|---|
| 2020. október 1. | A cég NAV regisztrációs adatait a NAV oldalon megjelenő QR kódnak megfelelően ki is lehet nyomtatni, hogy második, harmadik... számlázónkba ne kelljen kézzel beírni. |
| 2020. október 8. | A programban használhat bluetooth-os vonalkódolvasót is. Ezért a terméktörzsbe a cikkek / partnerek mellé felvihet vonalkódot, amit számlázáskor a termékek / partnerek azonosítására, egyszerű bevitelére használhat. A programban a termék és partnertörzset exportálhatja csv formátumban (utf8 kódolással), ezt kimásolhatja adathordozóra vagy elküldheti emailben és az újonnan telepített LSZÁMLA számlázójában beolvashatja, hogy könnyebb legyen az indulás! |
| 2020. október 17. | Cégenként beállítható tetszőleges szöveg és kép (logó), ami a számlára kerül kinyomtatásra. |
| 2020. október 19. | NAV adatszolgáltatás XML készítése, amit könyvelőprogramok adatátadásához is használhat! A partnertörzs kapott egy külön megjegyzés mezőt, amit számlázáskor partnerazonosításra is fel lehet használni. E mező sehol nem jelenik meg (számla, listák, stb.) Ezzel együtt egy partnert tehát háromféleképpen lehet kiválasztani, a neve alapján, vonalkóddal a partnerkód alapján és a megjegyzésbe írt szöveg(darab) alapján. |
| 2020. október 28. | Cég email beállításnál új user mező, hogy a nem gmailes címeket is használni lehessen. |
| 2020. december 05. | NAV API 3.0 programozása |
| 2021. február 21. | Rendelés karbantartó, raktárkód, terméktörzs módosítás, stornózás módja beállítások (opcionális) |
| 2021. február 23. | Kommunikáció a windowsos programmal (opcionális) |
| 2021. április 4. | Kommunikáció weben keresztül, távoli eléréssel, fix IP cím segítségével |
| 2021. április 30. | Partner ár kezelése (a windowsos rendszerben van a karbantartója) Engedély beállítási lehetőség a törzsek export/importjára Adatbázis mentés a fenti beállítás szerint titkosítva is. |
| 2021. május 23. | NAV feladás státuszának csoportos lekérdezése |
| 2021. május 31. | Súlykódos vonalkód kezelése |
| 2022. május 17. | 2022 május 30-tól a Gmail beszünteti a kevésbé biztonságos alkalmazások támogatását, így a programból a levélküldés is módosításra szorul, ha gmail fiók van beállítva. Ez csak a fiók kétlépcsős azonosításának beállításából és alkalmazásjelszó generálásából áll. A kapott alkalmazásjelszót kell az aktuális gmail jelszó helyett beállítani. Erről bővebben egy internetes blogbejegyzésben, ide kattintva olvashat. |
| 2022. december 15. | A céges extra karbantartóba bekerült egy mező, amiben megadhat egy % kulcsot, amit a program bankkártyás fizetés esetén a számla végösszegére rászámol és egy Tranzakciós díj tételsorba rátesz a számlára – a bankkártyás tranzakciós költség kompenzálására. A számla készítésekor amikor ezek a feltételek fennállnak figyelmeztető üzenet jelenik meg. Az első ilyen számla készítésekor - ha még nem volt – a cikktörzsbe bekerül egy „TRF+a megadott % kulcs” azonosítójú cikk is. A cikk TAM áfakulcsú lesz. |

Leichter Irodatechnika Kft

2200. Monor, Virág u. 39. tel./fax: +36-29-410-550 email: leichter@leichter.hu

A program regisztrálása

A program demó és éles módban is tud működni, akár párhuzamosan is (több cég esetén).

Egy készüléken több saját cég is felvihető. Regisztrálás előtt minden művelet végezhető, de a kinyomtatott számlára a DEMO felirat kerül.

A regisztrálás menete.

| | |
|--|--|
| A programba felvitt egy vagy több saját céggel mindenféle művelet végezhető, a program teljes körűen kipróbálható. | |
| Regisztráláskor ki kell választani melyik cégeket akarja regisztráltatni. Ha több céget is felvitt, akkor nem kötelező mindegyiket regisztráltatni. A regisztráció kérése gomb lenyomására a program a www.leichter.hu oldalra regisztrációkérelmet küld. | |
| | A tárhely fogadja és feldolgozza a regisztrációkérelmet. Ez még nem jelenti azt, hogy a program regisztrálva is lesz! |
| A készülékről a regisztrált állapotig többször is feladhatja a regisztráció kérelmet, nem okoz problémát. A regisztráció a szerverről menüponttal bármikor lekérdezhető a regisztráció állapota. | |
| | A tárhely weblapján a forgalmazó – miután a megrendelő céggel az anyagi kötelezettségeket rendezte – regisztrálja a programot. |
| A készüléken a regisztráció ellenőrzés sikeres: a regisztrált cégekkel ezután éles számlákat állíthat ki, amiket a NAV éles rendszerébe fel is tud küldeni. A cég karbantartóban ellenőrizni kell, hogy a regisztrált cég(ek)nél a NAV adatok az éles felülethez tartoznak-e? Ha nem, akkor azokat kell bevinni! <i>A regisztrált állapot megjelenésekor a program a regisztrált cég demó számláit automatikusan törölni fogja (a partner és termék adatokat nem) és ezentúl a feladás a NAV éles szerverére fog menni!</i> A regisztrált cégek mellett akár demó állapotú céget is tarthat – bár ennek nem sok értelme van. Amennyiben a demó cégnek be van állítva a NAV regisztrációs adata, akkor a demó számlákat a NAV teszt szerverére a program feladja! | |

NAV kommunikáció

A program a számla elkészítése után azonnal megkísérli azt a NAV felületére felküldeni. A felküldés után azonnal lekérdezi azon számlák feldolgozottságát, amelyek állapota éppen nem DONE vagy ABORTED.

A másik ilyen azonnali kommunikációt eredményező menüpont a számla listák, amikor egy számlát stornóz.

A harmadik ilyen pont a NAV -> Számlák küldése menüpont, ahonnan kilépve szintén indul egy NAV kommunikáció, amiben – ha kijelölt számlákat újraküldésre (DONE számlát nem lehet), akkor azokat, egyébként minden még el nem küldött számlát felküld.

A negyedik esetben a NAV -> számlák lekérdezése menüpontban kérhető le kézzel egy-egy számla NAV feldolgozottsági állapota.

Ha éppen nincs internet kapcsolat, akkor a következő kommunikációs kísérlet 13 percenként történik, de a program óránként is megpróbál kommunikálni a NAV szerverével. Amennyiben a program értesül arról, hogy az internet kapcsolat létrejött, akkor is azonnali NAV kommunikációt indít.

FIGYELEM!

Bár a program mindent megtesz annak érdekében, hogy a számlák feltöltésre kerüljenek a NAV szerverére és azok feldolgozottsági státuszát lekérdezze, a felhasználói beavatkozás elkerülhetetlen:

- biztosítani kell, hogy az eszköz legalább naponta egyszer (amikor számla készült, vagy olyan számla van, aminek a státusza még nem DONE vagy ABORTED) rendelkezzen működő internet kapcsolattal
- ellenőrizni kell, hogy a számlák feldolgozottsági státuszát a gép rendben letöltötte (NAV -> számlák lekérdezése menüpontban)

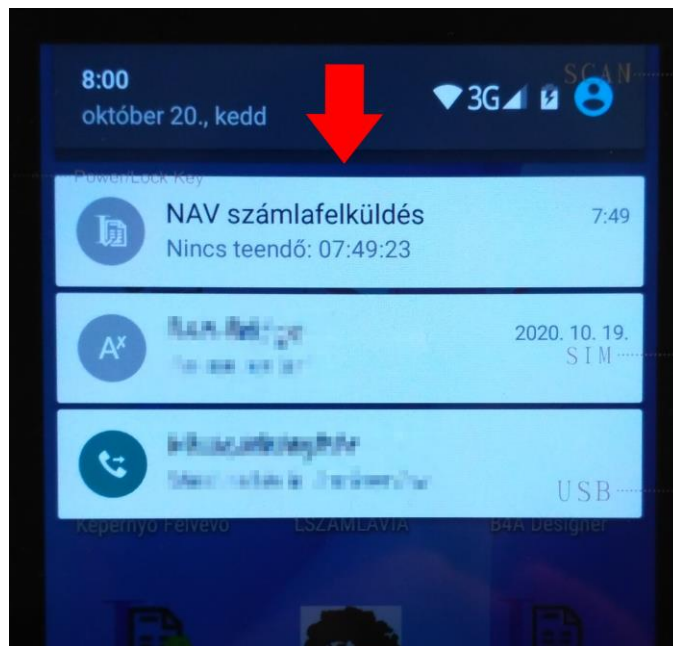
Nem elégíti ki a törvény minden pontját az, hogy a számlát felküldtük a NAV szerverére, a munka azzal zárul, hogy a feldolgozottság státuszát is lássuk!

„Az adatszolgáltatás addig nem tekinthető teljesítettnek, amíg a kliens az aszinkron feldolgozás sikerességéről meg nem győződött és az adott számlához tartozó nyugtaüzenetet meg nem kapta.”

A program az értesítési sávot lehúzva tájékoztat a NAV kommunikáció állapotáról:

Leichter Irodatechnika Kft

2200. Monor, Virág u. 39. tel./fax: +36-29-410-550 email: leichter@leichter.hu



Az állapot a következők egyike lehet:

| | |
|-------------------|--|
| nincs teendő | minden számla fel van küldve és minden számla NAV feldolgozottsága le van kérve |
| (küld:X/Lekér:Y) | X db számlát küldött fel, és Y db számla feldolgozottságát kérte le. X vagy Y egyike nulla is lehet. |
| nincs internet | nincs internet. |
| időzített indítás | a NAV kommunikációs háttérfolyamat éppen elindult |

Leichter Irodatechnika Kft

2200. Monor, Virág u. 39. tel./fax: +36-29-410-550 email: leichter@leichter.hu

Tartalom

| | |
|--------------------------------------|----|
| Számlázóprogram Androidra..... | 1 |
| A program telepítése..... | 1 |
| Változásjegyzék | 2 |
| A program regisztrálása..... | 4 |
| NAV kommunikáció | 5 |
| Főmenü..... | 9 |
| Törzsek..... | 9 |
| Partnereim..... | 10 |
| Termékeim..... | 13 |
| Termékcsoporthajm | 15 |
| Export – Import | 17 |
| Beállítások | 24 |
| Cégem..... | 25 |
| NAV belépési adatok beállítása | 32 |
| Extra adatok megadása | 35 |
| Program regisztrálása..... | 36 |
| Adatbázis mentése | 46 |
| Színbeállítás | 48 |
| Kézikönyv..... | 48 |
| Vissza | 48 |
| Adatcsere..... | 48 |
| Számláz | 50 |
| Számlázás..... | 50 |
| Lekérdez | 66 |
| Listák..... | 69 |
| Navteszt..... | 75 |
| Számlák küldése | 76 |
| Számlák lekérdezése..... | 77 |
| NAV adatszolgáltatás..... | 81 |
| Hibás feladás lekérdezése | 83 |
| Rendelés | 84 |
| Tesztelt nyomtatók..... | 86 |

Leichter Irodatechnika Kft

2200. Monor, Virág u. 39. tel./fax: +36-29-410-550 email: leichter@leichter.hu

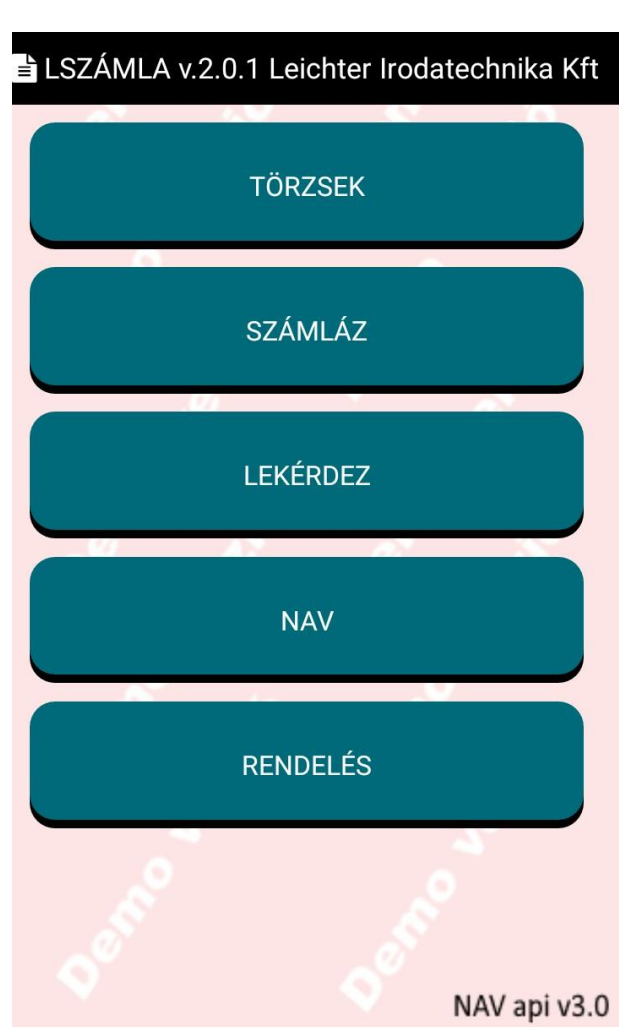
| | |
|---|-----|
| Tesztelt PDA..... | 91 |
| Kevésbé biztonságos alkalmazások hozzáférése..... | 92 |
| NAV kommunikáció ellenőrző | 96 |
| Feladott számlák megtekintése a NAV felületen | 97 |
| Tárgymutató..... | 101 |

Leichter Irodatechnika Kft

2200. Monor, Virág u. 39. tel./fax: +36-29-410-550 email: leichter@leichter.hu

Főmenü

A program indulásakor a főmenü képe jelenik meg.

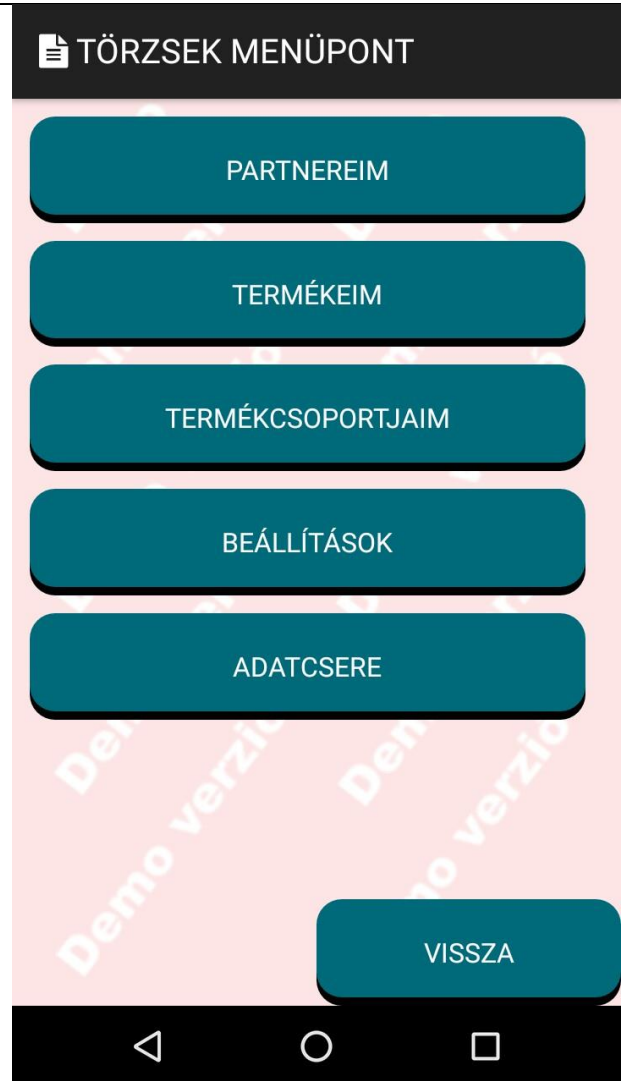
| | |
|--|---|
|  | <p>A főmenü egyes menüpontjaira kattintva hívható elő a megfelelő funkció.</p> <p>A főmenü fejlécén megjelenik a program verziószáma és a választott (vagy egyetlen rögzített) cég neve. Az aktuális céget a legalsó cégváltás menüpontban változtathatjuk meg. A cégváltás gomb csak akkor jelenik meg, ha több saját cég van rögzítve. Ha több céget kezelne, akkor azokat egyenként regisztráltatni kell a program forgalmazójánál!</p> <p>A rendelés gomb csak akkor jelenik meg, ha a program vásárlásakor a viszonteladótól kéri ezt a funkciót!</p> <p>Ha a programot a leichter.hu weblapról töltötte le, akkor a törzsek -> beállítás -> program regisztrálása menüpontban azonnal frissítse, hogy a legfrissebb program verziót használja.</p> |
|--|---|

Törzsek

Ebben a menüpontban találhatók a partnerek és a termékek adatai.

Leichter Irodatechnika Kft


2200. Monor, Virág u. 39. tel./fax: +36-29-410-550 email: leichter@leichter.hu

| | |
|--|---|
|  | <p>A törzsek csak a mindenképpen szükséges adatokat tartalmazzák.</p> <p>A program képes együttműködni a cégünk által fejlesztett windowsos alkalmazással is, ahonnan az adatcsere folyamán a termék és partnertörzseket veszi át és a számlákat küldi el. Ez akkor hasznos, ha egy cégnél több kézi számlázó. A törzsadatok cégszinten közősek, ezért célszerű az összes kézi számlázóban azokat egyformán használni, a keletkezett számlákról pedig cégszintű kimutatásokat készíthetünk.</p> <p>A képernyőn megfigyelhetjük a demó verzió figyelmeztető hátterét is.</p> |
|--|---|

Partnereim

Leichter Irodatechnika Kft

2200. Monor, Virág u. 39. tel./fax: +36-29-410-550 email: leichter@leichter.hu


| | |
|---|--|
| <div> 1 Partnereim</div> <div>Keresés a partner nevére</div> <div><div>Partner neve, címe</div><div>↕</div></div> <div>Új Bt HU Budapest 1123 Temető utca 36 12345678-1-13</div> <div><div>ÚJ PARTNER</div><div>VISSZA</div></div> | <p>A partnerkarbantartó menüpontban elsőként a már rögzített partnerek listája jelenik meg.</p> <p>Ha új partnert akar felvinni, akkor a képernyő alján található <Új partner> gombra kell kattintani, módosítás esetén pedig a választott partner sorára.</p> <p>A partner neve feletti szürke sáv jobb oldalán látható nyilacskás ikonnal Export / Import indítható.</p> |
|---|--|

Leichter Irodatechnika Kft

2200. Monor, Virág u. 39. tel./fax: +36-29-410-550 email: leichter@leichter.hu

PARTNER KARBANTARTÁSA

Partner neve "KERY-AN" KERESKEDELMI ÉS VEN

kódja  országkód HU

☐ Nem adóalany

adószám 20621498-2-42 ?

város BUDAPEST

IRSZ 1151 cím FŐ

közterület UTCA

házsám 29 épület

lépcsőház emelet

ajtó 1 HRSZ

Átut. hány nap 0

MENTÉS **TÖRLÉS** **MÉGSE**

A partner újfelvétel és módosítás képernyője azonos.

A mezők kitöltése értelem szerinti, csak néhányhoz fűzők megjegyzést.

A partner neve, cím és város mezőbe beírt minden szó első betűjét a program nagybetűsre alakítja.

A partner kód nem kötelező, egyedi, szám vagy betű kombináció lehet. Ebben a mezőben a partner egyedi, vonalkódos azonosítóját is beírhatja vagy beolvashatja az eszköz kamerájával, vagy a csatlakoztatott bluetooth olvasóval.

Az országkód kötelező és nagybetűsre lesz alakítva.

A nem adóalany mezőben magánszemély esetén tegyen pipát.

Az adószám nem kötelező (ha nem magánszemély), üresen is maradhat, de ha nem üres, akkor legalább 11 számból álljon és az alábbi formátumú legyen: 99999999-9-99.

Az utolsó két számjegy értéke 02-20, 22-44 vagy 51 legyen.

A cím mezőben csak az utca/tér/stb. neve kerüljön, azt, hogy utca, tér, sor, stb., a közterület mezőben kell írni!

A házsám után következő mezők kitöltése értelem szerinti, de valamelyik mezőben mindenképpen kell írni valamit!

Az utolsó előtti mező a partnerhez rendelhető fizetési határidő beállítása. Ha nincs rá szükség, akkor maradjon 0. Ha céges és partner átutalási nap is be van állítva, akkor a partneré a nyerő. Ez természetesen csak alapérték, számlázáskor ettől mindkét irányban el lehet térni.

A megjegyzés mezőben olyan kiegészítő információ írható, ami nem jelenik meg sehol másutt, de számlázáskor a partnerlista keresőjébe írva szűrhetők a partnerek. Ez pl. egyszerűbb azonosítása lehet egy bonyolult nevű kft-nek.

Az adatok mentése a <Mentés> gombbal történik, a <Törlés> gombot létező


Leichter Irodatechnika Kft

2200. Monor, Virág u. 39. tel./fax: +36-29-410-550 email: leichter@leichter.hu

| | |
|--|---|
| | partneradat törlésére használhatja. Ha olyan partnert töröl, akire már számlázott, azt sem akadályozza meg a program, mivel a számla mellé minden esetben letárolja a partner összes adatát! Ezt a törlési módot mégsem ajánljuk, ez rossz gyakorlat! |
| | |
| | |

Termékeim

Ide kell rögzíteni az értékesíteni szánt termékeket. Csak olyan terméket számlázhat, ami ebben a törzsben benne van! A termékeket számlára teheti egyes vagy többes kiválasztással, a termék mellé írt vonalkód kamerás / bluetooth-os vonalkóddolvasóval, de használhat súlykódos vonalkódot is, amikor a vonalkód első fele azonosítja a terméket, a többi része a súlykód, pl.: 2300010%. A % jel jelenti a súlykódot.

| | | | | | | | | | | | | | | |
|--|-------------|-----|------------|------------|-----|------------|-------------|-----|------------|------------|-----|------------|-------------|-----|
| <div>📄 6 Termékeim</div> <div>Keresés a termékeim között</div> <div>Megnevezés, kód, br. ár, ÁFA% </div> <table><tr><td>bab</td><td>560 /Darab</td><td>27%</td></tr><tr><td>bab</td><td>1500 /Tonna</td><td>27%</td></tr><tr><td>bab</td><td>560 /Darab</td><td>27%</td></tr><tr><td>bab</td><td>1500 /Tonna</td><td>27%</td></tr></table> <div>ÚJ TERMÉK VISSZA</div> | | | bab | 560 /Darab | 27% | bab | 1500 /Tonna | 27% | bab | 560 /Darab | 27% | bab | 1500 /Tonna | 27% |
| bab | 560 /Darab | 27% | | | | | | | | | | | | |
| bab | 1500 /Tonna | 27% | | | | | | | | | | | | |
| bab | 560 /Darab | 27% | | | | | | | | | | | | |
| bab | 1500 /Tonna | 27% | | | | | | | | | | | | |
| <p>A termék karbantartó menüpontban elsőként a már rögzített termékek listája jelenik meg. Ha új terméket akar felvinni, akkor a képernyő alján található <Új termék> gombra kell kattintani, módosítás esetén pedig a választott termék sorára. A táblázatban navigálni a fel-le söpréssel lehet.</p> <p>A termékek feletti szürke sáv jobb oldalán látható nyilacskás ikonnal Export/Import indítható.</p> <p>Amennyiben a cégünk által fejlesztett windowsos alkalmazásból tölti fel a törzsadatokat, beállíthatja, hogy a kézi számlázó kezelője ne vigyen fel és ne módosítson termék adatot! Ilyenkor az <új termék> gomb nem jelenik meg.</p> | | | | | | | | | | | | | | |

Leichter Irodatechnika Kft

2200. Monor, Virág u. 39. tel./fax: +36-29-410-550 email: leichter@leichter.hu

TERMÉK KARBANTARTÁSA

Termék neve A teszt termék


Termék száma T1

MÁS ▼ 000

ME Darab ▼
Darab

Bruttó ár 100

ÁFA 27% ▼

Vonalkód 2800010%  

MENTÉS **TÖRLÉS** **MÉGSE**

Súlykódos vonalkód példa (a fenti képen látható, hogyan kell a termékhez beírni) :



Az ehhez tartozó globális beállítás, ami a fogaskerékre kattintásra nyílik meg:

A termékek újfelvitel és módosítás képernyője azonos.

A mezők kitöltése értelem szerinti, csak néhányhoz fűzők megjegyzést.

A termék nevének kitöltése kötelező. A program itt nem alakítja át a szavak első betűjét nagyra.

A termék száma tetszőleges, betűt - számot tartalmazó azonosító.

A VTSZ mező hossza 2-30 számjegy között legyen, nem kell bele kötőjel. Ha nem VTSZ kóddal látja el termékét, akkor a kicsi lefelé nyíl segítségével választhat SZJ vagy MÁS típust is. A VTSZ és SZJ kódok hosszát a NAV 2-30 között állapítja meg, a MÁS – nál is legyen legalább 3 hosszú!

A ME (mennyiségi egység) utáni legördülő listában a NAV által ajánlott értékek közül választhat egyet, vagy ha az nem megfelelő, akkor az 'Egyéb' választása után a következő mezőbe (ami csak ilyenkor szerkeszthető) írhatunk tetszés szerinti mennyiségi egység azonosítót.

Az ár bruttó ár, vagyis az ÁFÁ-t tartalmazza. Kitöltése kötelező.

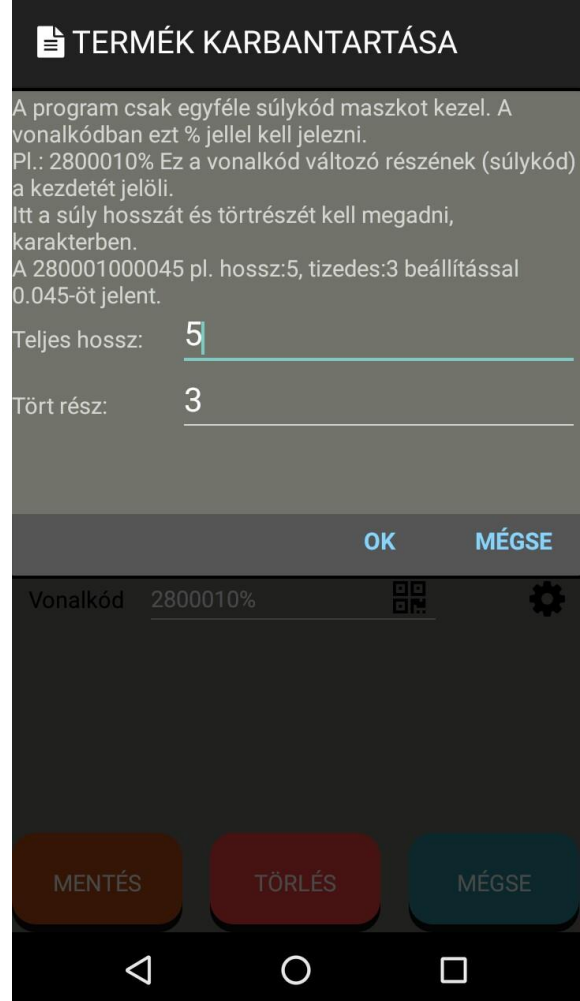
Az áfa mezőbe (kötelező kitölteni) csak a listából választhatunk, ami a mezőre kattintva jelenik meg.

A vonalkód mezőbe a termék egyedi, vonalkódos azonosítóját is beírhatja vagy beolvashatja az eszköz kamerájával, vagy a csatlakoztatott bluetooth olvasóval.

A program képes vonalkódolvasóval beolvasott, súlykódos vonalkódok kezelésére is, akkor, ha a vonalkódban a súlykód a vonalkód végén helyezkedik el. Ehhez a termék vonalkód mezőjébe csak a vonalkód fix részét írja be és a változó, súlykódot tartalmazó rész helyett tegyen egy % jelet, továbbá a fogaskerék gombra kattintva állítsa be, hogy a súlykódban hány tizedesjegy van. Erre azért van szükség, mert a vonalkódban nem kell elválasztani az egész és tört részt és ettől rugalmasabban kezelhető a vonalkód. A bal oldali képen a 2800010000520 látható, a beállítás szerint pedig 3 tizedesjegyet tartalmaz. A vonalkód fix része a 2800010, a súlykód tehát a 00052. Ebből a 3 tizedes miatt a súly: 0.52.

Leichter Irodatechnika Kft

2200. Monor, Virág u. 39. tel./fax: +36-29-410-550 email: leichter@leichter.hu



| | |
|--|--|
|  | <p>Itt kell beállítani, hogy a vonalkódban a % jellel mutatott hely után összesen hány karakter jelenti a súlyt és ebből mennyi a tizedes jegyek száma.</p> <p>Ha a teljes hossz mezőben 0 van, akkor a súlykód nem fog működni.</p> <p>Ha felváltva használ súlykódos és normál vonalkódot is, nem kell tiltani a súlykódos módot, mert a program a beolvasott vonalkódot először a maga valójában keresi a terméktörzs vonalkódjai között és ha nem találja meg, akkor keresi a súlykódos vonalkódot között is.</p> <p>A termék adatok mentése a <Mentés> gombbal történik, a <Törlés> gombot létező termék törlésére használja. Ha olyan terméket töröl, akire már számlázott, azt sem akadályozza meg a program, mivel a program a számla mellé minden esetben letárolja a termék összes adatát! Mégse tegyen ilyet!</p> |
|--|--|

Termékcsoportjaim

A program lehetőséget kínál arra, hogy a [termékeim](#) menüpontba felvitt adatokból csoportot képezzen, amit egyszerre kiválaszthat számlázáskor, így adva hozzá a csoportba tartozó cikkek mindegyikét. Ez jó arra, ha pl. egy szerviz használja a számlázóprogramot és egy-egy művelet során többféle szolgáltatást is számlázna (pl. kiszállítás, felülvizsgálat), vagy arra is jó, ha egy termékhez csomagolóanyagot is kell automatikusan számlázni.

Leichter Irodatechnika Kft

2200. Monor, Virág u. 39. tel./fax: +36-29-410-550 email: leichter@leichter.hu

| | |
|---|--|
| <p>Keresés a termékeim között</p> <p>Megnevezés</p> <p>Első Csoport</p> <p>ÚJ CSOPORT VISSZA</p> | <p>Az új csoport gombbal vihet fel új csoportot, a csoport nevére kattintva pedig szerkeszthet egy meglévőt.</p> |
| <p>Csoport neve Első Csoport</p> <p>Termékeim listája</p> <p>papaya friss gusztusos</p> <p> Kijelöl 00000975f 30000 /Darab 27% hhhhhh</p> <p>pipacs</p> <p> Kijelöl 560 /Darab 27%</p> <p>MENTÉS TÖRLÉS MÉGSE</p> | <p>A csoport neve egyedi legyen, kitöltése kötelező!</p> <p>A csoportba tartozó cikkek kiválasztása a cikk neve előtti kijelöl mezőbe történő kattintással lehet.</p> <p>Ha a cikk nevére, árára, stb. kattint, akkor a cikk karbantartó jelenik meg, ahol cikke adatait láthatja (és akár módosíthatja is).</p> <p>A módosított adatokat a mentés gombra kattintva őrizheti meg. A törlés gomb csak létező csoport módosításakor látható és a csoport törlésére használjuk. Csoport törlésénél nem számít, ha az esetleg már volt számlázva, mert a számlán csak a csoporthoz tartozó cikkek jelennek meg, a csoport maga nem.</p> <p>A mégse gombbal az esetleges módosításokat vetjük el.</p> |

Leichter Irodatechnika Kft

2200. Monor, Virág u. 39. tel./fax: +36-29-410-550 email: leichter@leichter.hu

Export – Import

Ebben a menüpontban a program törzsadatait viheti át másik LSZÁMLA számlázóprogramba. A menüpont előhívása a termék vagy partnerek menüpontban látható nyilacska ikonnal lehetséges.

Az export és import csv fájlok segítségével történik. A fájlok első sora mezőlista, a mezők pontosvesszővel vannak elválasztva. Az export az 1.0.74-től kezdve tartalmazza a BOM karaktereket, így a windowsos EXCEL felismeri az UTF8 kódolást. Importnál a program UTF8 kódolást vár és kezel a BOM karaktert is (bár nem várja el).

| | |
|---------|--|
| partner | vevokod;nev;adoszam;euadoszam;adoalany;orszag;varos;irsz;cim;koztjelleg;hazszam;epulet;lepcsoszaz;emelet;ajto;hrsz;atutnapok;vonalkod;megjegyzes |
| termék | cikkszam;megnevezes;vtszkodtip;vtsz;me;bruttoar;afakod;megjegyzes;vonalkod |

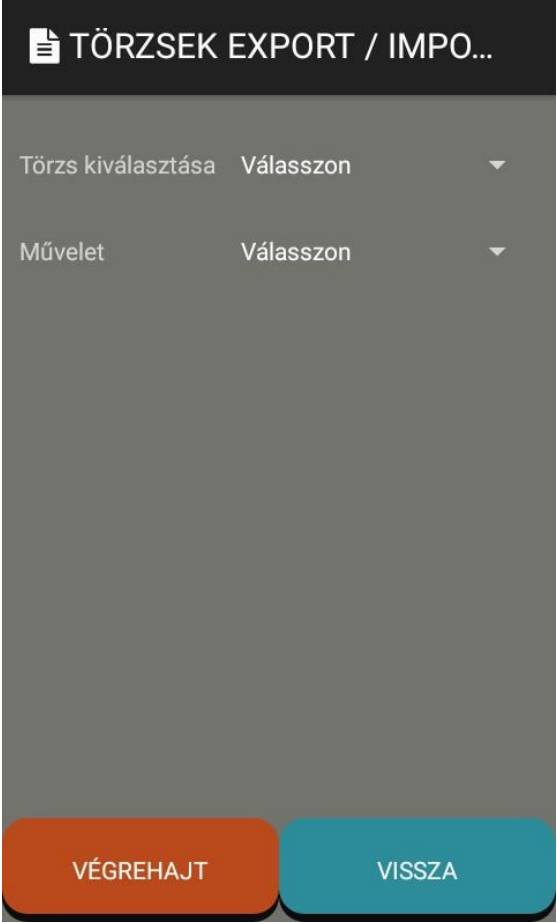

A további sorok az adatok. Minden egyes sorban annyi adatmezőnek kell lenni, ahány mező az első sorban volt. Az adatokat a program ellenőrzi, csak hibátlan importot fogad el!

Amennyiben egy adatmezőben macskaköröm vagy ; szerepel, akkor a teljes mezőt macskakörömök köz kell tenni és a mezőben szereplő macskakörömöt duplázni kell! Pl.: ""KERY-AN"" KERESKEDELMİ ÉS VENDÉGLÁTÓ BETÉTI TÁRSASÁG".

Az alps Q2 képes usb adathordozót kezelni, de azt a file kezelő nem mutatja, hanem a képernyő felső éléről lefelé söpréssel megjelenítjük az értesítési sávot és az ott megjelenő adathordozó nevére kattintva jelenítjük meg a tartalmát s így másolunk a készülék belső tárhelyére!


Leichter Irodatechnika Kft

2200. Monor, Virág u. 39. tel./fax: +36-29-410-550 email: leichter@leichter.hu

| | |
|---|---|
|  | <p>Az export / import használatának első lépése, hogy kiválasztjuk melyik törzsadatot szeretnénk kezelni: partner vagy terméktörzs.</p> <p>Másodjára kiválasztjuk, hogy exportálni, vagy importálni szeretnénk. Ha exportot választ, akkor egy megosztás lehetőség is megjelenik. Ezzel kényelmesen, pl. bluetooth segítségével másolhatja át az export állományt a másik készülékre.</p> <p>Előfordulhat, hogy egyes androidokon a keletkezett csv állomány megosztása fogadó oldalról nem lehetséges. Ezután a képernyő alján lenyomjuk a <végrehajt> gombot.</p> |
|  | |

Leichter Irodatechnika Kft

2200. Monor, Virág u. 39. tel./fax: +36-29-410-550 email: leichter@leichter.hu

| | |
|--|---|
| <div> Partner Export</div> <div><div>Mappa választása</div><div><input type="checkbox"/> Előzőleg használt könyvtár</div></div> <div><div>Emailben küld</div><div></div><div>X</div></div> <div><div>Nyomtatóra küld</div></div> <div><p>A fájlt másolhatja egy kiválasztott könyvtárba (a másolás célja sd kártya, pendrive is lehet!), vagy elküldheti emailben (adjon meg egy email címet!), esetleg ki is nyomtathatja (kapcsolja be a nyomtatót!).</p></div> <div><div>VISSZA</div></div> | <p>Export esetén – ha nem választottuk a megosztást - a szokásos fájl kezelő ablak fogad, itt adathordozóra másolhatjuk az export állományt, vagy emailben elküldhetjük, esetleg kinyomtathatjuk.</p> |
|--|---|

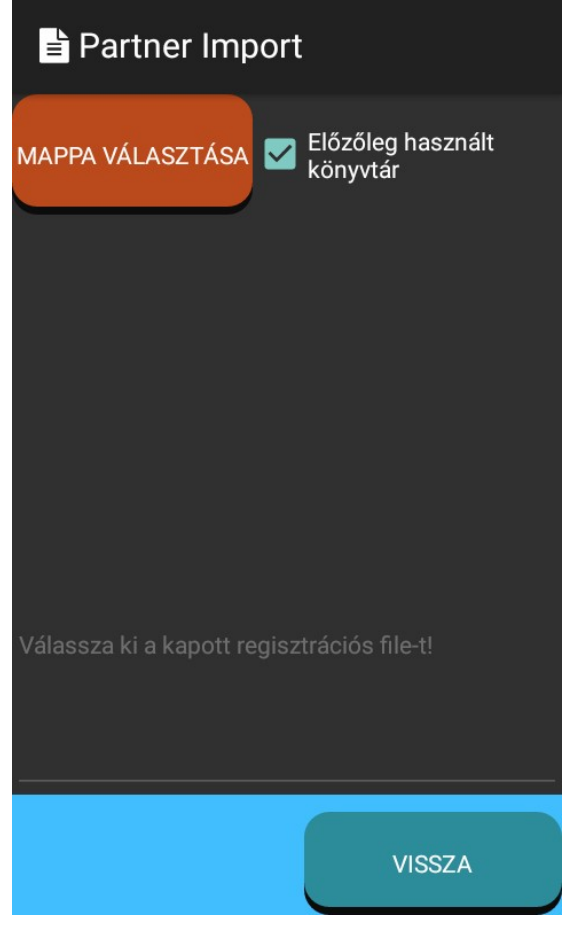
Leichter Irodatechnika Kft

2200. Monor, Virág u. 39. tel./fax: +36-29-410-550 email: leichter@leichter.hu

| | |
|--|---|
| | <p>Ha a megosztást választotta, akkor a fájl kezelő ablak helyett az android szabványos megosztási ablaka jelenik meg, ahol kiválaszthatja, hogy mivel és hová másolja az export állományt. A legpraktikusabb a bluetooth, mert akkor az előzőleg párosított eszközök között közvetlenül tudunk adatot küldeni.</p> |
| <p>Az export állomány neve <a választott cég adószáma>_<a törzs neve>.csv. Pl.: 12491980219_partner.csv. Az egyes tagok pontosvesszővel vannak elválasztva és a file utf8 kódolású.</p> | |
| <p>Az export állomány szerkezete:</p> <ol style="list-style-type: none">1. sorban a mezőlista van.2. a további sorokban az adatok vannak. | |
| <p>Példa a terméktörzs exportra:</p> <pre>cikkszám;megnevezes;vtszkodtip;vtsz;me;bruttoar;afakod;megjegyzes;vonalkod ;só;MÁS;000;Kilogramm;150;27%;null;ABxy12\$;sagemes javitas;VTSZ;5487;Darab;9600;27%;null;01234565 ;mokk;MÁS;000;Darab;200;18%;null;012345678905 ;trabant;MÁS;000;Darab;1500200;27%;null;ABC123</pre> | |
| <p>Partner export:</p> <pre>vevokod;nev;adoszam;euadoszam;adoalany;orszag;varos;irsz;cim;koztjelleg;hazszam;epulet;lepcs ohaz;emelet;ajto;hrsz;atutnapok;vonalkod ;Új Bt;12345678-1-13;null;null;HU;Budapest;1123;Temető;utca;36;;;;;0;</pre> | |

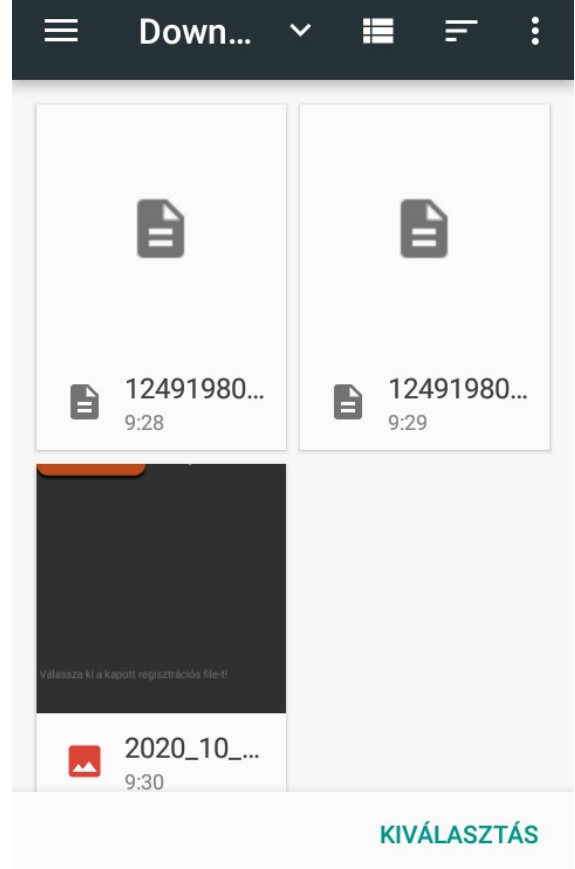
Leichter Irodatechnika Kft

2200. Monor, Virág u. 39. tel./fax: +36-29-410-550 email: leichter@leichter.hu

| | |
|--|---|
|  | <p>Az import első lépése, hogy kiválasztjuk az importálandó fájl helyét. A file kiválasztás ugyanígy történik a céges képbeállításnál is!</p> |
|--|---|

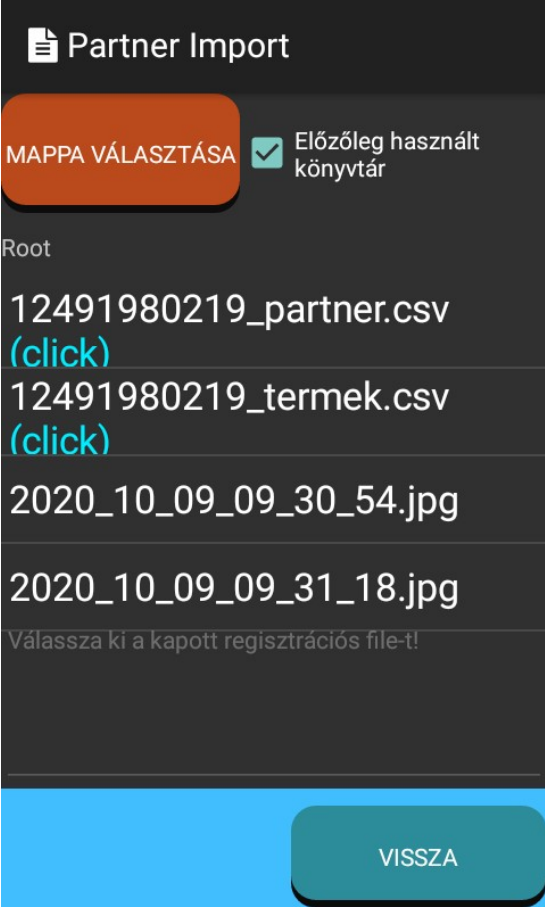
Leichter Irodatechnika Kft

2200. Monor, Virág u. 39. tel./fax: +36-29-410-550 email: leichter@leichter.hu

| | |
|--|--|
|  | <p>A mappák között – android verziótól függően – esetleg másképpen kell a navigálást elvégezni, itt pl. a bal oldali három vízszintes vonalra kattintva. Ha a megfelelő mappában járunk (ott, ahová az import állományokat tettük), akkor a jobb alsó sarokban található <kiválasztás> gombra kell kattintani.</p> |
|--|--|

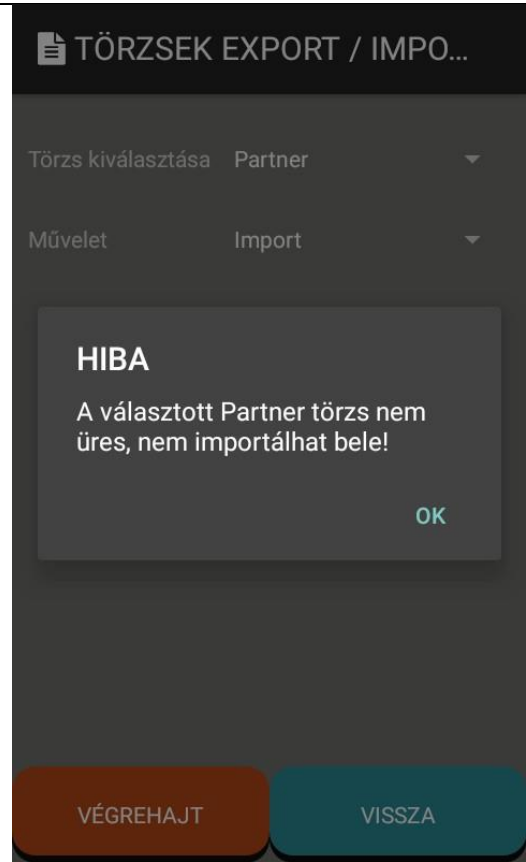
Leichter Irodatechnika Kft

2200. Monor, Virág u. 39. tel./fax: +36-29-410-550 email: leichter@leichter.hu

| | |
|--|--|
|  | <p>A megjelenő listában a program megjelöli azokat a fájlokat, amiket beolvashat (click). Az egyikre kattintson rá!</p> <p>Ügyeljen rá, ha partner importot választ, akkor a partner import fájl legyen kijelölve.</p> <p>Ha tévesen választott állományt, akkor sem lesz baj, mert a program ellenőrzi, mit olvas be!</p> |
|--|--|

Leichter Irodatechnika Kft

2200. Monor, Virág u. 39. tel./fax: +36-29-410-550 email: leichter@leichter.hu

| | |
|---|---|
|  | <p>Ha a beolvasásra kijelölt törzs nem üres, akkor ilyen hibaüzenetet kapunk.</p> |
| <p>Importkor a program előbb felkínál egy ablakot, ahol ki lehet választani egy csv fájlt. A fájl szerkezete megegyezik az export szerkezetével. Importálás előtt a program ellenőrzi, hogy a készüléken lévő program verzió egyezik-e a csv által jelzett verzióval, különben az importálás sikertelen lesz! További ellenőrzésként a választott törzseknek megfelelően a mezőtartalmakat is ellenőrzi, pl. partner importban nem enged hibás adószámú adatokat beolvasni. Az ellenőrzés eredményéről részletes hibalistát jelenít meg a program, amit szokás szerint lehet nyomtatni, emailben küldeni.</p> | |

Beállítások

A beállítások külön menüpontot kapott.

Leichter Irodatechnika Kft

2200. Monor, Virág u. 39. tel./fax: +36-29-410-550 email: leichter@leichter.hu

| | |
|---|--|
| <div> BEÁLLÍTÁSOK MENÜPONT</div> <div><div>CÉGEM</div><div>PROGRAM REGISZTRÁLÁSA</div><div>ADATBÁZIS MENTÉSE</div><div>SZÍNBEÁLLÍTÁS</div><div>KÉZIKÖNYV</div><div>VISSZA</div></div> | |
|---|--|

Cégem

Ez az adat fog megjelenni a számla fejlécében de néhány elem a NAV feladásban is megjelenik. Egy kézi számlázó alkalmazásba több cég is felvihető, de mindegyikhez külön regisztráció szükséges az éles működéshez.

A programban található termék és partner törzs adatok mindegyik cégre közősek, a készített számlák egy-egy céghez tartoznak. A NAV feladás is a cégenként megadott NAV regisztráció szerint kerülnek feladásra – mindegyik cégé, tehát nem kell attól félni, hogy X cégben készített számla nem lesz feladva azért, mert most éppen Y céget választotta ki!

Leichter Irodatechnika Kft

2200. Monor, Virág u. 39. tel./fax: +36-29-410-550 email: leichter@leichter.hu

| | |
|--|---|
| <div><div>2 Cégem</div><div>Keresés a cégeim között</div><div>Név, cím, adószám</div><div>Leichter Irodatechnika Kft</div><div>2200 Monor Virág u. 39. 12491980213</div><div>Leichter Irodatechnika Kft</div><div>2200 Monor Virág u. 39. 13403513215</div><div>ÚJ CÉG VISSZA</div></div> | <p>Egy programban több céget is fel lehet vinni, természetesen mindegyikre külön-külön kell a programot regisztrálni.</p> |
| <div><div>adószám 1234567890</div><div>bankszámla 12345678-12345687-00000000</div><div>országkód HU város Monor</div><div>IRSZ 2209 cím Fő.</div><div>közterület utca házszám 45</div><div>épület lépcsőh. em.</div><div>ajtó HRSZ HRSZ</div><div>Számlaszám előtag WW</div><div>Nyomtató ESC/POS 58mm BT</div><div>Pld.: < 2 ></div><div>MENTÉS NAV MÉGSE</div></div> | <p>A cég újfelvitel és módosítás képernyője azonos. Ebben a karbantartóban csak egy cég adata vihető fel.</p> <p>A mezők kitöltése értelem szerinti, csak néhányhoz fűzők megjegyzést.</p> <p>A cég neve, cím és város mezőbe beírt minden szó első betűjét a program nagybetűsre alakítja.</p> <p>Az országkód kötelező és nagybetűsre lesz alakítva.</p> <p>Az adószám kötelező és az alábbi formátumú legyen:99999999-9-99.</p> <p>Az utolsó két számjegy értéke 02-20, 22-44 vagy 51 legyen. A NAV feladás nem fogad el hibás adószámot, kitöltésére ügyeljen!</p> <p>A 47. verziótól kezdődően a cég adószámának utolsó három jegyét módosítani lehet akkor is, ha a cég már regisztrálva van.</p> <p>A cím mezőbe csak az utca/tér/stb. neve kerüljön, azt, hogy utca, tér, sor, stb., a közterület mezőbe kell írni!</p> <p>A házszám után következő mezők kitöltése értelem szerinti, de valamelyik mezőbe kell írni valamit!</p> |

A karbantartó képernyőjének alsó fele:

Leichter Irodatechnika Kft

2200. Monor, Virág u. 39. tel./fax: +36-29-410-550 email: leichter@leichter.hu

CÉGADATOK

| | | | |
|-------------------|------------------------|---------|--------|
| IRSZ | 2200 | cím | Petőfi |
| községi terület | út | házsám | 28 |
| épület | lépcsőh. | em. | |
| ajtó | HRSZ | HRSZ | |
| Email cím | agrovill.sw1@gmail.com | | |
| Telefon | | | |
| Kapcsolattartó | | | |
| Számlaszám előtag | 14 | Kiadózó | N |
| Nyomtató | ESC/POS 58mm BT | | |
| Pld.: | < | 1 | > |
| Átut. hány nap | 8 | | |

A **számlaszám előtag** arra szolgál, hogy ha egy cégnél több számlázóprogramot használ, akkor azok számlaszámait elkülöníthesse egymástól. A program által használt számlaszám formátum a következő: számlaszám előtag / évszám / sorszám.

A program a sorszámtól egyről kezd, ha új évet nyit, vagy olyan számlaszám előtagot ír ide, amivel még nem készült számla.

Ezt a mezőt nagyon figyelmesen töltsé ki, ha több számlázót is használ párhuzamosan, mert egy cégen belül nem ismétlődhet számlaszám! A számla előtagban nem lehet ékezetes betű, mert a NAV nem fogadja el!

Mivel a képernyőn több adat van, mint ami (esetleg) elfér rá, ezért söpréssel görgessünk felfelé!

A képernyő alján beállíthatjuk, hogy 58 vagy 80mm-es nyomtatóra nyomtatunk? A program bármilyen ESC/POS szabványt követő bluetooth képes nyomtatóra nyomtat, de szükséges, hogy a nyomtató támogassa még a 852-es (latin2) kódlapot is! A tesztelt nyomtatók listáját a dokumentum végén [olvashatja](#).

A következő mezőben pedig azt állíthatja be, hogy [számlanyomtatáskor](#) automatikusan hány példányt nyomtasson a program? Ez nem köbe vésett adat, mert a számla nyomtatás képernyőjén egyedileg az aktuális számlához módosítható.

A programban beállítható, hogy ha átutalásos számlát készítünk, akkor annak hány naptári nap legyen az alapértelmezett fizetési határideje. Max. 99 nap lehet, ha esetleg a szám előtt vezető 0-t lát, az nem probléma!

Leichter Irodatechnika Kft

2200. Monor, Virág u. 39. tel./fax: +36-29-410-550 email: leichter@leichter.hu

Reklám beállítás

Email beállítás

Egyéb beállítás

MENTÉS

NAV

MÉGSE

Jelszó megadása egyes beállításokhoz:

CÉGADATOK

Kapcsolattartó

Szám

előtag

Nyom

Pld.:

Csop.tag

Extra adatok

Jelszó a módosításhoz

OK

MÉGSE

A képernyő alján a következő három lehetőség a számla végén szereplő reklámszöveg és email beállítás, valamint az egyéb beállítás amit a megfelelő gomb lenyomásával hívhat elő. Az egyéb beállítás és a NAV gomb használata jelszóval védett a téves módosítás ellen. Téves jelszó esetén is megnyílik a választott ablak, de azokban tartalmat módosítani és menteni nem lehet! Az adatok mentése a <Mentés> gombbal történik, törölni nem lehet.

Leichter Irodatechnika Kft

2200. Monor, Virág u. 39. tel./fax: +36-29-410-550 email: leichter@leichter.hu


REKLÁM


Reklám szöveg a számla végén

Kedves partnereink,
ebben a hónapban minden
termékünk 20%
kedvezménnyel kapható!


MENTÉS

MÉGSE







Pár további kép kedvcsinálónak:



Leichter Irodatechnika Kft Monor
www.leichter.hu LSZÁMLA 1.0.75
Nyomtatva: 2020-12-03 09:31:37



Leichter Irodatechnika Kft Monor
www.leichter.hu LSZÁMLA 1.0.75
Nyomtatva: 2020-12-03 09:34:50



Leichter Irodatechnika Kft Monor
www.leichter.hu LSZÁMLA 1.0.75
Nyomtatva: 2020-12-03 09:34:19

A reklám szöveget és képet a program a számla végére nyomtatja, ha az be van állítva. A képernyő felső részén szerkesztheti a reklám szöveget, hossza nincs korlátozva. A jobb felső sarokban látható pici nyomtatót ábrázoló gombbal próbanyomtatást végezhet – számla nélkül.

A képet (logót) az alsó részen állíthat be, kétféleképpen. Ha az alsó részre kattint, akkor a program megnyitja a fényképezőt, ahol tetszőleges képet készíthet. Legyen figyelemmel arra, hogy a nyomtató hőpapírra nyomtat, árnyalat nélkül, 8pont/mm felbontással.


| Papírszélesség | Nyomtatási terület | Max. kép szélesség pixelben 8pont/mm esetén |
|----------------|--------------------|---|
| 80mm | 72mm | 576 |
| 58mm | 48mm | 384 |

Az elkészített fotó jelenleg nem méretezhető, úgy kerül nyomtatásra, ahogy az elkészült. Másik megoldás, ha szerkeszt egy jó minőségű – fekete fehér – képet, mint logót és azt a középső vonal alatt, bal oldalon látható mappa ikonra kattintva kiválaszt [\(a kiválasztásról bővebben itt\)](#), képformátumok: jpg, bmp, png). A kép megjelenik, a próba nyomtatás gombbal ellenőrizheti a nyomtatás minőségét. Ha a kép nem tetszik és nem akar újat beállítani, akkor a vonal alatt, jobb oldalon látható kuka ikonnal törölheti le.

29

Leichter Irodatechnika Kft

2200. Monor, Virág u. 39. tel./fax: +36-29-410-550 email: leichter@leichter.hu

 **EMAIL BEÁLLÍTÁS**

Email cím

User

Password

Port

SMTP

TESZT LEVÉLKÜLDÉS

Itt lehet beállítani az emailfiókot, amivel listákat, csv
fájlokat küldhet. GMAIL-es fióknál ne felejtse el a
GMAIL fiókbeállításokban engedélyezni a kevésbé
biztonságos hozzáférést!

MENTÉS

MÉGSE

A programból email küldéssel (is) lehet adatokat kinyerni. Az email cím adatait, melyről a levelet küldjük itt lehet beállítani. Ez csak lehetőség, nem kötelező a program működéséhez!

A mezők megadása értelem szerinti.

Nem, mégsem.

| Szolgáltató: | Gmail | Más |
|--------------|---|--|
| Email cím | az a cím, amiről a levelet küldjük. A tesztlevél feladója is ez lesz. | |
| User | üres | egyéb tárhelyszolgáltatók esetén a szolgáltatóval kötött szerződésen olvasható, esetleg a teljes email cím, vagy csak az email @ előtti része. Üres is lehet. Ahány szolgáltató, annyi lehetőség. T-online esetén pl. kell és van is felhasználónév! |
| Password | az email címünkhöz tartozó jelszó | egyéb szolgáltatónál a szerződésben olvasható, de nem feltétlenül az, amit az email címhez állítottunk be! |
| Port | 465 | Kimenő, v. smtp port. Keressünk az interneten: lehet 25, 465 vagy 587 is. |
| SMTP | smtp.gmail.com | t-online esetén mail.t-online.hu, egyéb szolgáltató esetén keresse az interneten! |

Összefoglalva és ismétlésképpen: gmail esetén nincs user és a jelszó az, ami az emailnél be lett állítva.

Egyéb email esetén az user és jelszó elsődlegesen az, amit a tárhelyszolgáltató kér és nem az emailhoz tartozó adatok!

Kiegészítő adatok rendszergazdáknak:

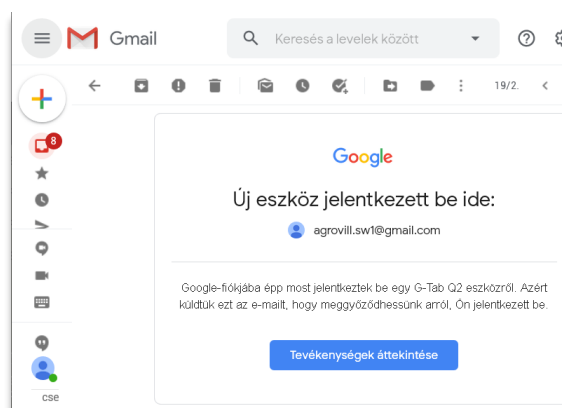
| port | ssl | tls | |
|------|-----|-----|---------------|
| 25 | - | - | auth login |
| 465 | x | - | |

Leichter Irodatechnika Kft

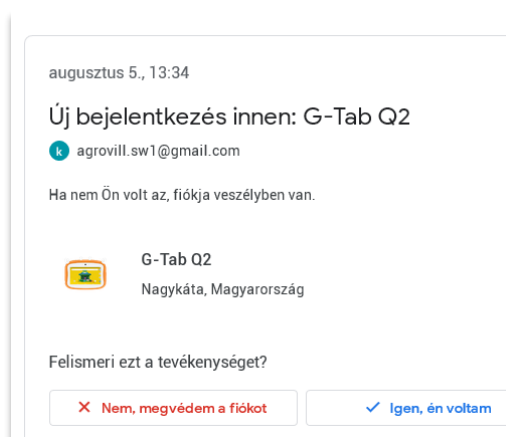
2200. Monor, Virág u. 39. tel./fax: +36-29-410-550 email: leichter@leichter.hu

| | | | |
|-----|---|---|---------------|
| 587 | - | - | auth login |
|-----|---|---|---------------|

A teszt levélküldés gombbal még a beállítás alatt megkísérelhetünk egy levelet küldeni – a beírt email címre. Ha a küldés sikeres, a beállítás jó volt. Gmail-es címeknél előfordul az alábbi két probléma: a gmail nem szereti, ha egy email címre androidról lépünk be. Ilyenkor általában kapunk egy levelet, hogy ismeretlen eszközről léptek be az email címre. A levél tárgya ilyenkor: „Biztonsági értesítés”, tartalma pedig:



A tevékenységek áttekintésére kattintva pedig megjeleníti, hogy milyen eszközről történt a bejelentkezés.



Amennyiben mi voltunk, akkor mindenképpen az „igen, én voltam”-ot válassza, ellenkező

Leichter Irodatechnika Kft

2200. Monor, Virág u. 39. tel./fax: +36-29-410-550 email: leichter@leichter.hu

| | |
|--|---|
| | <p>esetben a gmail nem fogja engedni az email cím további használatát az eszközről.</p> <p>A második lépés az, hogy engedélyezzük email küldését „kevésbé biztonságos” eszközről.</p> <p>Itt van a leírása a kevésbé biztonságos alkalmazások engedélyezésének.</p> <p>E két lépés szükséges gmail-es email cím használatához számlázó programunkban.</p> |
|--|---|

NAV belépési adatok beállítása

A számlafeltöltéshez szükséges, hogy a cégnek legyen regisztrációja a számlák feltöltéséhez. A regisztrálás menetéről kimerítő leírás található a NAV oldalon:

https://onlineszamla.nav.gov.hu/tajekoztatas_a_regisztracirol

Login

Password

Aláírókulcs

Cserekulcs

TESZT LOGIN

A program demó módban való teszteléséhez a NAV tesztfelületéhez tartozó regisztrációs adatokat kell ide írni, éles módban pedig az éles regisztrációhoz tartozókat!

MENTÉS

MÉGSE

A NAV regisztrációs adat a QR kód nyomtatás előtt a képernyőn is megjelenik (szándékosan torzított kép):

Ez a menüpont a cégem menüpontból nyílik, de csak akkor szerkeszthető, ha már a cégeadatokat bevitte. A NAV beállításokat – több cég esetén - minden cégre külön-külön kell elvégezni (ahogy a NAV regisztrációt is). Ha egy cég több számlázót használ, akkor csak egy NAV regisztráció kell.

Ez a menüpont jelszóval védett a módosítás ellen, de hibás jelszó esetén is megtekinthetők az adatok, sőt a teszt login gomb és a nyomtató gomb használható továbbra is!

FIGYELEM!

A NAV oldalán kétféleképpen lehet [regisztrálni](#), egyrészt az éles, napi munkára, másrészt egy tesztfelületre. A program a beírt regisztrációs adatokkal demó módban a NAV tesztfelületére (<https://api-test.onlineszamla.nav.gov.hu>) akar belépni, regisztrált módban pedig az éles felületre (<https://api.onlineszamla.nav.gov.hu>). Ez azt eredményezi, hogy ha csak éles NAV regisztrációja van, de a program demó módban fut, akkor a teszt login sikertelen lesz és fordítva. Erre figyeljen!

A mezők kitöltése értelem szerinti, s mielőtt elmentené őket, még kipróbálhatja a teszt login gombbal, hogy helyesen vitte-e fel őket. A teszt login gombbal az első három mező helyessége igazolható, mert a cserekulcsot a program csak számlaküldés esetén használja. Különösen ügyelni kell az 1-es szám, a kicsi l (mint lomb) és


Leichter Irodatechnika Kft

2200. Monor, Virág u. 39. tel./fax: +36-29-410-550 email: leichter@leichter.hu

| | |
|---|--|
| <div data-bbox="204 315 651 450"><p>NAV REG.ADATOK</p></div> <div data-bbox="225 472 624 869"></div> <div data-bbox="204 891 651 1039"><p>NYOMTAT VISSZA</p></div> <p>A nyomtatás gomb lenyomására QR kód kinyomtatható:</p> <div data-bbox="204 1149 663 1218"><p>NAV REG.ADATOK NYOMTATÁ...</p></div> <div data-bbox="220 1240 644 1899"><p>Sikertelen csatlakozás esetén hosszan nyomja ezt a szöveget, amíg a csatlakozás szöveg nem jelenik meg! Ez után várjon kb. 10 másodpercet! Ha még ez is sikertelen, akkor olvassa el a kézikönyvet!</p></div> <p>NAV válaszána megtekintése sikertelen teszt után (az első három mező egyikében valamit elütöttek):</p> | <p>nagy I (mint István) betűkre, valamint a 0 (nulla) és O (nagy O, mint Olga) karakterekre! Apró segítség (2020-ban legalábbis), hogy a login általában kisbetűkből áll. A password mező vegyesen tartalmazhatja ezeket, az aláírókulcs (általában) a 23. karaktertől nagybetűs, a cserekulcs pedig a 7.-től.</p> <p>A Teszt login gombtól balra látható kicsi QR kód gomb arra szolgál, hogy a NAV regisztrációs felületén megjelenő QR kódot be tudja olvasni, ezzel biztosítva azt, hogy a fenti kódellátéseket elkerülhessük. Erről lejjebb olvashat. A QR kód nem tartalmazza a password értékét, azt továbbra is kézzel kell beírni!</p> <p>A Teszt login gombtól jobbra látható kicsi nyomtató gomb arra szolgál, hogy a regisztrációs adatokat egy QR kód formában kinyomtassa, majd ezt a QR kódot egy másik eszközön, ahol ugyanilyen számlázóprogramot használ (ugyanaz a cég), beolvassa, hogy a regisztrációs adatokat ott se kelljen kézzel beírni!</p> <p>Az adatok mentése a szokásos mentés gombbal történik, ha nem akart módosítani, akkor a mégse gombot nyomja le.</p> |
|---|--|


Leichter Irodatechnika Kft

2200. Monor, Virág u. 39. tel./fax: +36-29-410-550 email: leichter@leichter.hu

| | |
|--|--|
| | |
| <div data-bbox="204 427 782 555"> NAV LOG</div> <div data-bbox="204 555 782 1249"><p>NAV KOMMUNIKÁCIÓ EREDMÉNYE --->GeneralErrorResponse --->header requestId = A1001593427893469 timestamp = 2020-06-29T10:51:33.477Z requestVersion = 2.0 <---header --->result funcCode = ERROR errorCode = INVALID_SECURITY_USER message = Helytelen autentikációs adatok! <---result <---GeneralErrorResponse</p></div> <div data-bbox="204 1249 782 1368"><div data-bbox="204 1265 491 1368">NYOMTAT</div><div data-bbox="491 1265 782 1368">VISSZA</div></div> | <p>A Teszt login gomb lenyomásával ellenőrizhető a bevitt adatok helyessége.</p> <p>A csatlakozás eredményét a program megjeleníti (ok, vagy hiba) és lehetőség van arra is, hogy a NAV válaszát megtekintsük. Ha a megjelenített szövegben „timeout” jelenik meg, akkor az azt jelenti, hogy a NAV szervere éppen nem elérhető.</p> <p>Ha invalid_security_user jelenik meg, akkor biztosan elütött valamit a NAV regisztrációs adatokban!</p> |

Leichter Irodatechnika Kft

2200. Monor, Virág u. 39. tel./fax: +36-29-410-550 email: leichter@leichter.hu

| | |
|--|---|
|  | <p>A NAV QR kód beolvasás képernyője. A program automatikusan felismeri a QR kódot a képernyőn és be is keretezi, jelezve ezzel a felismert területet és ha olyan QR kódot talál, ami a NAV belépési adatokat tartalmazza, akkor ez a képernyő bezáródik és a NAV beállítások képernyőn feltölti a megfelelő mezőket.</p> <p>FIGYELEM! A NAV QR kód a belépési jelszót nem tartalmazza, azt továbbra is kézzel kell beütni! A képernyőn két további gomb van, szükség esetére, egy a kamera váltáshoz, egy pedig a vaku mód beállításához – ha kell és támogatja a készülék, amin a program fut.</p> |
|--|---|

Extra adatok megadása

Ebben a – jelszóval védett - menüpontban olyan, a program működését befolyásoló beállítás található, amely főleg olyan cégeknek lehet hasznos, ahol több kézi számlázó is működik és azok együttműködnek a windowsos alkalmazásunkkal.

Leichter Irodatechnika Kft

2200. Monor, Virág u. 39. tel./fax: +36-29-410-550 email: leichter@leichter.hu

EXTRA ADATOK MINDEGYIK CÉ...

Ezek a beállítások a készüléken lévő összes cégre vonatkoznak!

A készülő számlák ennek a raktárnak (tárolási helynek) a készletét mozgatják:

10000

A terméktörzs karbantartás megengedett:

Igen

A számlák stornóztatása:

Bármikor

Törzs export/import megengedett (DB mentés olvasható):

Igen

Bankkártyás fizetés esetén tranzakciós felár %:

1.3

MENTÉS

MÉGSE

Debug Machine


1. a kézi számlázó ennek a raktárnak (tárolási helynek) a készletét mozgatja. Értelem szerint töltendő.
2. Ezen a készüléken a terméktörzs módosítás megengedett. Ha a terméktörzset a közös windowsos programban kezeljük, akkor érdemes Nem-re állítani!
3. Ezen a készüléken a számlák stornóztatása: bármikor vagy a készítés napján szabadon, egyéb esetben engedélykóddal. A téves stornóztatások megakadályozása céljából, amennyiben a windowsos programot is használják, érdemes a második lehetőséget beállítani.
4. Törzs export/import megengedett: ha nem van beállítva, akkor az export/import művelethez meg kell adni egy jelszót. Ebben az esetben az adatbázis mentés is titkosítva történik.
5. Bankkártyás fizetés esetén tranzakciós felár %. Ha ebbe a mezőbe százalék kulcsot ír, akkor számlázáskor, bankkártyás fizetési mód esetén a program egy Tranzakciós díj tételsorba a számlavégösszegének megadott %-át írja, mint felár. A tételsor ÁFA mentes, TAM.

Program regisztrálása

Evvel a menüponttal lehet a programot regisztrálni. A regisztrálás célja, hogy a számlák a NAV teszt felülete helyett az éles rendszerbe kerüljenek feladásra. A menüpont további szerepe, hogy ellenőrizze, megérkezett-e a regisztráció a kérésre továbbá a programfrissítések eltöltése / telepítése is itt történik. A programfrissítés demó módban mindig kérhető, regisztrált program esetén pedig csak a regisztráció érvényességi idején belül.

Leichter Irodatechnika Kft

2200. Monor, Virág u. 39. tel./fax: +36-29-410-550 email: leichter@leichter.hu

 **REGISZTRÁLÁS**

Miután a cége adatait bevitte, itt küldheti el regisztráció kérelmét.

REGISZTRÁCIÓ KÉRÉSE

A kapott regisztrációs állomány beolvasása. Sikeres regisztrálás után a NAV felületre immár éles számlákat fog beküldeni! Reg.id:00770899


REGISZTRÁCIÓ SZERVERRŐL

PROGRAM FRISSÍTÉSE SZERVERRŐL

VISSZA

„Rejtett” funkciók a menüben:
A regisztráció kérése fölötti részre hosszan nyomva a program kijelzi egyedi azonosítóját, a gomb alatti részen hosszan nyomva pedig tesztoldalt nyomtat.

A regisztráció megelőző lépése, hogy a törzskarbantartóban a cége adatait a lehető legpontosabban felvigye és elmentse. Ezután térhet rá a regisztráció kérésére. A regisztráció kérése során ki kell választani a cége(ke)t, ami(ke)t regisztrálni akar.

 **REGISZTRÁLÁS**

Miután a cége adatait bevitte, itt küldheti el regisztráció kérelmét.

Regisztrálandó cégek kiválasztása

Leichter Irodatechnika Kft Monor Petőfi utca 24

VÁLASZT **MÉGSE**

VISSZA

A választ gomb aktívvá válik, amint legalább egy cégre kattint. A program a kérést továbbítja a regisztrációs szerverre felé.

Amennyiben a cége adataiban megad egy kapcsolat email címet, a szerveren történt regisztráció után levélben értesítést is kap!

A regisztráció elvégzése után a <regisztráció szerverről> gombot lenyomva a program értesít a regisztráció tényéről (vagy annak státuszáról, pl. a regisztráció folyamatban). Sikeres regisztráció esetén a cég demó módban készült számláit törli és immár tiszta lappal indulhat a munka! Arra ügyelni kell, ha több céget vitt fel a programba, de még egyet sem választott ki, emiatt a sikeres regisztráció is jelezhet sikertelenséget!

A program frissítése a szerverről menüponttal a regisztráció dátuma után egy évig ingyenesen frissítheti a programot. .

Leichter Irodatechnika Kft

2200. Monor, Virág u. 39. tel./fax: +36-29-410-550 email: leichter@leichter.hu

 **REGISZTRÁLÁS**

JELZETT HELYEN HOSSZAN NYOMJA!
Miután a cége adatait bevitte, itt küldheti el regisztráció kérelmét.

PROGRAM EGYEDI AZONOSÍTÓJA

REGISZTÁRCIÓ KÉRÉSE

TESZTOLDAL NYOMTATÁSA
A kapott regisztrációs állomány beolvasása. Sikeres regisztrálás után a NAV felületre immár éles számlákat fog beküldeni. Reg.id:00770899

REGISZTRÁCIÓ SZERVERRŐL

PROGRAM FRISSÍTÉSE SZERVERRŐL

VISSZA



Leichter Irodatechnika Kft

2200. Monor, Virág u. 39. tel./fax: +36-29-410-550 email: leichter@leichter.hu



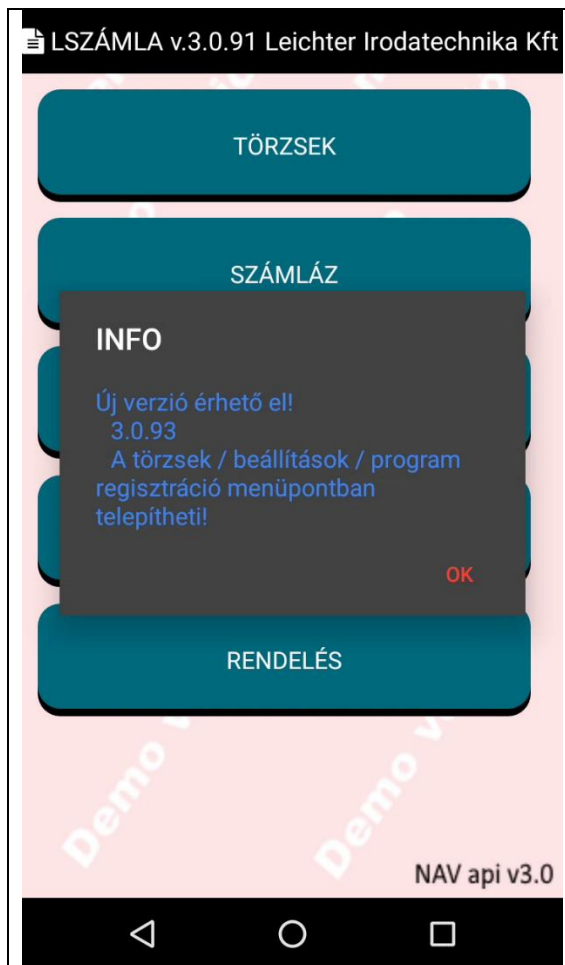
Program frissítése.

Amikor a programot úgy indítjuk, hogy a logó megjelenik (kilépés a programból és/vagy futó folyamatokból is ki van löve), a program ellenőrzi, hogy van-e újabb verzió?

Ha a programot nem állítják le, sose lépnek ki belőle, akkor ez a funkció automatikusan nem tud figyelmeztetni új verzióra. Ilyenkor a törzsek / beállítások / program regisztráció menüpontban a program frissítése szerverről gombbal kérdezheti le, hogy van-e frissítés, amit érdemes telepíteni!

Leichter Irodatechnika Kft

2200. Monor, Virág u. 39. tel./fax: +36-29-410-550 email: leichter@leichter.hu

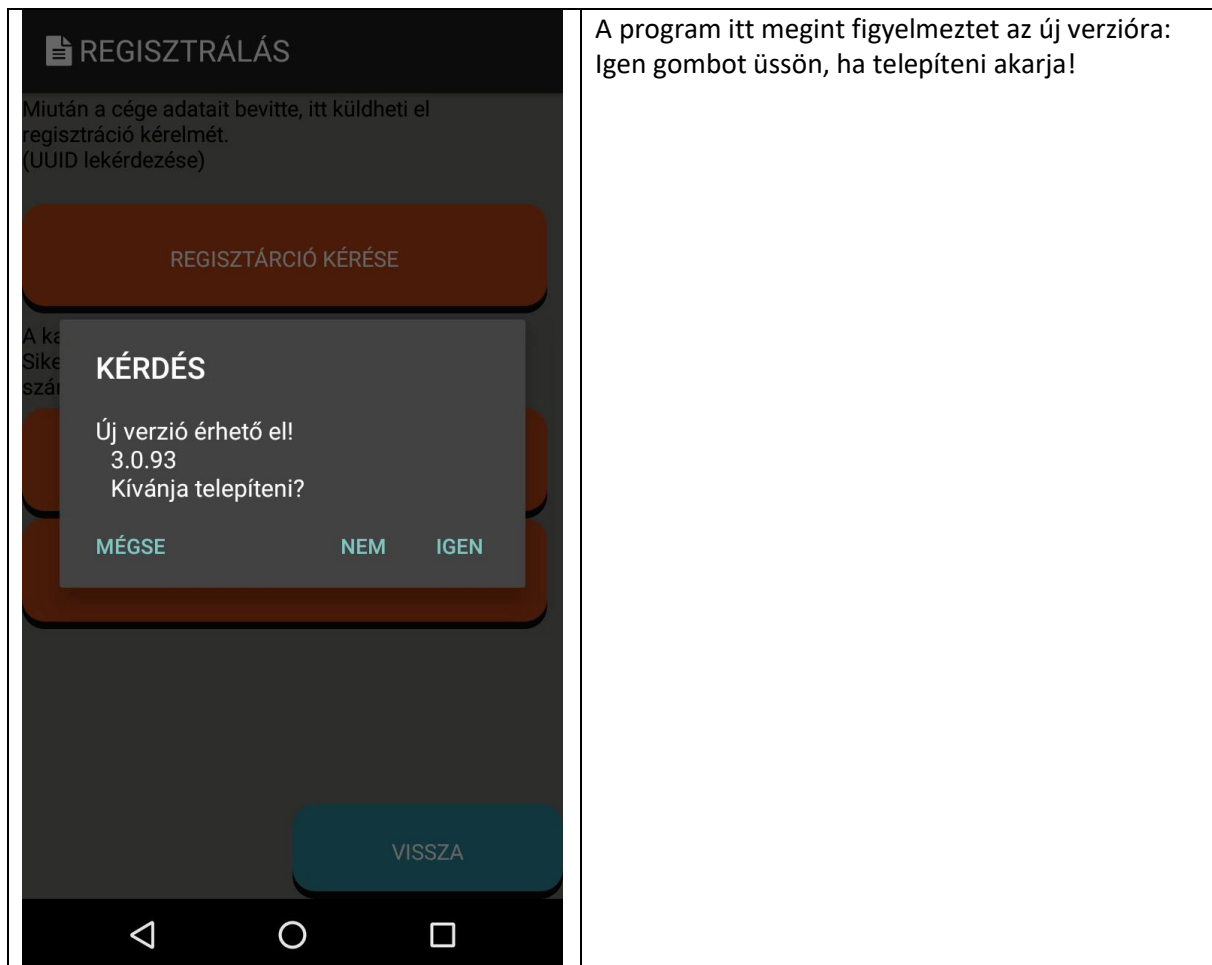


Ha van, akkor azt jelzi is. A képernyő felső sávjában láthatjuk az aktuális programverziót (3.0.91), a képernyő közepén az újat (3.0.93). Érdekes e javításokat, frissítéseket telepíteni, mert fontosak lehetnek a program működése szempontjából.

Ha telepíteni akarja az új verziót, akkor a törzsek / beállítások / program regisztráció menübe kell bemenni, majd a program frissítése a szerverről gombot le kell nyomni .

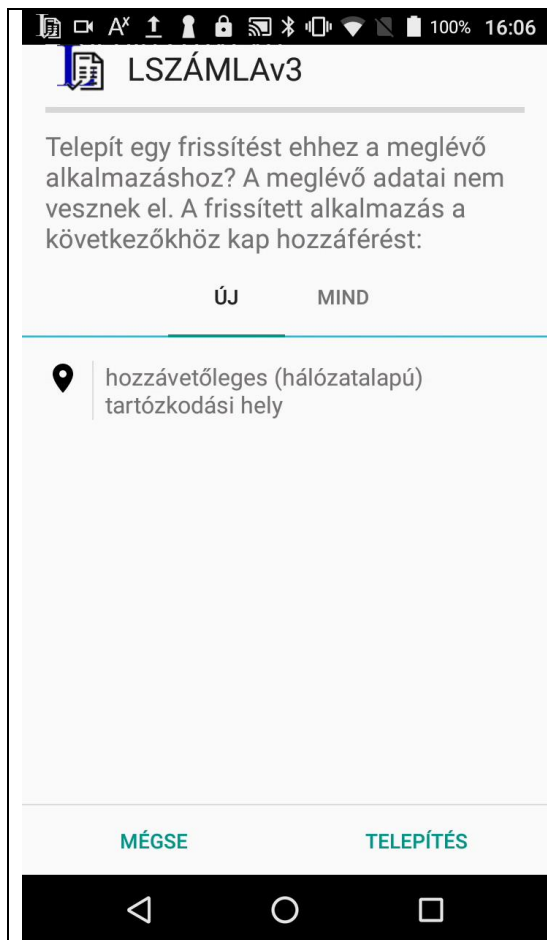
Leichter Irodatechnika Kft

2200. Monor, Virág u. 39. tel./fax: +36-29-410-550 email: leichter@leichter.hu



Leichter Irodatechnika Kft

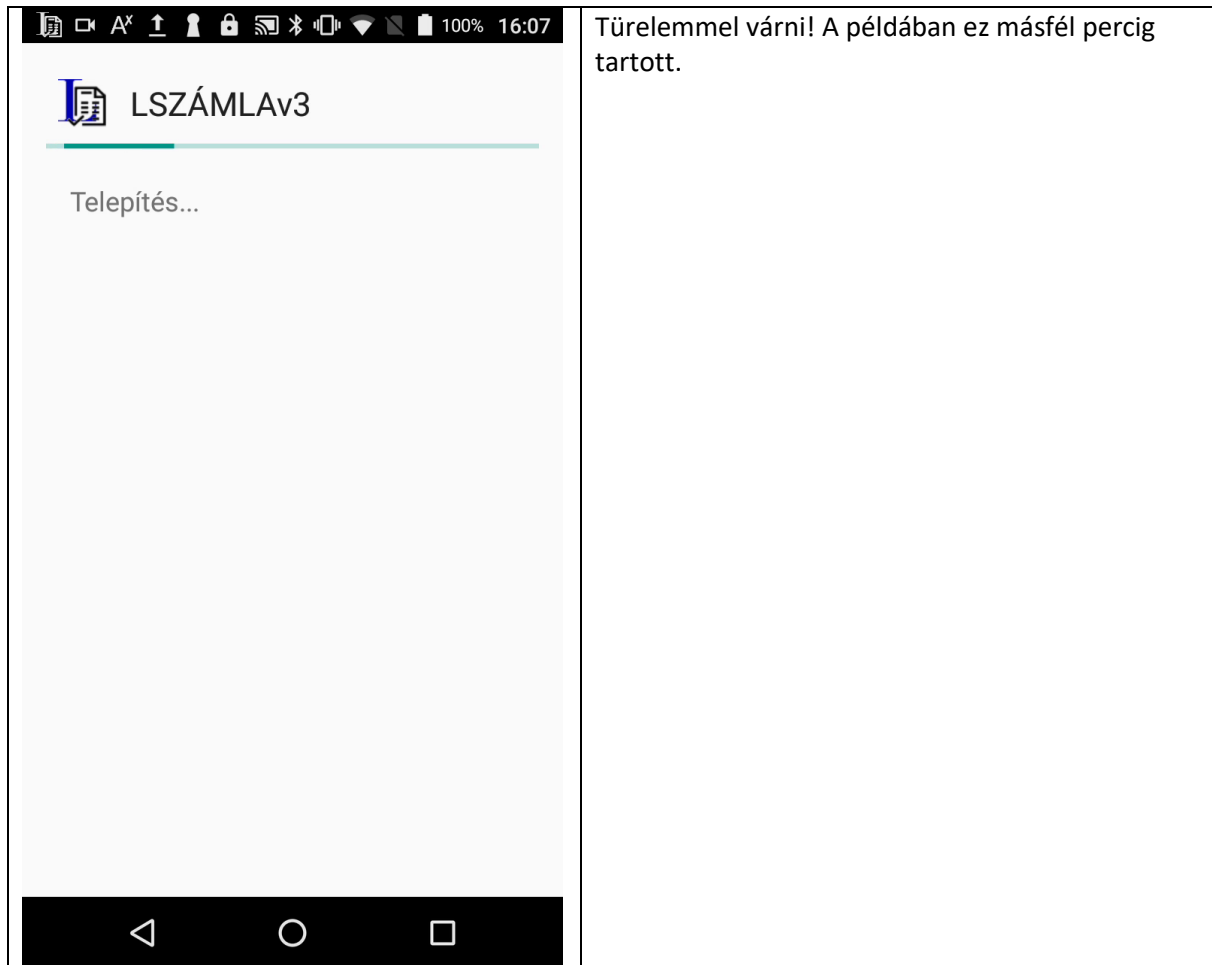
2200. Monor, Virág u. 39. tel./fax: +36-29-410-550 email: leichter@leichter.hu



Pár másodperc elteltével (amíg a szerverről letölti a frissítést) a telepítő bejelentkezik. Itt a telepítés gombot kell lenyomni és várni, míg a telepítő lefut.


Leichter Irodatechnika Kft

2200. Monor, Virág u. 39. tel./fax: +36-29-410-550 email: leichter@leichter.hu



Leichter Irodatechnika Kft

2200. Monor, Virág u. 39. tel./fax: +36-29-410-550 email: leichter@leichter.hu



A telepítés végeztével a fenti ablak bezárul és indíthatja a friss programverziót!

Leichter Irodatechnika Kft

2200. Monor, Virág u. 39. tel./fax: +36-29-410-550 email: leichter@leichter.hu

LSZÁMLA v.3.0.93 Leichter Irodatechnika Kft

TÖRZSEK

SZÁMLÁZ

LEKÉRDEZ

NAV

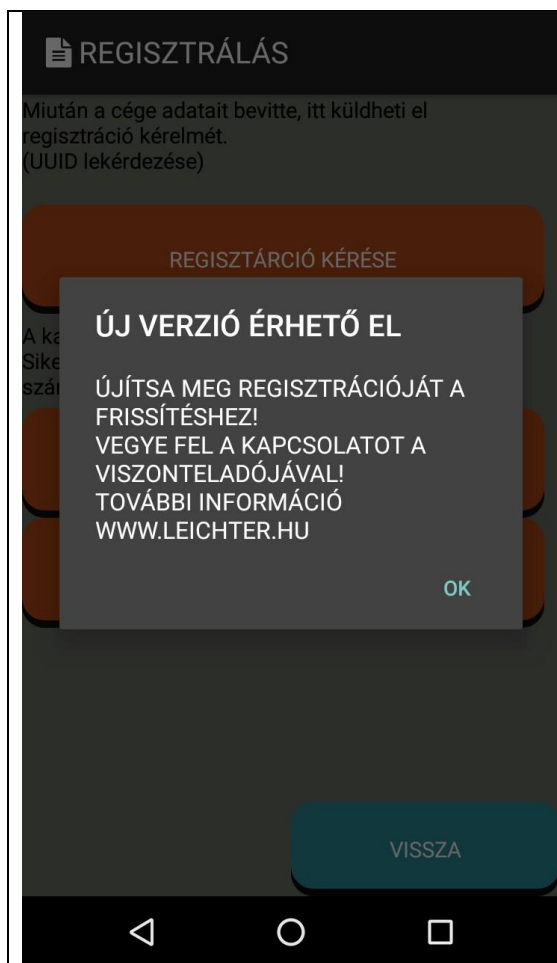
RENDELÉS

NAV api v3.0

A képernyő felső sávjában ellenőrizze, hogy a telepítés rendben lezajlott. Az új verzió 3.0.93. Ez a verziószám természetesen idővel egyre magasabb lesz, a lényeg, hogy a kiinduló állapothoz képest változott.

Leichter Irodatechnika Kft

2200. Monor, Virág u. 39. tel./fax: +36-29-410-550 email: leichter@leichter.hu



A program frissítése nem mindig sikeres. A regisztrált program a vásárlástól kezdve egy évig tudja magát ingyenesen frissíteni. Ez magában foglalja a program hibáinak javítását és új funkciókat is, amiket díjmentesen kap meg. Az egy év lejártá után a frissítés csak akkor működik tovább, ha újra regisztrálja a programot egy jelképes összegért. Ennek mértékéről kérdezze meg viszonteladóját, vagy keresse a www.leichter.hu oldalon. A frissítés megszüntét követően a regisztrált program továbbra is végzi a munkáját, abban semmilyen egyéb korlátozás nem lesz!

Az egy éves időszak lejártá után a program továbbra is felhívja a figyelmet az új verziókra, de a programfrissítés menüpontban csak egy figyelmeztetés jelenik meg, ami a bal oldalon látható.

Adatbázis mentése

Evvel a menüponttal a program adatbázisát menthetjük el vagy a programot futtató eszközre, vagy a hozzá csatlakoztatott adathordozóra.

Leichter Irodatechnika Kft

2200. Monor, Virág u. 39. tel./fax: +36-29-410-550 email: leichter@leichter.hu

| | |
|---|--|
| <div><div>Mappa választása</div><div><input checked="" type="checkbox"/> Előzőleg használt könyvtár</div><div>content://com.android.externalstorage.documents/tree/primary%3ADownload</div><div>A fájlt másolhatja egy kiválasztott könyvtárba (a másolás célja sd kártya, pendrive is lehet!), vagy elküldheti emailben (adjon meg egy email címet!), esetleg ki is nyomtathatja (kapcsolja be a nyomtatót!).</div><div>VISSZA</div></div> | <p>A mappa választása gombbal jelölhetjük ki azt a helyet, ahová az adatbázist szeretnénk menteni. Ha az előzőleg használt könyvtár jelölőnégyzetben pipa van, akkor az alább látható helyre másol a program, kiválasztás nélkül (most a download könyvtár)</p> <p>Adatbiztonság fokozása céljából, ha a cégkarbantartóban be van állítva, hogy törzs export/import csak jelszóval legyen elérhető, akkor az adatbázis mentése titkosított formátumban történik.</p> |
|---|--|

Leichter Irodatechnika Kft

2200. Monor, Virág u. 39. tel./fax: +36-29-410-550 email: leichter@leichter.hu

Színbeállítás

| | |
|--|---|
| | <p>Ebben a menüpontban a programot saját ízlésünk szerint átszínezhethetjük. A színezhető elemek a gombokon olvashatók. A színezés a + jelre kattintva történik, rövid kattintáskor a gomb (alsó panel) színe, hosszú kattintáskor pedig a keret színe állítható.</p> <p>A „STORNÓ, ...” gombra kattintva a gyári színek állnak vissza, az „EGYÉB ...” gombra kattintva pedig a program megjeleníti a beállított színek kódjait is.</p> <p>A „MÉGSE, ...” gombra kattintva háttérkép választható a menük alá. A kép méretarányáról a felhasználónak kell gondoskodni, különben torzán jelenhet meg. A háttérkép demó módban a menüpontok alatt nem jelenik meg, csak itt.</p> <p>A mentés gombra kell kattintani, ha a beállítást meg akarja őrizni, egyébként a vissza gombra.</p> |
|--|---|

Kézikönyv

A program megjeleníti a www.leichter.hu oldalon található kézikönyvet. A helyes működéshez szükséges, hogy telepítve legyen az eszközre egy PDF megjelenítő alkalmazás, pl. a Google PDF viewer.

Vissza

Evvel a gombbal térhet vissza a fő menübe.

Adatcsere

Ebben a menüpontban a cégünk által fejlesztett windowsos alkalmazással való adatcsere történik. A művelet folyamán a partner és terméktörzs adatok a windowsos alkalmazásból átkerülnek az androidra (mind / a módosult) és az androidon keletkezett új (módosult: stornózott vagy az utolsó kommunikáció óta NAV felküldésben résztvevő) számlák pedig átkerülnek a windowsos programba. Ez a művelet azoknak praktikus, akik több kézi számlázót használnak és abban közös partner és terméktörzset akarnak használni, valamint a számlákból együttes kimutatásokat szeretnének látni.

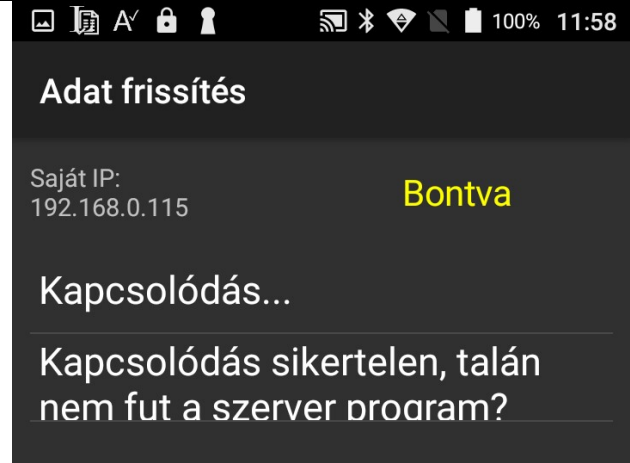
A kommunikáció működése kétféleképpen lehetséges.

Leichter Irodatechnika Kft

2200. Monor, Virág u. 39. tel./fax: +36-29-410-550 email: leichter@leichter.hu

1. A kézi számlázót kezelő kolléga bemegy az irodába, ahol az összes adatot gyűjtik, vagyis a windowsos programot futtató PC ugyanarra a hálózatra kapcsolódik, mint a kézi számlázó (házon belüli hálózat)
2. A kézi számlázót kezelő kolléga NEM megy be az irodába, ahol az összes adatot gyűjtik, hanem otthonról tölti fel a napi számlákat, vagyis a windowsos programot futtató PC és a kézi számlázó külön hálózaton van, de a windowsos PC kívülről elérhető fix IP címmel, vagy duckDNS (esetleg más, hasonló) szolgáltatással és a routeren port átirányítás van. A tűzfal és egyéb programok (víruskereső) úgy vannak beállítva, hogy ne akadályozzák a bejövő forgalmat.

A program nem igényel semmilyen beállítást, az LSZÁMLA alkalmazás megtalálja a windowsos kommunikációs programot, ha az fut.

| | |
|--|---|
|  | <p>Első képernyőn bemutatjuk azt az esetet, ha nem fut a kommunikációs program. A Bontva felirat helyén egy visszaszámláló fut, ami ha lejár, ez a szöveg jelenik meg. Itt említem meg, hogy a kommunikációs program szerverének neve van, ha esetleg egy hálózaton több is futna és fontos, hogy a kézi számlázók melyikhez csatlakoznak. Telepítés után az alapértelmezett név a 'szerver', ha módosítani akarja, akkor azt mindkét programban meg kell tenni!</p> <p>Ha módosítani akarja (a windowsos programban is!), akkor itt a 'Bontva' szövegre – vagy ami a helyén látható – kell hosszan nyomni, majd beírni a kívánt szerver nevet. Egyszerű esetben a szerver neve pl. szerver.</p> <p>Ha az adatokat gyűjtő PC-re távolról akarja feltölteni az adatokat (és az ehhez szükséges program ott telepítve van), akkor ide IP címet, vagy url-t írhat: ws://192.168.0.155:54021/ws vagy ws://azencegem.duckdns.org:54021/ws. Az utóbbi példához a duckdns.org címen regisztrálni kell és a beállított domain és token értéket be kell írni a dbset.ini állományba.</p> |
|--|---|

Leichter Irodatechnika Kft

2200. Monor, Virág u. 39. tel./fax: +36-29-410-550 email: leichter@leichter.hu

| | |
|--|--|
| | A kommunikációs programot elindítva a következő képernyő jelenik meg: a művelet hamar lefut. |
|--|--|

Számláz

Ebben a menüpontban készítheti el számláit. Az adatok megadása a lehető legegyszerűbb, a minél gyorsabb munka érdekében. A számlázáshoz a partner és termék adatokat előzőleg és számlázás közben is felviheti.

~~Az egyszerűsített adattartalmú számlára csak egyféle ÁFA% vihető fel.~~

Az elkészült számlát azonnal nyomtathatja és internetelés esetén a NAV feladás is megtörténik. Ha nincs internet, akkor a program a következő számlakészítéskor mindig megmutatja, hány darab számla nem lett feladva a NAV-nak. Ezeket a NAV menüpontban pótolhatja, de a program 5 percenként egyébként is megkísérli a feladást.

Számlázás

| | |
|--|---|
| | <p>A számlakészítés első lépése ez az üres képernyő. Kettő dolgot kell bevinni: egy partnert és a termék(ek)et.</p> <p>Egy harmadik dolog opcionális: a fizetési mód választható készpénz, bankkártya és átutalás</p> |
|--|---|

Leichter Irodatechnika Kft

2200. Monor, Virág u. 39. tel./fax: +36-29-410-550 email: leichter@leichter.hu

| | |
|--|--|
| <div><div> SZÁMLA KÉSZÍTÉS Leichter Iro...</div><div><div>Kelt.dátum: 2021-02-04</div><div>Készpénz</div></div><div><div>VEVŐ KIVÁLSZTÁSA</div><div>Válasszon partnert!</div></div><div><div>TERMÉK KIVÁLASZTÁSA</div><div>0 termék kiválasztva.</div><div>Számla megjegyzés</div></div><div><div>Százalékos kedvezmény minden tételre</div><div>OK</div></div><div><div>Netto: 0</div><div>ÁFA: 0</div><div>Brutto: 0</div><div>VISSZA</div></div></div> | <p>között, ha kattint a készpénz címkén (a lekérdez -> listák menüpontban a napi árbevétel lista külön oszlopban tartalmazza a készpénz / bankkártya / átutalás forgalmat).</p> <p>A számla végén együttes, %-os kedvezményt is adhat.</p> <p>A felvitel sorrendje tetszőleges. Kezdjük a partnerrel! Kattintsunk a <Partner> gombon!</p> |
|--|--|

Leichter Irodatechnika Kft

2200. Monor, Virág u. 39. tel./fax: +36-29-410-550 email: leichter@leichter.hu

2 Partnereim

Keresés a partner nevére

Partner neve, címe

Temes Elek
HU Üllő 2230 Fő utca 23
Kiválaszt

Új Bt
HU Budapest 1123 Temető utca 36
20618159-2-18
Kiválaszt

ÚJ PARTNER **VISSZA**

Megjelennek a partner adataink. A listán fel-le sörpörve navigálhatunk, esetleg a Keresés a partner nevére mezőre kattintva a megjelenő billentyűzettel kereshetünk. Ha a táblázatban már látszik a megfelelő partner neve, akkor a <kiválaszt> gombra kattintva a program visszatér az előző ablakba, ahol megjelenik a kiválasztott partner. A keresőmezőbe beírt szöveget a program már nem csak a névben keresi, de a [partnertörzs](#) megjegyzés mezőjében is.

Ha a partnernek ki van töltve a kódja, akkor azt most, mint vonalkódot beolvashatjuk (pl. egy partnerkártyáról) a készülékhez párosított bluetooth vonalkódot olvasóval és ez által kiválaszthatjuk. Sikeres beolvasás esetén azonnal visszakerülünk a számlázóprogram fő ablakára.


Ha nincs bluetooth vonalkódot olvasója, akkor a kicsi QR kód ikonra kattintva a készülék saját kamerájával is olvashat – természetesen kissé lassabban. Ilyenkor a program vonalkód olvasó ablaka nyílik meg. A kamerát a vonalkód irányába tartva beolvassuk azt. Ha olyan kódot olvasunk, ami a partnertörzsben is benne van, akkor sikeres olvasás esetén az ablak bezárul és a partner kiválasztásra kerül. Ha olyan kódot olvasunk, ami nincs benne a törzsben, akkor nem történik semmi!



Ha most szeretnénk módosítani egy partner adatait, akkor a partner nevére kattintva a partnerkarbantartó képernyő nyílik meg. Ne

Leichter Irodatechnika Kft

2200. Monor, Virág u. 39. tel./fax: +36-29-410-550 email: leichter@leichter.hu

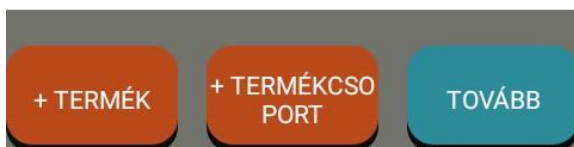
| | |
|--|---|
| | módosítsunk úgy egy partnert, hogy annak adatait egy teljesen másra írjuk át! Új partner esetén mindig újként vigyük fel! |
| <div><div> SZÁMLA KÉSZÍTÉS Demo...</div><div>Kelt.dátum: 2020-10-12 Készpén..</div><div>Új Bt</div><div>HU Budapest 1123 Temető utca 36</div><div>2 termék kiválasztva.</div><div>Számla megjegyzés</div><div>Netto: 659.6 ÁFA: 158.4 Brutto: 818</div><div>LEZÁRÁS VISSZA</div></div> | <p>Választottunk egy partnert, ami megjelenik a számlázás fő ablakában. Ha ez nem tetszik, akkor a <partner> gombra kattintva választhatunk másikat!</p> <p>A számla kelte mindig a mai nap, azt módosítani nem lehet. Ne számlázzon, ha az látja, hogy a keltezés hibás, nem a mai napot mutatja! Ha ilyet lát, akkor ellenőrizze eszköze dátumbeállítását!</p> <p>A program egyébként vigyáz arra, hogy a keltezés ne legyen az utoljára elkészített számla keltezésénél kisebb.</p> <p>A képernyő tetején a „Kelt.dátum...”-tól jobbra, ahol most a Készpén.. szöveg látható, fizetési módot lehet váltani. A szövegre kattintva a fizetési mód lehet</p> <ul style="list-style-type: none">• készpénz• bankkártya• átutalás <p>Ha bankkártyát választ és a tranzakciós felár % be van állítva, akkor figyelmeztető üzenet jelenik meg:</p> <div><div>INFO</div><div>Bankkártyás fizetés esetén 1.3% tranzakciós díjat kell fizetnie!</div><div>OK</div></div> <p>Most válasszuk ki a számlázandó termékeket! Kattintsunk a <termékek> gombra!</p> |

Leichter Irodatechnika Kft

2200. Monor, Virág u. 39. tel./fax: +36-29-410-550 email: leichter@leichter.hu

0 SZÁMLÁZOTT TERMÉKEK

Vonalkód




Most üres képernyő fogad, mert még nem választottunk semmit és van rögzített termékcsoportunk is.

Ha nincs rögzített termékcsoport, akkor a program azonnal a termék kiválasztása listára ugrik!

A képernyő alján a <+ [termék](#)> gombra kattintva megjelenik a terméklista.

A <+ termékcsoport> gombbal a felvitt [termékcsoportok](#) közül választhatunk.

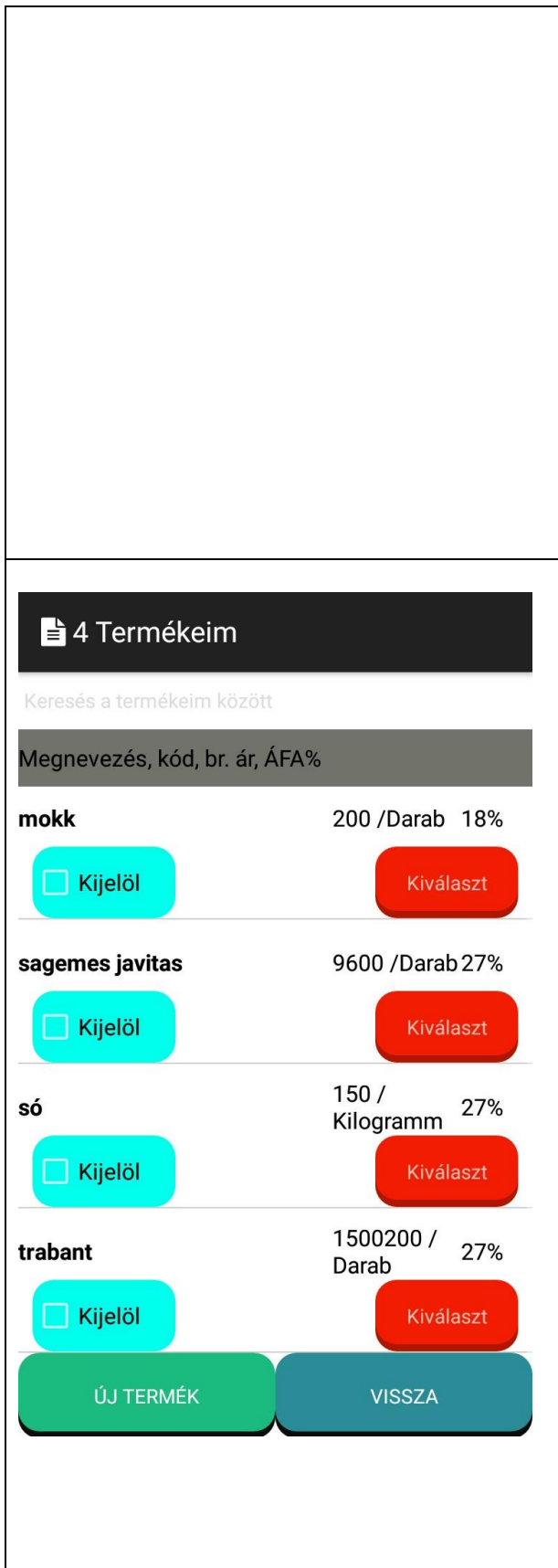
Ha az eszközhöz társítva lett egy bluetooth-os vonalkódolvasó , akkor azt itt azonnal használhatja, hogy termékeket adjon a számlájához! Ha olyan vonalkódot olvas be, ami a terméktörzsben is benne van, akkor azt a program hozzáadja a számlához, ha még egyszer leolvassa ugyanazt a vonalkódot, akkor a már hozzáadott termék mennyiségét növeli, ha ismeretlen vonalkódot olvas be, akkor hangjelzést kap és a képernyő alján egy figyelmeztető üzenetet!

Ha nincs bluetooth vonalkódolvasója, akkor a kicsi QR kód ikonra (jobb felső csücsök) kattintva a készülék saját kamerájával is olvashat – természetesen kissé lassabban. Ilyenkor a program vonalkód olvasó ablaka nyílik meg. A kamerát a vonalkód irányába tartva beolvassuk azt. Ha olyan kódot olvasunk, ami a terméktörzsben is benne van, akkor sikeres olvasás esetén az ablak bezárul és a termék kiválasztásra kerül. Ha olyan kódot olvasunk, ami nincs benne a törzsben, akkor nem történik semmi!

A vonalkód lehet teljes és súlykódos, utóbbi azt jelenti, hogy a vonalkód nem csak a termék azonosítására szolgáló karaktersorozatot tartalmazza, hanem a termék súlyát is. Pl.: **2800010000520**. A zöld rész azonosítja a cikket, a kék pedig a súly. Ilyen vonalkódot a terméktörzsbe így kell beírni: 2800010% és be kell állítani, hogy a súly hány tizedesjegyet tartalmaz.

Leichter Irodatechnika Kft

2200. Monor, Virág u. 39. tel./fax: +36-29-410-550 email: leichter@leichter.hu



4 Termékeim

Keresés a termékeim között

Megnevezés, kód, br. ár, ÁFA%

| | | |
|----------------------------------|------------------|-----|
| mökk | 200 /Darab | 18% |
| <input type="checkbox"/> Kijelöl | Kiválaszt | |
| sagemes javítás | 9600 /Darab | 27% |
| <input type="checkbox"/> Kijelöl | Kiválaszt | |
| só | 150 / Kilogramm | 27% |
| <input type="checkbox"/> Kijelöl | Kiválaszt | |
| trabant | 1500200 / Darab | 27% |
| <input type="checkbox"/> Kijelöl | Kiválaszt | |

ÚJ TERMÉK **VISSZA**

A képernyő alján lévő <+Termékcsoport> gomb nem jelenik meg, ha még nem vittünk fel a törzsbe termékcsoportot!

A termékek kézi kiválasztásakor (a <+Termék> gombra kattintottunk) a terméktörzsünk tartalma jelenik meg. A táblázat sorain fel-le söpréssel tudunk navigálni, ha a kívánt termék látható, akkor a <kiválaszt> gombbal tehetjük a számlára.

Amennyiben rendelkezik a windowsos programunkkal is, akkor azon beállíthat partner árat is, a partner adószáma és a termék száma (azonosítója) szerint. A programok közötti kommunikációval az andoridos készülékre másolva a partner árat, ebben a listában már csak a számlára választott partner árat láthatja.

Ha a termék adatát módosítanánk, akkor a termék nevére koppintsunk és megjelenik a termék karbantartó. Ne módosítsunk új terméket, hogy pl. a 'bab' nevűt átírjuk mondjuk 'kukoricára'. Ha valami még nem volt a terméktörzsben, akkor mindig újként vigyük fel!

Lehetőség van arra is, hogy egyszerre ne egy terméket vigyünk fel a számlára, hanem többet. Ha több kijelöl négyzetbe pipát teszünk, majd lenyomjuk a kiválaszt gombot, akkor mindegyik termék rákerül a számlára!

A termék neve mellett látható a bruttó ára, mennyiségi egysége és ÁFA%-a.

A számlára kiválasztott cikk mennyisége alpból mindig 1, de ez és a bruttó ár is átírható!

Leichter Irodatechnika Kft

2200. Monor, Virág u. 39. tel./fax: +36-29-410-550 email: leichter@leichter.hu

| | |
|---|---|
| | <p>Az <új termék> gombbal bármikor új terméket vihetünk fel.</p> <p>Egyszerre nem csak egy terméket választhatunk ki a számlára, de egy számlán csak egyféle ÁFA%-ú termék lehet.</p> <p>Kiválasztás nélkül is visszatérhetünk a <vissza> gomb lenyomásával.</p> |
| <p>Keresés a termékeim között</p> <p>Megnevezés</p> <p>Első Csoport</p> <div><input type="checkbox"/> Kijelöl</div> <div>Kiválaszt</div> <div>ÚJ CSOPORT</div> <div>VISSZA</div> | <p>Termékcsoport kiválasztás ablaka.</p> <p>Egy számlára kiválaszthatunk egyszerre akár több csoportot is, - ami ugye eleve több cikket tartalmazhat - a kijelöl előtti négyzetbe kattintva. Ha csak egy csoportot választunk ki, akkor elég a kiválaszt gombra kattintani.</p> <p>A csoport neve mellett nincs egyéb adat. A számlába visszatérve a beillesztett cikkek mennyiségét és bruttó árát módosíthatja!</p> <p>Ha most kellene, akkor az új csoport gombbal létrehozhatunk egyet!</p> |

Leichter Irodatechnika Kft

2200. Monor, Virág u. 39. tel./fax: +36-29-410-550 email: leichter@leichter.hu

| bab | | | TÖRÖL | <p>Az előző képernyőn egy terméket (vagy csoportot) kiválasztva visszatérünk a számla oldalra, ahol a termék mennyisége mindig 1. A mennyiségre (most 1) koppintva megjelenik egy kis ablak, ahol átírhatjuk azt másra. A maximális beírható mennyiség 999. Negatív értéket nem lehet beírni!</p> <p>A program csak számláz, nincs benne készletellenőrzés!</p> <p>Ha a Bruttó árra (most 800) koppintunk, akkor azt is átírhatjuk másra. A bruttó ár legfeljebb akkora lehet, hogy egy tétel értéke ne haladja meg az 1.5mFt-t!</p> <p>Ha egy terméket mégsem akarunk szerepeltetni a számlán, akkor a nagy <töröl> gombra koppintva eltávolíthatjuk a listából. A <vissza> gombbal a számla fő ablakába jutunk.</p> | | | | | | | | | | | | | | | | | | | | | | | | | | | | | | | | | | | | | | | | | | |
|---|-------|-----|-------|--|----|----|----|----|----|----|----|--|--|---|---|---|---|---|---|---|---|---|----|----|----|----|----|----|----|----|----|----|----|----|----|----|----|----|----|----|----|----|----|--|--|--|
| Menny. | 1 kg | | | | | | | | | | | | | | | | | | | | | | | | | | | | | | | | | | | | | | | | | | | | | |
| Bruttó Ár | 800Ft | 27% | | | | | | | | | | | | | | | | | | | | | | | | | | | | | | | | | | | | | | | | | | | | |
| <div>TERMÉK HOZZÁAD</div> <div>VISSZA</div> | | | | | | | | | | | | | | | | | | | | | | | | | | | | | | | | | | | | | | | | | | | | | | |
| | | | | <p>Ha a fizetési módnál az átutalásos lehetőséget választ, akkor a számla fő oldalán a Kelt. dátumra kattintva ez az ablak nyílik meg. A teljesítés vagy fizetési határidőt úgy változtathatjuk meg, hogy egyszerűen rákattintunk. Itt a szokásos dátumbeviteli ablak nyílik meg.</p> <div><div>Kelt dátuma tól-</div><div><div>Sep</div><div>></div><div>2020</div><table><tr><th>Su</th><th>Mo</th><th>Tu</th><th>We</th><th>Th</th><th>Fr</th><th>Sa</th></tr><tr><td></td><td></td><td>1</td><td>2</td><td>3</td><td>4</td><td>5</td></tr><tr><td>6</td><td>7</td><td>8</td><td>9</td><td>10</td><td>11</td><td>12</td></tr><tr><td>13</td><td>14</td><td>15</td><td>16</td><td>17</td><td>18</td><td>19</td></tr><tr><td>20</td><td>21</td><td>22</td><td>23</td><td>24</td><td>25</td><td>26</td></tr><tr><td>27</td><td>28</td><td>29</td><td>30</td><td></td><td></td><td></td></tr></table><div>OKMÉGSE</div></div></div> <p>A hónapot vagy évet a mező előtt vagy mögött lévő nyíllal léptethetjük. Ha egy napra kattintunk, akkor a beviteli ablak bezáródik, nincs szükség külön az OK gomb használatára.</p> | Su | Mo | Tu | We | Th | Fr | Sa | | | 1 | 2 | 3 | 4 | 5 | 6 | 7 | 8 | 9 | 10 | 11 | 12 | 13 | 14 | 15 | 16 | 17 | 18 | 19 | 20 | 21 | 22 | 23 | 24 | 25 | 26 | 27 | 28 | 29 | 30 | | | |
| Su | Mo | Tu | We | Th | Fr | Sa | | | | | | | | | | | | | | | | | | | | | | | | | | | | | | | | | | | | | | | | |
| | | 1 | 2 | 3 | 4 | 5 | | | | | | | | | | | | | | | | | | | | | | | | | | | | | | | | | | | | | | | | |
| 6 | 7 | 8 | 9 | 10 | 11 | 12 | | | | | | | | | | | | | | | | | | | | | | | | | | | | | | | | | | | | | | | | |
| 13 | 14 | 15 | 16 | 17 | 18 | 19 | | | | | | | | | | | | | | | | | | | | | | | | | | | | | | | | | | | | | | | | |
| 20 | 21 | 22 | 23 | 24 | 25 | 26 | | | | | | | | | | | | | | | | | | | | | | | | | | | | | | | | | | | | | | | | |
| 27 | 28 | 29 | 30 | | | | | | | | | | | | | | | | | | | | | | | | | | | | | | | | | | | | | | | | | | | |

Leichter Irodatechnika Kft

2200. Monor, Virág u. 39. tel./fax: +36-29-410-550 email: leichter@leichter.hu

SZÁMLA KÉSZÍTÉS Leichter Iro...

ÁTUTALÁSOS SZÁMLA DÁTUMOK

Teljesítés dátuma: 2020-09-24

Kelt dátum: 2020-09-24

Fizetési határidő: 2020-10-02

Netto: 0

ÁFA: 0

Brutto: 0

VISSZA

A számla főképernyőjére a vissza gombbal jutunk. Ha később megváltoztatjuk a fizetési módot, vagy másik partnert választunk, akkor az itt beállított dátumok módosulni fognak!

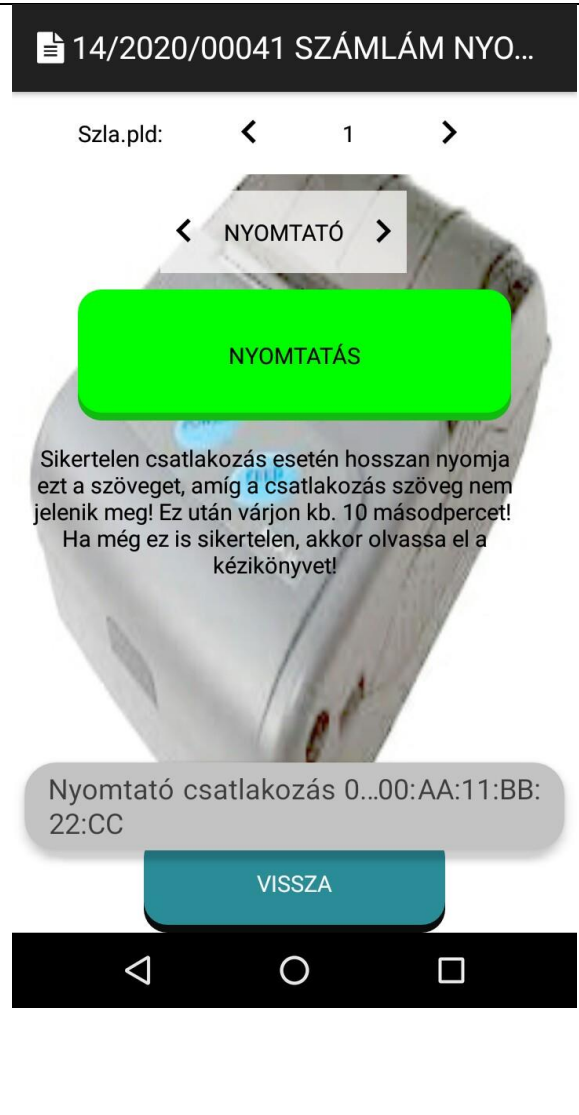
Leichter Irodatechnika Kft

2200. Monor, Virág u. 39. tel./fax: +36-29-410-550 email: leichter@leichter.hu

| | |
|--|---|
| <div>PARTNER</div> <div>Kallós Károly HU Vác 3290 Duna sor 600</div> | <p>A számlánk majdnem készen van. Ha új partnert választanánk, akkor koppintsunk a <partner> gombra! Ha a termék listán módosítanánk, akkor koppintsunk a <termékek> gombra! Ha minden megfelel, akkor a <mentés> gombot válasszuk!</p> |
| <div>TERMÉKEK</div> <div>1 termék kiválasztva.</div> | <p>Mentés esetén a program rákérdez, hogy tényleg minden rendben van-e, vagy kiírja, ha pl. nem választottunk partnert, vagy nincs termék a számlán. Ha minden rendben van, akkor megjelenik a nyomtatás ablak.</p> |
| <div>Netto: 584 ÁFA: 216 Brutto: 800</div> <div>MENTÉS VISSZA</div> | |

Leichter Irodatechnika Kft

2200. Monor, Virág u. 39. tel./fax: +36-29-410-550 email: leichter@leichter.hu

| | |
|--|---|
|  | <p>A nyomtatáshoz be kell kapcsolni a nyomtatót és a PDA bluetooth-át is engedélyezni kell (ha nem lenne engedélyezve).</p> <p>A kapcsolat a nyomtatóval lehet sikeres, vagy sikertelen. Ezt a <nyomtat> gomb háttérszíne jelzi, piros a hiba, zöld a siker.</p> <p>Amennyiben zöldre vált a gomb és kattintunk rá, a nyomtatás elkezdődik!</p> <p>Ellenkező esetben a gombra hosszan nyomva egy újabb csatlakozási kísérlet indul, ha néhány próbálkozás után sem jár sikerrel, akkor ellenőrizze a nyomtatót és/vagy a PDA bluetooth-át.</p> <p>Előfordulhat, hogy a PDA 'emlékszik' a nyomtatóra, mert előzőleg már sikeresen nyomtatott rajta, de a nyomtató bluetooth képességével probléma van. Ilyenkor a PDA bluetooth beállításában 'felejtse el' a nyomtatót és próbálja frissíteni a csatlakozást, sikerül-e? Ha újra megjelenik a nyomtató neve, akkor avval nincs gond.</p> <p>Az is előfordulhat, hogy a PDA újraindításával (reboot) orvosolható a csatlakozási probléma.</p> <p>A nyomtatás gomb feletti <NYOMTATÓ> lehetőség átváltható <PDF> szövegre is, ilyenkor a nyomtatás gomb lenyomására egy file küldő ablak nyílik meg, amivel a PDF formátumú számlát emailben elküldhetünk, vagy adathordozóra kimásolhatunk.</p> <p>A következő részben számlaképet mutatunk:</p> |
| Az alábbi képen egy számla képe látható | Az előző számlát stornózó számla: |

Leichter Irodatechnika Kft

2200. Monor, Virág u. 39. tel./fax: +36-29-410-550 email: leichter@leichter.hu

SZÁMLA

SZALLITO
Az Én Cégem Kft
2200 Monor
Fő utca 22
BANK:12345678-12345678-12345678
ADOSZAM:12491980-2-13

VEVŐ
Keserű Péter
2600 Cegléd
Vasút tér 7
BANK:
ADOSZAM:

SZÁMLA SZÁMA, KELTE
2020/00015 2020-03-05

TÉTELEK
Menny ME Egys.ár Bruttó (27%)
1: s450001 virágföld
10 kg 200 2,000

Számla végösszege: 2,000Ft
Athárított adó % értéke: 21.26

Leichter Irodatechnika Kft Monor
www.leichter.hu
LSZÁMLA v1.0
Nyomtatva: 2020-03-09 14:17:39

STORNO SZÁMLA

Eredeti számla: 2020/00015

SZALLITO
Az Én Cégem Kft
2200 Monor
Fő utca 22
BANK:12345678-12345678-12345678
ADOSZAM:12491980-2-13

VEVŐ
Keserű Péter
2600 Cegléd
Vasút tér 7
BANK:
ADOSZAM:

SZÁMLA SZÁMA, KELTE
2020/00016 2020-03-05

TÉTELEK
Menny ME Egys.ár Bruttó (27%)
1: s450001 virágföld
-10 kg 200 -2,000

Számla végösszege: -2,000Ft
Athárított adó % értéke: 21.26

MEGJEGYZÉS: vevő nem kéri

Leichter Irodatechnika Kft Monor
www.leichter.hu
LSZÁMLA v1.0
Nyomtatva: 2020-03-09 14:18:01

Leichter Irodatechnika Kft

2200. Monor, Virág u. 39. tel./fax: +36-29-410-550 email: leichter@leichter.hu

DEMO SZÁMLA

SZÁLLÍTÓ

Leichter Irodatechnika Kft
2200 Monor
Petőfi út 28
BANK: 12345678-87654321-000000000
ADÓSZÁM: 12491980-2-19

VEVŐ

EUTRON HUNGÁRIA KERESKEDELMI, IP
ARI ÉS SZOLGÁLTATÓ KFT
2476 PÁZMÁND
DEÁK FERENC UTCA 1
ADÓSZÁM: 12079470-2-07

SZÁMLA SZÁMA, KELTE

DEMO14/2020/000022020-09-24
Készpénz

TÉTELEK MEGNEVEZÉSE

| Menny ME | Egys.ár | Br |
|------------------|---------|-------|
| A: moka | | |
| 1 Darab | 200 | 200 |
| B: sárga javítás | | |
| 1 Darab | 9,600 | 9,600 |
| B: só | | |
| 1 Kilogramm | 150 | 150 |

Számla végösszege: 9,950Ft
Kerekítés : 0Ft

Fizetendő : 9,950Ft

| | NETTÓ | ÁFA | BRUTTÓ |
|-------|-------|-------|--------|
| A 18% | 169 | 31 | 200 |
| B 27% | 7,677 | 2,073 | 9,750 |
| Össz | 7,846 | 2,104 | 9,950 |

Leichter Irodatechnika Kft Monor
www.leichter.hu
LSZÁMLA 1.0.49
Nyomtatva: 2020-09-24 13:19:49

Az új számlakép, amikor egy számlára már többféle ÁFA% is felvihető.

A tételek előtti betűk az ÁFA bontással való egyezőséget szolgálják. Az A betű a számlán szereplő első (ABC rendben első) ÁFA%-hoz rendelődik, a B a másodikhoz, stb. Tehát ha egy számlán csak egy ÁFA% van és az pl. 18%, akkor az lesz az A, ha csak 27% van, akkor az. Ha a számlán van 18% és 27% is, akkor a 18% lesz az A, a 27% lesz a B jelű sor.

Leichter Irodatechnika Kft

2200. Monor, Virág u. 39. tel./fax: +36-29-410-550 email: leichter@leichter.hu

Átutalásos számlakép.

DEMO SZÁMLA

SZÁLLÍTÓ
Leichter Irodatechnika Kft
2200 Monor
Petőfi út 28
BANK: 12345678-87654321-00000000
ADÓSZÁM: 12491980-2-19

VEVŐ
EUTRON HUNGÁRIA KERESKEDELMI, IP
ARI ÉS SZOLGÁLTATÓ KFT
2476 PÁZMÁND
DEÁK FERENC UTCA 1
ADÓSZÁM: 12079470-2-07

SZÁMLA SZÁMA: DEMO14/2020/00004
FIZETÉSI MÓD: Átutalás
TELJ. DÁTUM : 2020-09-22
KELT. DÁTUM : 2020-09-24
FIZ.HATÁRIDŐ: 2020-10-24

TÉTELEK MEGNEVEZÉSE

só
Me: 5 Kilogramm
N.ár: 118.11 Ért: 590.55
ÁFA%: 27% Ért: 159.45
Brutto: 750

sagemes javitas
Me: 1 Darab
N.ár: 7,559.06 Ért: 7,559.06
ÁFA%: 27% Ért: 2,040.94
Brutto: 9,600

Számla végösszege: 10,350Ft
Kerekítés : 0Ft

Fizetendő : 10,350Ft

| | NETTÓ | ÁFA | BRUTTÓ |
|-------|-------|-------|--------|
| A 27% | 8,150 | 2,200 | 10,350 |
| Össz | 8,150 | 2,200 | 10,350 |

Leichter Irodatechnika Kft Monor
www.leichter.hu
LSZÁMLA 1.0.50
Nyomtatva: 2020-09-24 13:36:09

Leichter Irodatechnika Kft

2200. Monor, Virág u. 39. tel./fax: +36-29-410-550 email: leichter@leichter.hu

DEMO SZÁMLA

SZÁLLÍTÓ
Leichter Irodatechnika Kft
2200 Monor
Petőfi út 28
BANK: 12345678-87654321-00000000
ADÓSZÁM: 12491980-2-19
EU ADÓSZÁM: HU12491980

VEVŐ
"Csák" Zoltán
1117 Budapest
Hunyadi János út 16
ADÓSZÁM:

SZÁMLA SZÁMA: DEMOMY2/2022/00015
KELT. DÁTUM : 2022-12-15
FIZ.MÓD : Bankkártya

TÉTELEK MEGNEVEZÉSE
Menny ME Egys.ár Brt
A: 7 Angolszalonna SZELETELT ves
. Hun hús
1 Kilogramm 2,800 2,800
B: TRF1.3 Tranzakciós díj
1 Darab 36 36

Számla végösszege: 2,836Ft
Kerekítés : -1Ft
Fizetendő : 2,835Ft



| | | | |
|-------|-------|-----|--------|
| | NETTÓ | ÁFA | BRUTTÓ |
| A 27% | 2,205 | 595 | 2,800 |
| B TAM | 36 | 0 | 36 |
| Össz | 2,241 | 595 | 2,836 |

Ma minden
olcsóbb!

Számlakép tranzakciós felárral.

Leichter Irodatechnika Kft

2200. Monor, Virág u. 39. tel./fax: +36-29-410-550 email: leichter@leichter.hu

| | |
|---|--|
| <div> SZÁMLA PDF</div> <div><div>Mappa választása</div><div><input type="checkbox"/> Előzőleg használt könyvtár</div></div> <div><div>Emailben küld</div><div> *@gmail.com <div>X</div></div></div> <div><div>Nyomtatóra küld</div></div> <div><p>A fájlt másolhatja egy kiválasztott könyvtárba (a másolás célja sd kártya, pendrive is lehet!), vagy elküldheti emailben (adjon meg egy email címet!), esetleg ki is nyomtathatja (kapcsolja be a nyomtatót!).</p></div> <div><div>VISSZA</div></div> | <p>A számla nyomtatásból lehetőség van arra is, hogy <i>egy vagy több</i> számlát PDF formátumban email címre elküldjön, vagy adathordozóra másoljon.</p> <p>A számla képe egyszerű, a szöveges nyomtatásnak megfelelő, csak éppen A/4-es a formátuma.</p> |
|---|--|

Leichter Irodatechnika Kft

2200. Monor, Virág u. 39. tel./fax: +36-29-410-550 email: leichter@leichter.hu

| DEMO SZÁMLA | | | | | |
|---|-----------|-----------|-----------|---------|-----------|
| ----- | | | | | |
| SZÁLLÍTÓ | | | | | |
| Leichter Irodatechnika Kft | | | | | |
| 2200 Monor | | | | | |
| Petőfi út 28 | | | | | |
| BANK: 12345678-87654321-00000000 | | | | | |
| ADÓSZÁM: 12491980-2-19 | | | | | |
| ----- | | | | | |
| VEVŐ | | | | | |
| EUTRON HUNGÁRIA KERESKEDELMI, IPARI ÉS SZOLGÁLTATÓ KFT | | | | | |
| 2476 PÁZMÁND | | | | | |
| DEÁK FERENC UTCA 1 | | | | | |
| ADÓSZÁM: 12079470-2-07 | | | | | |
| ----- | | | | | |
| SZÁMLA SZÁMA : 14/2020/00041 | | | | | |
| FIZETÉSI MÓD : Átutalás | | | | | |
| TELJ. DÁTUM : 2020-09-24 | | | | | |
| KELT. DÁTUM : 2020-09-24 | | | | | |
| FIZ.HATÁRIDŐ : 2020-10-24 | | | | | |
| ----- | | | | | |
| TÉTELEK MEGNEVEZÉSE | | | | | |
| Menny Me | N.ár | Nettó | ÁFA% | ÁFA | Bruttó |
| trabant | | | | | |
| 1 Darab | 1,181,260 | 1,181,260 | 27% | 318,940 | 1,500,200 |
| ----- | | | | | |
| Számla végösszege: 1,500,200Ft | | | | | |
| Kerekítés : 0Ft | | | | | |
| Fizetendő : 1,500,200Ft | | | | | |
| ----- | | | | | |
| | NETTÓ | ÁFA | BRUTTÓ | | |
| 27% | 1,181,260 | 318,940 | 1,500,200 | | |
| Össz | 1,181,260 | 318,940 | 1,500,200 | | |
| ----- | | | | | |
| Leichter Irodatechnika Kft Monor www.leichter.hu | | | | | |
| LSZÁMLA 1.0.49 | | | | | |
| Nyomtatva: 2020-09-24 12:22:31 | | | | | |

Lekérdez

Ebben a menüpontban lehet megtekinteni az elkészült számlákat, itt lehet stornózni és újra nyomtatni őket.

Leichter Irodatechnika Kft

2200. Monor, Virág u. 39. tel./fax: +36-29-410-550 email: leichter@leichter.hu

Keresés a partner nevére EGY NAP

| BSZ | Kelt dátum | Bruttó Ft |
|---|------------|---------------------|
| 14/2020/00004 | 2020-07-28 | 1250 Ft |
| | | |
| <input type="checkbox"/> Nyomtat | | STORNO |
| 14/2020/00003 | 2020-07-22 | 16350 Ft |
| | | |
| <input type="checkbox"/> Nyomtat | | STORNO |
| 14/2020/00002 2020-07-22 8500 Ft | | |
| Netto: 789,817Ft ÁFA: 292,072Ft Brutto: 1,081,898Ft | | |
| LISTÁK | | VISSZA |

Engedélyező kód megadása:

91 DEMO SZÁMLÁM

EGY NAP

A számla nem mai, engedélyező kód kell!

Engedélyező kód (kisbetű/nagybetű nem számít)

OK MÉGSE

Stornó ok megadása:

A képernyőn megjelentek az elkészített számlák. Több információ olvasható le ezen kívül.

A piros sorok a stornózott, vagy stornó számlák.

Ha stornózni akar egy számlát, akkor a <stornó> gombra kell kattintani. A megjelenő kérdésre igennel válaszolva egy kis ablakban meg kell adni a stornózás okát. Ez kötelező. Ezután a stornózás megtörténik és a stornó számla nyomtatásra kerül.

Amennyiben a cég karbantartóban beállította, hogy a stornózás korábban készített számlák esetén csak engedélykóddal lehetséges, akkor a program előbb egy engedélykódot kér (amit pl. telefonon kapunk a cég jogosult kollégájától) és ennek egyezése után léphet tovább!

Ha egy számla tételeire kíváncsi, akkor a számla sorára kell kattintani egy rövidet. Mindegy, hogy normál, vagy stornózott számláról van szó.

A <listák> gombra kattintva egy szűrhető számla lekérdezés képernyő fog megjelenni, erről később olvashat.

Ha a nyomtat mezőre kattint, akkor abban egy pipa jelenik meg és a <Listák> gomb <Nyomtat>-ra változik. Evvel a lehetőséggel egyszerre több számla nyomtatható ki, mivel tetszőleges számú számlán helyezhet el pipát. A <Nyomtat> gombra kattintva minden kijelölt számla nyomtatásra kerül. Ha egy nap összes számláját újra ki akarja nyomtatni (mert a számlázás megtörténtekeor csak egy példányt nyomtatott és azt odaadta ügyfelének), akkor előbb az egy nap gombra kattintva állítsa be a napot, majd a táblázat feletti **BSZ** szövegre hosszan nyomva minden Nyomtat mezőbe pipa kerül!

A következő képernyőn a rövid koppintás után megjelenő tétel adatokat mutatjuk be.

Leichter Irodatechnika Kft

2200. Monor, Virág u. 39. tel./fax: +36-29-410-550 email: leichter@leichter.hu

91 DEMO SZÁMLÁM

téves ár

OK

MÉGSE

| Kód / ME | Bruttó ár | ÁFA% |
|-------------------|-----------|------|
| s450001 virágföld | | |
| -10.0 kg | 200 Ft | 27% |

Netto:
-1 574 8Ft

ÁFA: -425.2Ft

Brutto: -2,000Ft

NAV trnid/index2W08TK91XVZRVWF0 / 1

NAV result DONE

NYOMTAT

VISSZA

Választottunk egy számlát.

A <nyomtat> gombra kattintva a számla nyomtatásra kerül.

A <vissza> gombra kattintva visszatér a számlalistához.

A NAV trnid/index a NAV feladás azonosítója és a számla feladásban elfoglalt helyére utal.

A 'NAV result' szöveg utáni részre kattintva (ami most a 'DONE'), megtekintheti, hogy a NAV jelentés milyen eredménnyel zárult. A 'DONE' egyébként a sikeres számlaküldés jele, de esetleg lehet még 'ABORTED' ami egyértelmű hiba, vagy 'SAVED' és 'PROCESSING' is, ami arra utal, hogy a NAV még nem dolgozta fel számláinkat. Ezeket később a [NAV lekérdezés](#) menüpontban ellenőrizhetjük.

A NAV válaszára példa:

Leichter Irodatechnika Kft

2200. Monor, Virág u. 39. tel./fax: +36-29-410-550 email: leichter@leichter.hu

| | |
|--|--|
| <pre>--->processingResults --->processingResult index = 1 invoiceStatus = ABORTED --->businessValidationMessages validationResultCode = ERROR validationErrorCode = INVOICE_NUMBER_NOT_UNIQUE message = A megadott számla sorszámmal már történt adatszolgáltatás. --->pointer tag = InvoiceData/invoiceNumber <---pointer <---businessValidationMessages compressedContentIndicator = false <---processingResult originalRequestVersion = 2.0 <---processingResults <---QueryTransactionStatusResponse</pre> | Megnéztünk egy 'ABORTED'-del végződő feladás eredményét. Ez csak akkor lesz fontos, ha ki kell javítani a számla NAV feladását. Ha Ön szakértő, vagy ilyen személlyel beszél, akkor fontos lehet ez a szöveg, így a <nyomtat> gombbal ki is nyomtathatja, de emailben el is küldheti |
| <div>NYOMTAT</div> <div>VISSZA</div> | |
| | |
| | |
| | |

Listák

A számlákról szűrhető lista is készül, s e listák adatait csv formátumban a PDA-hoz csatlakoztatott pendrájvra ki is másolhatja további feldolgozás céljából. A fájlok tartalmazzák a BOM karaktert is, hogy windowsos programok felismerjék az UTF8-as kódolást, kivéve az RLB export, mert az windows-1250-es kódolású.

Leichter Irodatechnika Kft

2200. Monor, Virág u. 39. tel./fax: +36-29-410-550 email: leichter@leichter.hu

Keresés a partner
névére

Válasszon list..

DÁTUM TÓL

DÁTUM IG

|<<>>|

Search

Netto

ÁFA

Brutto

EXPORT

VISSZA

Keresés a partner
névére

Számlák listája

DÁTUM TÓL

DÁTUM IG

|<<1>>|

Search

| Bsz | Vevő | Dátum | Bruttó |
|-----------|---|------------|--------|
| 2020/0001 | Kallós Károly HU Vác 3290 Duna sor 600 | 2020-03-03 | 3,75 |
| 2020/0002 | Nagy Hunor HU Üllő 2230 Vasút köz 34 | 2020-03-03 | 350 |
| 2020/0003 | Nagy Hunor HU Üllő 2230 Vasút köz 34 | 2020-03-03 | 560 |

Netto:
119,329Ft

ÁFA: 44,134Ft

Brutto: 163,470Ft

EXPORT

VISSZA

A számlalista is ilyen üres képernyővel indul, mert a program még nem tudja, mit szeretne Ön!

Először is, ki kell választani a kívánt kimutatást. Ezt a 'Válasszon list..' szövegre kattintva teheti meg. Jelenleg ezek a listák vannak:

- Számlák listája
- Számlázott cikkek listája
- Vevőnkénti árbevétel
- Számlák listája RLB

Ahogy választottunk a fentiek közül, a táblázat megtelik tartalommal.

A listák tartalma:

Számlák listája:
"Bsz", "Vevő", "Dátum", "Bruttó", "Stornó", "Hiv.bsz"

Számlázott cikkek listája
"Cikk", "Megnevezés", "Menny", "ME", "Bruttó"

Vevőnkénti árbevétel
"Vevő", "Bruttó"

A táblázatban most a nyíl ikonokra kattintva lehet lapozni vagy jobbra-balra sörpörve jeleníteni meg az éppen nem látható adatokat.

Ha vevő nevére szeretne szűrni, akkor a 'keresés a partner...' szövegre kattintva lehet begépelni a kívánt szöveget, ha meg dátumra szűrnie, akkor a <dátumtól> vagy <dátumig> gombokra kattintson. Ha választott dátumot, akkor az megjelenik a gomb szövegében is! Dátumszűrést a dátumválasztó ablak <mégse> lehetőségével törölhet.

Szűrés után a képernyő alján mindig a megjelenített tételek összes nettó, bruttó és ÁFA értéke jelenik meg.

Ha a megjelenített adatokat ki szeretné másolni egy pendrájvra, akkor csatlakoztassa a PDA-hoz és válassza az <export> gombot!

Leichter Irodatechnika Kft

2200. Monor, Virág u. 39. tel./fax: +36-29-410-550 email: leichter@leichter.hu

SZŰRT SZÁMLALISTA

Keresés a partner nevére

Napi árbevétel

DÁTUM TÓL

DÁTUM IG

|<<1>>|

Search

| Dátum | Bankkártya | Készpénz |
|------------|------------|----------|
| 2020-07-07 | 0 | 20,100 |
| 2020-07-10 | 0 | 922,500 |
| 2020-07-13 | 0 | 9,998 |
| 2020-07-15 | 0 | 44,600 |

Netto:
1,038,736Ft

ÁFA: 383,712Ft

Brutto: 1,422,477Ft

CSV EXPORT

VISSZA

Napi forgalom fizetési módonkénti listája.

Leichter Irodatechnika Kft

2200. Monor, Virág u. 39. tel./fax: +36-29-410-550 email: leichter@leichter.hu

Mappa választása

☒ Előzőleg használt könyvtár

Válassza ki azt a könyvtárat, ahová a fájlt szeretné másolni.
A másolás célja külső eszköz is lehet!

VISSZA

Megnyomtuk az <export> gombot. A megjelenő ablakban a <mappa választása> gombra kattintva megjelenik a PDA szabvány file kezelő ablaka, ahol ki kell választani azt a helyet (mappát), ahová a létrejött állományt másolni akarja. A másolás a mappa kiválasztásakor megtörténik, eredményéről tájékoztatást kapunk. Ha az 'Előzőleg használt könyvtár' be van pipálva, akkor a <mappa választása> gomb nem fogja megjeleníteni a PDA vagy a csatlakoztatott pendrájv tartalmát, hanem az előzőleg választott helyre menti az export állományt.

Itt egy példa az export állományra:

```
Bsz;Vevő;Datum;Bruttó;Stornó;Hiv.bsz
2020/00001;Kallós Károly HU Vác 3290 Duna
sor 600 ;2020-03-03;3750;N;
2020/00002;Nagy Hunor HU Üllő 2230 Vasút
köz 34 ;2020-03-03;350;N;
2020/00003;Nagy Hunor HU Üllő 2230 Vasút
köz 34 ;2020-03-03;560;N;
2020/00004;Tóttös Márk HU Selyp 6800 Tó
út 34 ;2020-03-04;17600;N;
2020/00005;Tóttös Márk HU Selyp 6800 Tó
út 34 ;2020-03-04;17600;N;
2020/00006;Kallós Károly HU Vác 3290 Duna
sor 600 ;2020-03-04;17600;N;
2020/00007;Kallós Károly HU Vác 3290 Duna
sor 600 ;2020-03-04;17600;N;
2020/00008;Kallós Károly HU Vác 3290 Duna
sor 600 ;2020-03-04;5100;N;
2020/00009;Tóttös Márk HU Selyp 6800 Tó
út 34 ;2020-03-04;2500;N;
2020/00010;Keserű Péter HU Cegléd 2600
Vasút tér 7 ;2020-03-04;3060;N;
2020/00011;Keserű Péter HU Cegléd 2600
Vasút tér 7 ;2020-03-04;5370;N;
2020/00012;Kallós Károly HU Vác 3290 Duna
sor 600 ;2020-03-04;54260;N;
2020/00013;Kallós Károly HU Vác 3290 Duna
sor 600 ;2020-03-04;11820;N;
2020/00014;Keserű Péter HU Cegléd 2600
Vasút tér 7 ;2020-03-05;4600;N;
2020/00015;Keserű Péter HU Cegléd 2600
Vasút tér 7 ;2020-03-05;2000;N;
2020/00016;Keserű Péter HU Cegléd 2600
Vasút tér 7 ;2020-03-05;-
2000;I;2020/00015
2020/00017;Keserű Péter HU Cegléd 2600
Vasút tér 7 ;2020-03-05;1700;N;
```

Az export állomány első sorában az exportált mezők nevei olvashatók, egyértelműsítve az adattartalmat. Ezt az állományt pl. a Microsoft EXCEL programmal tudja megnyitni.

Leichter Irodetechnika Kft

2200. Monor, Virág u. 39. tel./fax: +36-29-410-550 email: leichter@leichter.hu

SZŰRT SZÁMLALISTA

Keresés a partner nevére Számlák listája RLB ▾

DÁTUM TÓL

DÁTUM IG

| < < 1 > > | Search

| Bsz | Vevő | Dátum | Bruttó | S |
|---------------|---|------------|---------|---|
| 11/2020/00001 | Jó Optika HU Üllő 2300 Fő utca 85 | 2020-07-07 | 900 | |
| 11/2020/00002 | Csák Zoltán HU Budapest 1117 Kunyhadi János út 16 | 2020-07-07 | 19,200 | |
| 11/2020/00003 | Csák Zoltán HU Budapest 1117 Kunyhadi János út 16 | 2020-07-10 | 921,600 | |
| 11/2020/00004 | Jó Optika HU Üllő 2300 Fő utca 85 | 2020-07-10 | 900 | |

Netto: 974,740Ft ÁFA: 360,414Ft Brutto: 1,335,177Ft

CSV EXPORT

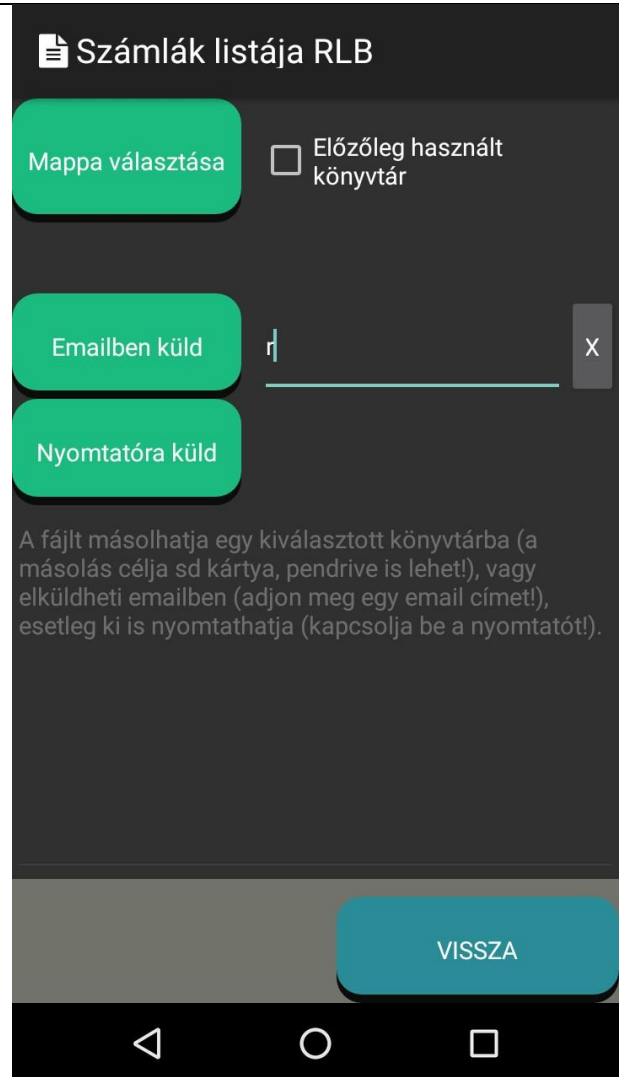
VISSZA

CSV EXPORT gombot lenyomva:

A megjelenített adatokat exportálni lehet, a CSV EXPORT gombot lenyomva. A program mindig a választott lista adatait exportálja.

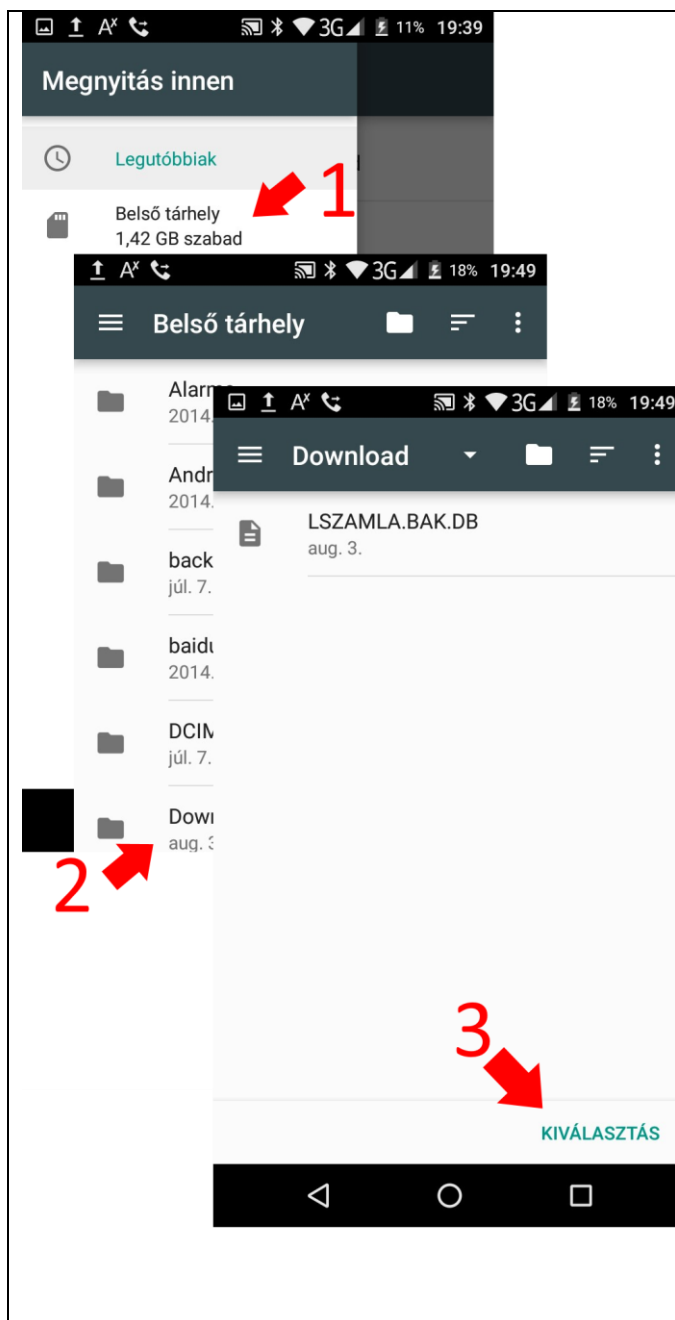
Leichter Irodatechnika Kft

2200. Monor, Virág u. 39. tel./fax: +36-29-410-550 email: leichter@leichter.hu

| | |
|--|--|
|  | <p>Ez a program általános nyomtató / exportáló ablaka, ahol három lehetőség van.</p> <ol style="list-style-type: none">1. Az adatok másolása az eszköz tetszőleges mappájába, vagy a csatlakoztatott pendrive választott mappájába. A mappa választást a következő részben részletesen bemutatom, mert csak ezzel van további teendő.2. Egy megadott email címre küldve. A feladó emailt előzőleg a cég karbantartóban be kellett állítani! A program az egyszer használt email címet megjegyezi és az első betű leütése után megjeleníti – hogy ne kelljen mindig minden email címet újra beírni. A cím beírása után az <emailben küld> gombra kattintva a program elküldi az állományt a megadott email címre és egy pici üzenetben a képernyő alján tájékoztat a küldés eredményéről. Ha a küldés sikertelen, akkor a cégbeállítás részben olvassa el az idevonatkozó szöveget!3. Az adatokat ki is nyomtathatja. |
|--|--|

Leichter Irodatechnika Kft

2200. Monor, Virág u. 39. tel./fax: +36-29-410-550 email: leichter@leichter.hu



Egy kis segítség a mappa választáshoz. Ezek a képernyők egy Q2 típusú PDA képernyőképei, más eszközön, telefonon máshogy nézhetnek ki, de a kezelés mikéntje hasonló!

Ha az előzőleg használt könyvtár jelölőnégyzet be van pipálva, akkor ez az ablak meg sem jelenik, hanem a másolás azonnal megtörténik abba a mappába, amit utoljára használtunk. Ennek neve (első sikeres használat után) ki lesz írva a gomb alá.

Ha a jelölőnégyzet nincs bepipálva, akkor a mappa választás gombot lenyomva tallózhatunk az eszköz mappái között. Alapesetben a belső tárhely a kiindulópont. Erre kattintva megjelenik a belső tárhely tartalma, ahol általában a Download mappát keressük meg. Minden egyes mappa ablak jobb alsó részén van egy kiválasztás gomb, evvel utasítjuk a programot arra, hogy a választott export állományt ide másolja.

Ha a kiválasztott mappát nem a belső tárhelyre akarja másolni, akkor csatlakoztasson egy pendrive-ot az eszközhöz és válassza annak egy mappáját!

Navteszt

A program lényegi eleme, hogy az elkészült számlák feladásra kerülnek a NAV rendszerébe, ami 2020.07.01 után kötelező lesz. A felküldéshez a NAV 2.0 előírásait alkalmazza.

2021.04.01-től a program az előírások szerint már a NAV 3.0 szerint küldi fel a számlákat!

Leichter Irodatechnika Kft

2200. Monor, Virág u. 39. tel./fax: +36-29-410-550 email: leichter@leichter.hu

| | |
|--|--|
|  | <p>Értelem szerint az első menüpont a számlák küldésére használható, a második az eredmény lekérdezésére.</p> <p>A hibás feladás lekérdezése menüpontban valójában a NAV-tól azt kérdezhetjük le, hogy a nem 'DONE' státuszú számlánk a NAV-nál hogyan áll. A program először a feladott de nem 'DONE' státuszú számlák legkorábbi és legkésőbbi dátumát szedi elő, majd a NAV-tól 30 naponként a megállapított időtartamon belül lekérdezi a feladott számlákat. A NAV által visszaadott adatokkal (tranzakciós ID és státusz) frissíti a számlákat.</p> <p>A NAV adatszolgáltatás egy törvényi előírás, amiben dátumra vagy számlaszámra lekérdezhető módon XML állományba kell menteni a számlákat ellenőrzés esetén.</p> |
|--|--|

Számlák küldése

A számlák küldése automatikus lesz, ez a menüpont a kézi küldésre vonatkozik, ha hiba támad, vagy ismételt küldésre lesz szükség.

Leichter Irodatechnika Kft

2200. Monor, Virág u. 39. tel./fax: +36-29-410-550 email: leichter@leichter.hu

| | | |
|--|---------------|-------------------|
| Keresés a partner nevére | | EGY NAP |
| BSZ | Kelt dátum | Bruttó Ft |
| 2020/00017 | 2020-03-05 | 1700 Ft |
| Keserű Péter HU Cegléd 2600 Vasút tér 7 | | DONE |
| 2020/00016 | 2020-03-05 | -2000 Ft |
| Keserű Péter HU Cegléd 2600 Vasút tér 7 *STORNÓ* | | DONE |
| 2020/00015 | 2020-03-05 | 2000 Ft |
| Netto: 119,329Ft | ÁFA: 44,134Ft | Brutto: 163,470Ft |
| LISTÁK | | VISSZA |

Megjelennek a számláink a számlalistában megszokott módon (pirossal a stornó, vagy stornózott számlák), de most mindegyik számla mellett ott a NAV küldés eredménye – kivéve, ha még nem volt feladás. Az eredmény lehet siker esetén DONE, hiba esetén ABORTED.

Ha egy számlán hosszan kattintunk, akkor az kijelölhetjük újra küldésre, ha az eredmény üres, vagy nem DONE. Ha DONE számlát akarunk újra küldeni, a program figyelmeztet, hogy azt a NAV már elfogadta!

Ha a küldésre kijelölés sikeres, akkor a bizonylatszám zöld háttérrel jelenik meg. Több bizonylat is kijelölhető.

Ha egy számlára röviden kattintunk, akkor a számlatételek jelennek meg, ahol a NAV feladás eredménye is megtekinthető, illetve kinyomtatható.

Ha a vissza gombot megnyomjuk, akkor a program a kijelölt, vagy a még nem elküldött számlákat feladja. Az eredményről a számlák lekérdezése menüpontban tájékozódhatunk. Azért ott, mert ha ebben a menüpontban néznénk – ami lehetséges – akkor a visszalépéskor megint felküldést kezdeményezne, ha még van felküldetlen számla!

A képernyőn megjelenő adatokat lehet szűrni partnernév részletére, vagy egy napra is.

Számlák lekérdezése

A NAV feladás eredményéről kapunk itt áttekinthető listát.

Leichter Irodatechnika Kft

2200. Monor, Virág u. 39. tel./fax: +36-29-410-550 email: leichter@leichter.hu

| | | |
|--|---------------|-------------------|
| Keresés a partner nevére | | EGY NAP |
| BSZ | Kelt dátum | Bruttó Ft |
| 2020/00017 | 2020-03-05 | 1700 Ft |
| Keserű Péter HU Cegléd 2600 Vasút tér 7 | | DONE |
| 2020/00016 | 2020-03-05 | -2000 Ft |
| Keserű Péter HU Cegléd 2600 Vasút tér 7 *STORNÓ* | | DONE |
| 2020/00015 | 2020-03-05 | 2000 Ft |
| Netto: 119,329Ft | ÁFA: 44,134Ft | Brutto: 163,470Ft |
| LISTÁK | VISSZA | |

Ez a képernyő pont olyan, mint a számlaküldésé, de itt kilépés után a program nem akar NAV feladást készíteni. A feladás eredménye színes: a sikeres feladás háttérszíne zöld, a sikertelené piros. A normál számla háttérszíne fehér, a stornó vagy stornózotté piros. Ha egy számlánál nincs NAV feladás eredmény (DONE vagy ABORTED vagy más szöveg), akkor a számlára hosszan kattintva azonnali eredmény lekérés indul, s amikor ez készen lesz, a képernyő frissül, a lekért számla lesz a táblázat legfelső sorában és egy kis tájékoztató szöveg jelenik meg a képernyő alján: 'Lekérdezés készen van'. Ha olyan soron kezdeményez lekérdezést, amin már van eredményre utaló szöveg, azzal semmi hibát nem okoz, a lekérdezési folyamat a NAV felé megismétlődik. A számlán való rövid kattintással megjelenik a számla minden tételsora és a NAV feladás azonosítója és a már látott eredmény szövege is. A számlák jobb oldalán látható színes keretben lévő DONE vagy egyéb szövegre kattintva a NAV feldolgozás eredménye azonnal látható lesz.

Leichter Irodatechnika Kft

2200. Monor, Virág u. 39. tel./fax: +36-29-410-550 email: leichter@leichter.hu

| Kód / ME Menny. | Bruttó ár | ÁFA% | <p>Például így. A NAV feladás minden számlára generál egy azonosítót (ami itt 2W08...) és ha egy feladás több számlát is tartalmaz, akkor az azonosítón belül lesz egy sorszám is (ami itt 1). Ha a DONE felíratra kattint, akkor megjelenik a NAV feladás eredményének üzenete (lásd következő kép).</p> <p>Ha a NAV result értéke ABORTED, akkor meg kell nézni, mi lehet a hiba oka. Bizonyos esetekben a hiba javítható.</p> <p>Előfordult már, hogy egy számla sikeresen fel lett adva, de technikai problémák miatt ismét feladásra kerül. A NAV ilyenkor jelzi (ABORTED), hogy duplikált számlaszámot talált. Fel kell menni az onlineszámla.nav.gov.hu oldalra és megkeresni a kérdéses számlát. A számla melletti tranzakció azonosítót le kell írni. Vissza kell jönni erre a képernyőre és a NAV trnId/index mezőre hosszan nyomva előjön egy ablak, ahová be kell írni a feljegyzett tranzakció azonosító értékét. A bevitelt menteni kell és az előző képernyőn részletezett módon le kell kérdezni a NAV feladás eredményét. Mivel a tranzakcióazonosító már egy helyes feladásra hivatkozik, az eredménynek DONE-ra kell változni.</p> |
|--|-----------|------|---|
| s450001 virágföld | | | |
| -10.0 kg | 200 Ft | 27% | |
| | | | |
| Netto: -1 574 8Ft ÁFA: -425.2Ft Brutto: -2,000Ft | | | |
| NAV trnId/index2W08TK91XVZRVWF0 / 1 | | | |
| NAV result DONE | | | |
| NYOMTAT | | | |
| VISSZA | | | |

Leichter Irodatechnika Kft

2200. Monor, Virág u. 39. tel./fax: +36-29-410-550 email: leichter@leichter.hu

2020/00016 SZÁMLA NAV FELADÁS EREDMÉNYE

```
--->QueryTransactionStatusResponse
--->header
requestId = 001583660523199
timestamp = 2020-03-08T09:42:03.205Z
requestVersion = 2.0
<---header
--->result
funcCode = OK
<---result
--->processingResults
--->processingResult
index = 1
invoiceStatus = DONE
compressedContentIndicator = false
<---processingResult
originalRequestVersion = 2.0
<---processingResults
```

NYOMTAT

VISSZA

A NAV feladás eredményének megjelenítése.

Ez egy sikeres feladás volt, amit a funcCode = OK és invoiceStatus = DONE sorból lát.


Ha a DONE helyett más van, akkor konzultálni kell a rendszergazdával, hogy a hibát mielőbb kijavítsák!

Ha a számla mellett piros háttérszínnel ABORT volt, akkor a megjelenő szövegben a

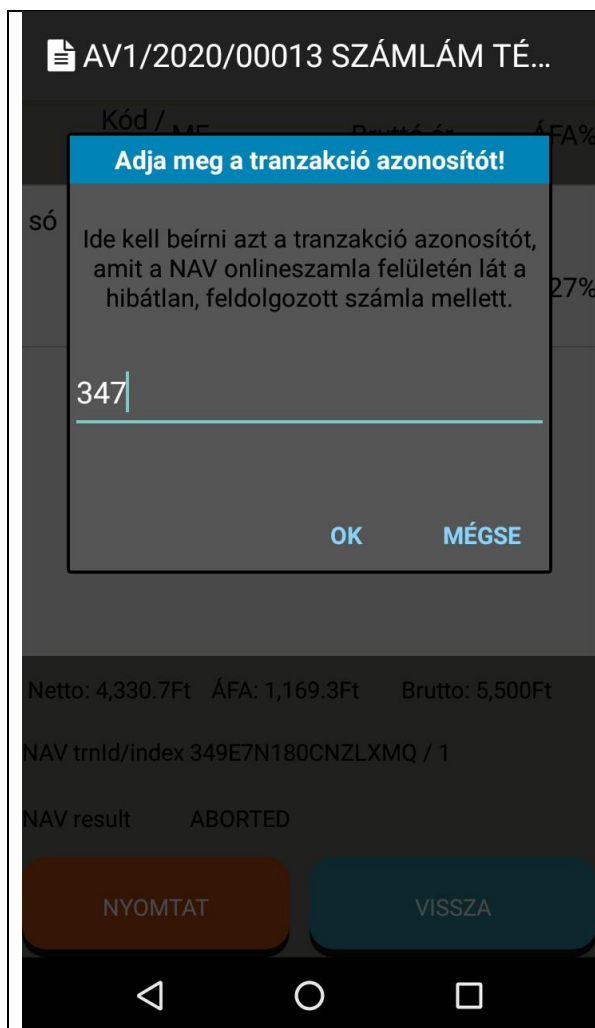
validationResultCode, *validationErrorCode* és *message* ad fontos információt a hiba okáról.

Ezt a három sort kell keresni és megadni a hibakeresést végző személynek.

A bal oldali képernyő éppen nem látható jobb

felső csücskében van egy gomb , amire kattintva a hibalista elküldhető a fejlesztő cégnek, ha ezt megbeszélte vele.

Lejjebb további részletezés olvasható feladás során előforduló hibákról.



Ha a feladás a következő hibával zárul: INVOICE_NUMBER_NOT_UNIQUE, akkor fel kell menni az [onlineszámla](#) oldalra és meg kell szerezni a számla Adatszolgáltatás azonosítóját, majd ide beírni. A képernyőn egy ilyen azonosító kezdete látható. A program ellenőrzi, hogy hibás azonosítót ne üssünk be és az éppen vizsgált számla (itt: AV1/2020/00013, a képernyő tetején látható) azonosítója. A beírt azonosító helyességéről a program tájékoztat. A számla NAV eredményét a módosítás után le kell kérdezni úgy, hogy a [számlaszámra hosszan](#) kattintunk.

Az INVOICE_NUMBER_NOT_UNIQUE hiba oka az, hogy a számlabeküldés tényét a NAV-tól nem kapja vissza a program, így nem is tudja bejelölni a számlát, mint feladottat. Ezt később újra fel akarja adni, amire a NAV hibaüzenettel reagál.

NAV adatszolgáltatás

2016. január 1-jén a számlázó programmal szemben új követelmény lép hatályba.

A számla és a nyugta adóigazgatási azonosításáról, valamint az elektronikus formában megőrzött számlák adóhatósági ellenőrzéséről szóló 23/2014. (VI. 30.) NGM rendelet (a továbbiakban: Rendelet) 2016. január 1-től hatályos 11/A. §-a rendelkezik az „adóhatósági ellenőrzési adatszolgáltatás” elnevezésű funkcióról, az alábbiak szerint:

„11/A. § A számlázó programnak olyan önálló, de a programba beépített, „adóhatósági ellenőrzési adatszolgáltatás” elnevezésű funkcióval kell rendelkeznie, amelynek elindításával adatexport végezhető


a) a kezdő és záró dátum (év, hónap, nap) megadásával meghatározható időszakban kibocsátott, illetve

b) a kezdő és a záró számlasorszám megadásával meghatározható sorszámtartományba tartozó számlákra.”

Ezt az adatszolgáltatási formát több könyvelőprogram számlaimportra is fel tudja használni.


Leichter Irodatechnika Kft

2200. Monor, Virág u. 39. tel./fax: +36-29-410-550 email: leichter@leichter.hu

| | |
|--|---|
| <div> NAV ADATSZOLGÁLTATÁS</div> <div><div>Kelt dátumtól:</div><div>DÁTUM - TÓL</div></div> <div><div>Kelt dátumig:</div><div>DÁTUM - IG</div></div> <div><div>Számlaszámtól:</div><div></div></div> <div><div>Számlaszámig:</div><div></div></div> <div><div>EXPORT</div><div>VISSZA</div></div> | <p>A törvény értelmében az exportot dátumra és számlaszámra lehet szűrni.</p> |
|--|---|

Leichter Irodatechnika Kft

2200. Monor, Virág u. 39. tel./fax: +36-29-410-550 email: leichter@leichter.hu

| | |
|--|---|
| <div> NAV adatszolgáltatás</div> <div><div>Mappa választása</div><div><input type="checkbox"/> Előzőleg használt könyvtár</div></div> <div><div>Emailben küld</div><div>X</div></div> <div><div>Nyomtatóra küld</div></div> <div><p>A fájlt másolhatja egy kiválasztott könyvtárba (a másolás célja sd kártya, pendrive is lehet!), vagy elküldheti emailben (adjon meg egy email címet!), esetleg ki is nyomtathatja (kapcsolja be a nyomtatót!).</p></div> <div><div>VISSZA</div></div> | <p>Az <export> gomb lenyomására a file másoló ablak jelenik meg, ahol választhat, hogy az elkészült export állományt (xml)</p> <ul style="list-style-type: none">- adathordozóra, vagy belső tárhelyre másolja- emailben elküldi- kinyomtatja |
|--|---|

Hibás feladás lekérdezése

Ebben a menüpontban valójában nem a hibás feladásokat kérdezzük le, hanem azokat, amiket feladtunk, de még nem kaptuk meg a NAV válaszát, esetleg feladtuk, de a válasz ABORTED volt és a hiba INVOICE_NUMBER_NOT_UNIQUE. A menüpont lényege, hogy nem egyenként kell a lekérdezést végrehajtani, hanem a program azt maga teszi meg.

A program először a feladott de nem 'DONE' státuszú számlák legkorábbi és legkésőbbi dátumát szedi elő, majd a NAV-tól 30 naponkénti intervallumban a megállapított időtartamon belül lekérdezi a feladott számlákat. A NAV által visszaadott adatokkal (tranzakciós ID és státusz) frissíti a számlákat.

| | |
|--|---|
| <div data-bbox="204 315 805 405">NAV számlalekérdezés</div> <div data-bbox="204 405 805 472">A nem DONE státuszú számlák NAV feldolgozottságát kérdezi le. Hosszabb ideig futhat!</div> <div data-bbox="204 1189 805 1366"><div>INDÍT</div><div>VISSZA</div><div></div></div> | <p>Az <Indít> gomb lenyomásával kezdődik a munka.</p> <p>A program megállapítja az első és utolsó feladott, de nem 'DONE' státuszú számla dátumát és a kapott időszakban 30 napos blokkokban (a NAV így engedi) lekérdezi az összes számlát. Azon számláknál, ahol a NAV tranzakciós ID vagy státusz nem egyezik, a program frissíti az adatbázisát.</p> <p>Előfordul olyan hiba is, amit a program nem tud javítani, mert e számlalekérdezésbe a NAV csak az elfogadott feladásokat teszi bele.</p> <p>A program lekérdezésként értesítést küld a képernyőre, így a folyamat nyomon követhető.</p> |
|--|---|

Rendelés

A program új funkcióval gyarapodott, amelyben rendeléseket rögzíthetünk úgy, hogy azokból később számlákat készíthetünk. Ezeket a rendeléseket – a számlakészítés előtt – szabadon módosíthatjuk, törölhetjük és nyomtathatjuk, de amint számla készült belőlük, eltűnnek. Ezek valójában nem is igazi rendelések, csak megkönnyítettük a munkánkat azzal, hogy előre dolgozunk azért, hogy amikor ki kellene állítani egy hosszú számlát, amiről tudjuk, hogy mi lesz rajta, előzetesen felvihetjük.

Az előzetesen felvitt adatokat a számlakészítésbe behívva szabadon szerkeszthetjük, új sorokat vihetünk fel, törölhetünk, stb. A karbantartó kezelése ugyanolyan egyszerű, mint a számlakészítés és ugyanolyan mezőket is használ, így azt külön nem részletezzük.

Leichter Irodatechnika Kft

2200. Monor, Virág u. 39. tel./fax: +36-29-410-550 email: leichter@leichter.hu

| | |
|--|---|
| <div> 1 Rendelésem</div> <div><input type="text" value="Keresés a partner nevére"/></div> <div>Partner neve, címe</div> <div>2021-02-04 "CSABI" CATERING VENDÉGLÁTÓI</div> <div>HU BUDAPEST 1131 DOLMÁNY UTCA 4.</div> <div>26098913-2-41</div> <div> </div> <div><div>ÚJ RENDELÉS</div><div>VISSZA</div></div> | <p>Az előzetesen rögzített adatokat így látjuk, amíg nem készül belőle számla. Egy rendelésből csak egy számla készíthető, nem lehet összevonni több rendelést egy számlává. A zöld ikonnal számlát készítünk, a piros kuka ikonnak törölhető a rendelés, a megrendelő nevére kattintva pedig módosítható a rendelés.</p> |
|--|---|

Tesztelt nyomtatók

Mivel a bluetooth nyomtatók karakterkészlete szűkös, ezért a program a 852-es kódlap beállítását igényli – ez általában megtalálható rajtuk. Figyelem, a nyomtatott számlák – sok tételesor esetén - a 80-as papírméretű nyomtatókon sem lesznek rövidebbek, a plusz két cm erre nem ad lehetőséget.

Az alábbi részben olvasható kód  a bluetooth párosítás kódja!

PTP-II
58mm



Minden gond nélkül működött.
Kódja 0000

Leichter Irodatechnika Kft

2200. Monor, Virág u. 39. tel./fax: +36-29-410-550 email: leichter@leichter.hu

Datecs DPP-350C
72mm



Az akku alatti mikrokapcsolóknak mindnek OFF állásban kell lenni! (Protokoll módban nem nyomtat!)

Kódja 0000

A nyomtatón át kell állítani a karaktertáblát 852-re!

A karakterkészletet a nyomtatón kell állítani, úgy, hogy addig nyomod a bekapcsológombot amíg hardware setup-ot nem kezd el nyomtatni, majd a bekapcsológombot nyomogatsz röviden, amíg a change character table? elő nem jön, akkor a papírtovábbítást nyomod.

Ekkor írogatni kezdi a karaktertáblákat, de csak a 852-nél nyomsz papírtovábbítást, a többinél bekapcsológombot.

A végén meg a store settings kérdésnél kell egy papírtovábbítást nyomni, hogy el is tárolja amit változtattál.

Képes megjegyezni a BT kapcsolatot egy eszközzel, s amikor másik eszköz csatlakozna rá, nem engedi, csak ha reseteled a BT pairing-et.

Leichter Irodatechnika Kft

2200. Monor, Virág u. 39. tel./fax: +36-29-410-550 email: leichter@leichter.hu

RESET BLUETOOTH PAIRING INFO?

Press **⏻** button to cancel

Press **▲** button to reset Bluetooth pairing

HARDWARE SETUP

WARNING! USING HARDWARE MENU

MAY CAUSE UNWANTED SETTINGS!

PRESS **⏻** TO EXIT

READ QUESTIONS CAREFULLY!

CURRENT SETTINGS

MEM. SWITCHES: 1000000011
ENABLE SOUND: YES
EXECUTE <CR> AS <LF>: NO
DISABLE <LF> COMMAND: NO
DISABLE <LF> AFTER <CR>: NO
DEFAULT SMALL FONT: NO
DISABLE COVER SENSOR: NO
ENABLE BHT IRDA: NO
DISABLE DISCOVERABILITY: NO
ENABLE USB INTERFACE: YES
USB IN DEVICE MODE: YES

BAUD RATE: 115200 bps

AUTO OFF TIME: 10 min

PRINT DARKNESS: 100 %

CHARACT. TABLE: Latin 2 (852)

USB DEV. CLASS: Serial

Press **⏻** for "NO"

Press **▲** for "YES"

Hold **⏻** longer to cancel

RESTORE FACTORY DEFAULTS?

CHANGE MEMORY SWITCHES?

CHANGE BAUD RATE?

CHANGE AUTO OFF TIME?

CHANGE PRINT DARKNESS?

CHANGE CHARACTER TABLE?

English (437) ?

Latin 1 (850) ?

Portuguese(860) ?

Lithuanian ?

Latin 2 (852) ?

DISABLE AUTHENTICATION?

CHANGE PAIRING INFO?

CHANGE USB DEVICE CLASS?

CHANGED SETTINGS

MEM. SWITCHES: 1000000011
ENABLE SOUND: YES
EXECUTE <CR> AS <LF>: NO
DISABLE <LF> COMMAND: NO
DISABLE <LF> AFTER <CR>: NO
DEFAULT SMALL FONT: NO
DISABLE COVER SENSOR: NO
ENABLE BHT IRDA: NO
DISABLE DISCOVERABILITY: NO
ENABLE USB INTERFACE: YES
USB IN DEVICE MODE: YES

BAUD RATE: 115200 bps

AUTO OFF TIME: 10 min

PRINT DARKNESS: 100 %

CHARACT. TABLE: Latin 2 (852)

USB DEV. CLASS: Serial

STORE SETTINGS?

HARDWARE SETTINGS STORED!

Leichter Irodatechnika Kft

2200. Monor, Virág u. 39. tel./fax: +36-29-410-550 email: leichter@leichter.hu

Bixelon SPP-R310

80mm



A nyomtató iOS módját mindenképpen le kell tiltani, különben nem fog nyomtatni!

1. be kell kapcsolni a nyomtatót
2. fel kell nyitni a papírtartó fedelét (dallamot játszik)
3. le kell nyomni egyszerre a bekapcsoló és papírtovábbító gombot, amíg nem jelez hanggal
4. le kell csukni a papírtartó fedelét, erre kiírja, hogy iOS mód engedélyezve vagy tiltva. A tiltva a jó, ha nem azt írja ki, meg kell ismételni az 1-4 lépést! A nyomtató magától kikapcsol.

Kódja 0000

Polpos MP80

80mm



Bekapcsolás után azonnal működik.

Kódja 0000

pos-5805dd

58mm

Kódja 1234.

Bekapcsolás után azonnal működik.

Leichter Irodatechnika Kft

2200. Monor, Virág u. 39. tel./fax: +36-29-410-550 email: leichter@leichter.hu

| | |
|--|--|
|  A black and blue thermal printer with a roll of paper loaded. The front panel has buttons for CHARGE, ERROR, MODE, and FEED, along with a power button and a small display. The paper shows a receipt with Hungarian text and a barcode. | |
|  A black and blue thermal printer with a roll of paper loaded. The front panel has buttons for power, print, and a small display. The paper shows a receipt with Hungarian text and a barcode. | <p>Kódja 0000, előfordulhat, hogy segédprogrammal kell cp852-es kódlapot állítani rajta! GZWX_Printer_Set_Test_Tools_0.1.1</p> |
|  A black and blue thermal printer with a roll of paper loaded. The front panel has buttons for power, print, and a small display. The paper shows a receipt with Hungarian text and a barcode. | <p>Kódja 0000, előfordulhat, hogy segédprogrammal kell cp852-es kódlapot állítani rajta! GZWX_Printer_Set_Test_Tools_0.1.1</p> |

Leichter Irodatechnika Kft

2200. Monor, Virág u. 39. tel./fax: +36-29-410-550 email: leichter@leichter.hu

Tesztelt PDA

Q2



Hálózati kapcsolat SIM kártyával.

| | |
|---------------|---|
| screen | 5.5 inches, resolution 1280*720 IPS screen cap |
| communication | 2G GSM850/900/1800/1900 3G B1(WCDMA2100MHz)B5 B8 |

A pda képes sim kártya fogadására, de csak a fenti frekvenciákon, így ellenőrizni kell, hogy a szolgáltató támogatja-e azokat?

https://en.wikipedia.org/wiki/List_of_LTE_networks_in_Europe

A wiki szerint nem, de érdemes egy kísérletet tenni a kép alatti lépésekkel:

Éjli Szerkesztés Nézet Előzmények Könyvtárak Eszközök Súgó

Alibaba.com: Manufacturers Alibaba Manufacturer Director W List of LTE networks in Europe szolgálat jelentése magyarul Messenger Keres

Legtöbbször látogatott BAA Documentation LSZÁMLA regisztrálás Levélcenter - rostasc3... Szél - Megfigyelések - ...

Permanent link Page information Cite this page Wikidata item Print/export Download as PDF Printable version Languages Add links

Legend: in use partially in use not in use

Note: This list of network deployments does not imply any widespread deployment or national coverage.

Commercial deployments [edit]

| Country or territory | Operator | VoLTE | B1 2100 MHz | B3 1800 MHz | B7 2600 MHz | B8 900 MHz | B20 800 MHz | B28 700 MHz | B32 1500 MHz | B38 2600 MHz | B40 2300 MHz |
|------------------------------------|----------------|----------|-------------------------|----------------------------------|-----------------------------|------------------|-------------------|-------------------|--------------------|--------------------|--------------------|
| Hungary | WIND | | 10 MHz, UMTS | 15 MHz, Mar 2015 | 20 MHz | 10 MHz, GSM | 10 MHz | - | - | N/A | - |
| | Digi | May 2019 | - | 5 MHz, May 2019 | N/A | N/A | N/A | - | - | - | - |
| | Telenor | Jan 2019 | 15 MHz, UMTS | 20 MHz, Jul 2012 9.9 MHz, GSM | 20 MHz, May 2016 | 11.8 MHz, GSM | 10 MHz, Feb 2015 | 10 MHz | - | - | - |
| | Magyar Telekom | | 15 MHz, UMTS +10 MHz | 20 MHz, Jan 2012 5 MHz, GSM | 20 MHz, Oct 2014 +10 MHz | 12 MHz, GSM | 10 MHz, Oct 2014 | 10 MHz | - | - | - |
| | Vodafone | | 15 MHz, UMTS +5 MHz | 15 MHz, Feb 2017 | 20 MHz, Nov 2014 | 11 MHz, GSM | 10 MHz, Nov 2014 | 10 MHz | - | 25 MHz | - |
| | vodafone | | 20 MHz | 20 MHz | | 5 MHz | | | | | |

Összes kijelölése Kjs- és nagybetűk Dikritikus jelek figyelembe vétele Egész szavak 1 / 7 találat Az oldal vége elérve, folytatás az e

Ha a kapcsolódás automatikusan nem sikerül, akkor

beállítások -> adathasználat -> mobil -> mobilhálózatok ->

hozzáférési pontok nevei Új APN hozzáadása – vodafon esetén
pl. internet.vodafone.net

preferált hálózattípus 2G / 3G (jobb, gyorsabb)

Mobilszolgáltatók saját szolgáltató kiválasztása

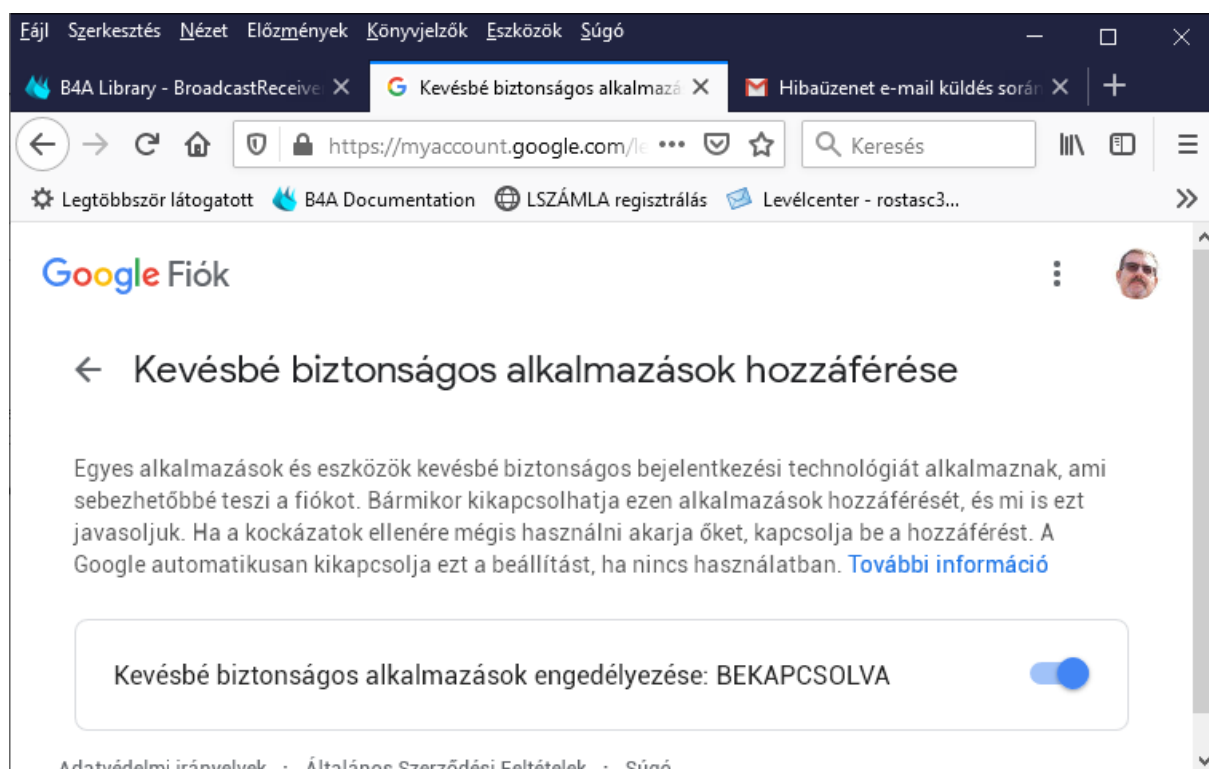
Tesztelve vodafonos sim kártyával!

Több mobiltelefon
típus, a fenti
nyomtatókkal

Kevésbé biztonságos alkalmazások hozzáférése

Amennyiben a számlázó programba gmail-es email címet állított be, de a levél nem megy el, biztonsági hibára hivatkozva, akkor itt van a leírása a kevésbé biztonságos alkalmazások engedélyezésének: <https://support.google.com/accounts/answer/6010255?hl=hu>

Ezt kell megnyitni: "Ha a „Kevésbé biztonságos alkalmazások hozzáférése” ki van kapcsolva a fiókjában", majd erre a szövegre kell kattintani: "[akkor újra bekapcsolhatja](#)" és a megjelenő beállítást kell engedélyezni.

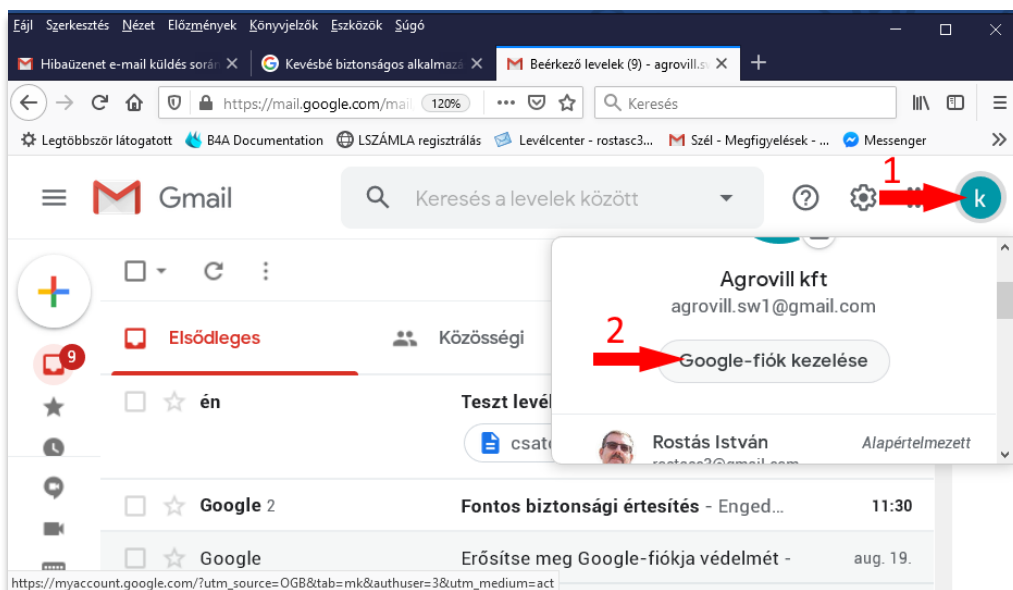


Másik megközelítés (windowsból):

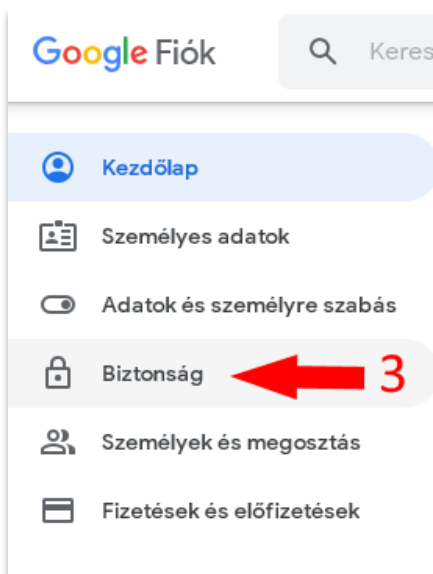
A Gmail fiókba belépve a fiók kezelése lehetőséget kell kiválasztani.

Leichter Irodatechnika Kft

2200. Monor, Virág u. 39. tel./fax: +36-29-410-550 email: leichter@leichter.hu



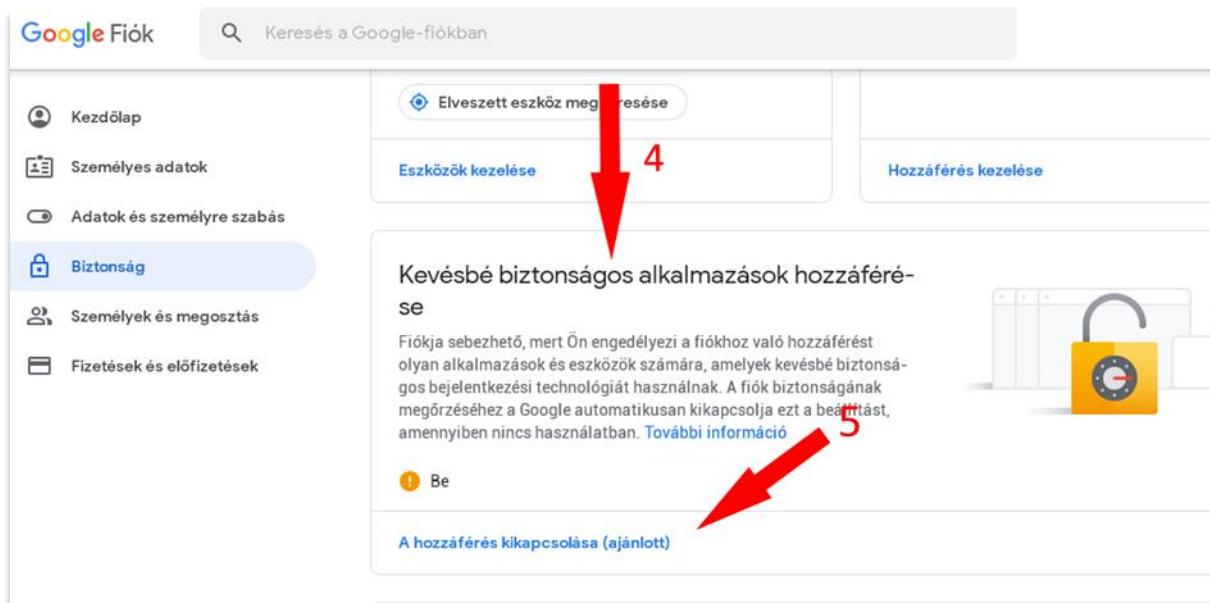
Utána a megjelenő képernyőn a biztonság lehetőségre kattint:



Lefelé kell görgetni a kevésbé biztonságos alkalmazások hozzájárása sorra:

Leichter Irodatechnika Kft

2200. Monor, Virág u. 39. tel./fax: +36-29-410-550 email: leichter@leichter.hu



A hozzáférés be(ki)kapcsolása sorra kattintva állítható az engedély:

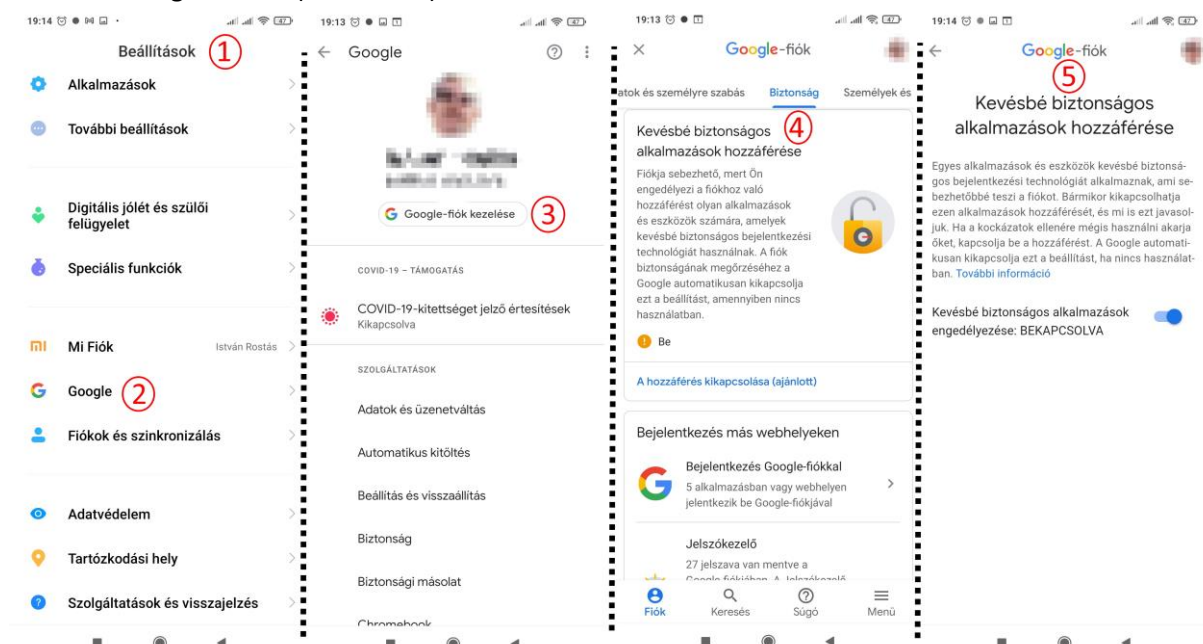


Ha az engedélyezés be van kapcsolva és elismeri, hogy a készülék saját, ahonnan a levelet küldeni akarja, akkor a levélküldés sikeres lesz!

Leichter Irodatechnika Kft

2200. Monor, Virág u. 39. tel./fax: +36-29-410-550 email: leichter@leichter.hu

Harmadik megközelítés (androidról):

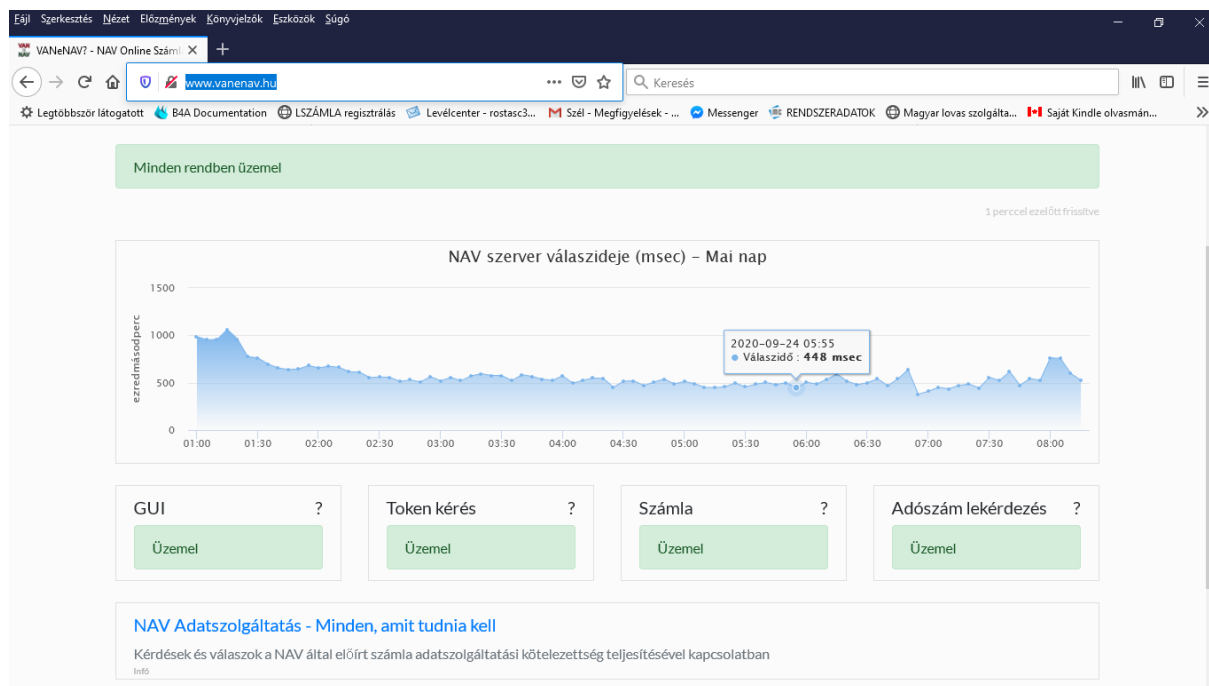


Leichter Irodatechnika Kft

2200. Monor, Virág u. 39. tel./fax: +36-29-410-550 email: leichter@leichter.hu

NAV kommunikáció ellenőrző

Jelenleg működik egy oldal, ahol ellenőrizni lehet, hogy a NAV szerver működik-e? A címe <http://www.vanenav.hu/>. Amennyiben a számláink nem mennek fel, nem működik az adószám lekérdezés vagy hibás a teszt login eredménye, holott előzőleg minden jó volt, keresse fel ezt az oldalt!

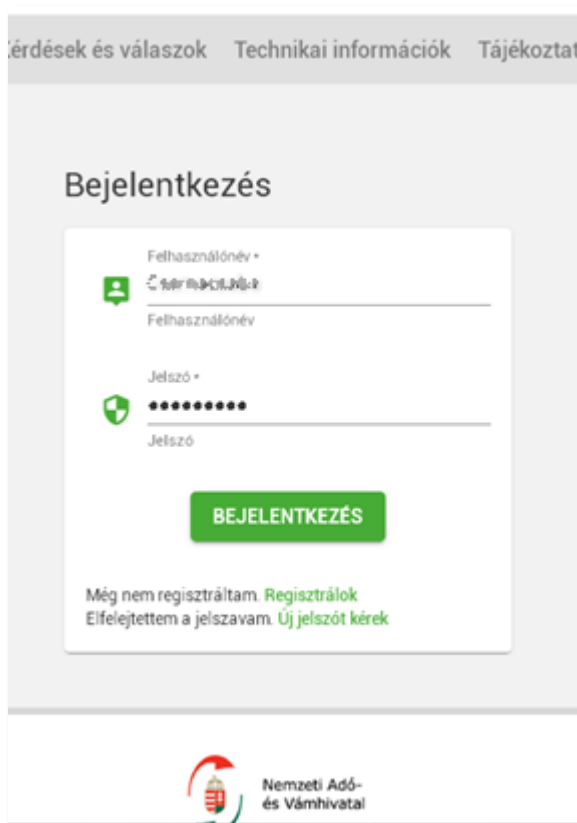


Leichter Irodatechnika Kft

2200. Monor, Virág u. 39. tel./fax: +36-29-410-550 email: leichter@leichter.hu

Feladott számlák megtekintése a NAV felületen

Éles számlák megtekintése esetén be kell lépni az <https://onlineszamla.nav.gov.hu> felületére (teszt számlák a <https://onlineszamla-test.nav.gov.hu> oldalon vannak!).



Átírányít az ügyfélkapura, ott is be kell írni a megfelelő belépési adatokat.



Leichter Irodatechnika Kft

2200. Monor, Virág u. 39. tel./fax: +36-29-410-550 email: leichter@leichter.hu

Visszakerülünk az onlineszámla felületére, számlák, adatszolgáltatások menüpont.

online számla
TESZT KÖRNYEZET

Nemzeti Adó- és Vámhivatal

Belépve: Leichter67
LEICHTER IRODATECHNIKA K...
12491980

HU EN DE

Kézdőlap Számlaadat-rögzítés Számlák Ügyfél Felhasználók Szolgáltatások Nyilatkozatok Információk ONLINE SZÁMLÁZÓ

Adatszolgáltatások

Kimenő számlák

Bejövő számlák

A csillaggal (*) jelölt mezők kitöltése kötelező

Létrehozás dátumtól * 2020-09-29
Létrehozás dátumig 2020-09-29

Feldolgozási státusz
Feldolgozási státusz

Tranzakció azonosító
Tranzakció azonosító

Forrás
Forrás

Létrehozó felhasználó
Létrehozó felhasználó

☐ Technikai érvénytelenítés
☐ Csak megszakított státuszú számlák

Szűrés

Tranzakció azonosító Számlák darabszáma Feldolgozási státusz Technikai érvénytelen... Forrás Létreho... időpont... Létrehozó felhasználó Szám... státu... Verzió Részl...

test.nav.gov.hu/szamlak/adatszolgáltatások

Be kell állítani a dátumszűrést, majd a Szűrés gombra kell kattintani. Megjelennek a feladott számláink.

| Tranzakció azonosító | Számlák darabszáma | Feldolgozási státusz | Technikai érvénytelen... | Forrás | Létreho... időpont... | Létrehozó felhasználó | Szám... státu... | Verzió | Részl... |
|----------------------|--------------------|----------------------|--------------------------|------------------|-----------------------|-----------------------|------------------|--------|----------|
| 349CWX7O8... | 7 | Lekérdezve | Nem | Gépi adatszoz... | 2020. 09. 29. | hj8k0ukofp7... | ✓ | 2.0 | ▽ |
| 349D0I5XCI... | 1 | Lekérdezve | Nem | Gépi adatszoz... | 2020. 09. 29. | hj8k0ukofp7... | ✓ | 2.0 | ▽ |
| 349D3FGA2... | 1 | Lekérdezve | Nem | Gépi adatszoz... | 2020. 09. 29. | hj8k0ukofp7... | ⚠ | 2.0 | ▽ |
| 349D5KZTS... | 1 | Feldolgozva | Nem | Gépi adatszoz... | 2020. 09. 29. | hj8k0ukofp7... | ✗ | 2.0 | ▽ |
| 349D607CH... | 1 | Lekérdezve | Nem | Gépi adatszoz... | 2020. 09. 29. | hj8k0ukofp7... | ✗ | 2.0 | ▽ |
| 349E4U1FCI... | 3 | Lekérdezve | Nem | Gépi adatszoz... | 2020. 09. 29. | hj8k0ukofp7... | ⚠ | 2.0 | ▽ |
| 349E5BNQW... | 1 | Feldolgozva | Nem | Gépi adatszoz... | 2020. 09. 29. | hj8k0ukofp7... | ✓ | 2.0 | ▽ |
| 349E7N180C... | 1 | Lekérdezve | Nem | Gépi adatszoz... | 2020. 09. 29. | hj8k0ukofp7... | ✗ | 2.0 | ▽ |
| 349EM76BF... | 1 | Feldolgozva | Nem | Gépi adatszoz... | 2020. 09. 29. | hj8k0ukofp7... | ✓ | 2.0 | ▽ |

A „Szám.. státu...” oszlopban a zöld pipa a minden rendben, a háromszög az elfogadta a számlát, de baj van vele, a homokóra a feldolgozás alatt, az x pedig a megszakított feladást jelzi.

A „Részl...” oszlopban lévő nyilacsikra kattintva megjelennek a feladás részletei. A megjelenő feladásban lehet egy vagy több számla is.

Leichter Irodatechnika Kft

2200. Monor, Virág u. 39. tel./fax: +36-29-410-550 email: leichter@leichter.hu

| Részletek | | | | | | | |
|---|-------------|--|---------|---|--------------------------|---------------------------|---------------|
| Tranzakció azonosító 349E5BNQWXT76AZ | | Létrehozó felhasználó hj8k0ukofp77kok | | Létrehozás időpontja 2020-09-29 09:53:00 | | | |
| Index | Számlatí... | Operáció | Státusz | Számlaszám | Figyelmeztet... száma | Kötegen belüli sorszám | Számla részle |
| 1 | Számla | Létrehozás | Rendben | AV1/2020/00013 | 0 | | |
| Megjelenített sorok száma: 1 - 1/1 | | | | | | | |
| Vissza | | | | | | | |

| Részletek | | | | | | | |
|--|-------------|--|---------|---|--------------------------|---------------------------|------------------|
| Tranzakció azonosító 349E4U1FCIX8CG05 | | Létrehozó felhasználó hj8k0ukofp77kok | | Létrehozás időpontja 2020-09-29 09:52:37 | | | |
| Index | Számlatí... | Operáció | Státusz | Számlaszám | Figyelmeztet... száma | Kötegen belüli sorszám | Számla részletez |
| > | Számla | Létrehozás | Rendben | AV1/2020/00010 | 3 | | |
| 2 | Számla | Létrehozás | Rendben | AV1/2020/00011 | 0 | | |
| 3 | Számla | Létrehozás | Rendben | AV1/2020/00012 | 0 | | |
| Megjelenített sorok száma: 1 - 3/3 | | | | | | | |
| Vissza | | | | | | | |

Számla számot csak itt látunk, a keresett melletti fekete szemecskére kattintva megjelenik az Adatszolgáltatás tranzakció is. Erre akkor van szükségünk, ha az [INVOICE NUMBER NOT UNIQUE, vagy „A megadott számla sorszámmal már történt adatszolgáltatás” hibát kaptunk.](#)

Számla adatok

| | |
|-----------------------------------|---|
| Számla sorszáma AV1/2020/00010 | Adatszolgáltatás tranzakció 349E4U1FCIX8CG05 |
| A számla típusa Normál | |
| Számla kelte 2020-09-29 | Teljesítés dátuma 2020-09-29 |
| Időszak első napja | |

Ha nincs fekete szemecske, akkor a számla előtt látható nyílra (index oszlop) kell kattintani, így a hibaüzenet jelenik meg:

Leichter Irodatechnika Kft

2200. Monor, Virág u. 39. tel./fax: +36-29-410-550 email: leichter@leichter.hu

Részletek

Tranzakció azonosító
349FFJAPSEBKS1QJ

Létrehozó felhasználó
hj8k0ukofp77kok

Létrehozás időpontja
2020-09-29 10:28:56

| Index | Számlatípus | Operáció | Státusz | Számlaszám | Figyelmeztetések száma | Kötegen belüli sorszám | Számla részletező |
|-------|-------------|------------|-------------|----------------|------------------------|------------------------|-------------------|
| ▼ | Számla | Létrehozás | Megszakítva | AV1/2020/00019 | | | |

Üzleti hibák

Blokkoló hiba

- A megadott számla sorszámmal már történt adatszolgáltatás.
- Tag: InvoiceData/invoiceNumber

| | | | | | | | |
|---|--------|------------|---------|----------------|---|--|--|
| 2 | Számla | Létrehozás | Rendben | AV1/2020/00020 | 0 | | |
|---|--------|------------|---------|----------------|---|--|--|

Megjelenített sorok száma: 1 - 2/2 |< < Oldal: 1/1 > >|

Vissza

Leichter Irodatechnika Kft

2200. Monor, Virág u. 39. tel./fax: +36-29-410-550 email: leichter@leichter.hu

Tárgymutató

| | |
|--|---|
| a csv verziószáma, 24 | Lista küldése emailre, 65 |
| A file kiválasztás folyamata, 21 | NAV onlineszámla regisztráció, 1 |
| a program verziószáma, 9 | NAV regisztráció, 1 |
| Az új számlakép, amikor egy számlára már többféle ÁFA% is felvihető, 54 | partnerhez rendelhető fizetési határidő, 12 |
| Céges alapértelmezett fizetési határidő, 27 | RLB, 61 |
| Email küldés, 30 | számla újraküldés, 68 |
| eszköz egyedi azonosítója, 37 | Számlaszám előtag , 27 |
| INVOICE_NUMBER_NOT_UNIQUE, 72 | tesztoldal nyomtatása, 37 |
| | vonalkód, 14 |